



# المغرب في أرقام LE MAROC EN CHIFFRES 2023





المندوبية السامية للتخطيط

+٠٠٢٤٣٠٤٢+ +٠٢٠++٠٢٢+ | %٠٢٤٣٠٠

HAUT-COMMISSARIAT AU PLAN

ايلاو 3-31، قطاع 16، حي الرياض الرباط - المغرب  
ص. ب. : 178 - 10 001

Ilo 31-3, secteur 16, Hay Riad, Rabat - Maroc

B.P. : 178 - 10 001

الهاتف : (+212) 5 37 57 69 04

فاكس : (+212) 5 37 57 69 02

Site Web : [www.hcp.ma](http://www.hcp.ma)





# المغرب في أرقام

## LE MAROC EN CHIFFRES

### 2023



## قائمة الجداول

### Liste des tableaux

<b>5 CLIMAT</b>	<b>المناخ</b>	<b>5</b>
6 Pluviométrie annuelle par station	مقاييس الأمطار حسب المحطات	6
<b>9 POPULATION ET EMPLOI</b>	<b>السكان والتشغيل</b>	<b>9</b>
10 Nombre de cercles et de communes par région et province (ou préfecture)	عدد الدوائر والجماعات حسب الجهة والإقليم (أو العمالة)	10
12 Organisation administrative des principales préfectures	التنظيم الإداري لأهم العمالات	12
12 Population légale par milieu de résidence	السكان القانونيون حسب وسط الإقامة	12
13 Population selon le milieu de résidence et province (ou préfecture)	السكان حسب وسط الإقامة والإقليم (أو العمالة)	13
16 Nombre de ménages selon le milieu de résidence et province (ou préfecture)	عدد الأسر حسب وسط الإقامة والإقليم (أو العمالة)	16
18 Population urbaine par sexe et groupe d'âge	السكان الحضريون حسب الجنس وفترة السن	18
18 Population rurale par sexe et groupe d'âge	السكان القرويون حسب الجنس وفترة السن	18
20 Taux d'activité et taux de chômage par sexe selon le groupe d'âge (Urbain + Rural)	معدل النشاط ومعدل البطالة حسب الجنس وفترة السن (حضري + قروي)	20
20 Population active occupée par branche d'activité économique (Urbain + Rural)	السكان النشيطون المشغولون حسب فروع النشاط الاقتصادي (حضري + قروي)	20
21 Taux d'activité et taux de chômage par sexe selon la région (Urbain + Rural)	معدل النشاط ومعدل البطالة حسب الجنس والجهة (حضري + قروي)	21
22 Taux d'activité et taux de chômage par sexe selon le groupe d'âge (milieu urbain)	معدل النشاط ومعدل البطالة حسب الجنس وفترة السن (الوسط الحضري)	22
22 Population active occupée par branche d'activité économique (milieu urbain)	السكان النشيطون المشغولون حسب فروع النشاط الاقتصادي (الوسط الحضري)	22
23 Taux d'activité et taux de chômage par sexe selon la région (milieu urbain)	معدل النشاط ومعدل البطالة حسب الجنس والجهة (الوسط الحضري)	23
24 Taux d'activité et taux de chômage par sexe selon le groupe d'âge (milieu rural)	معدل النشاط ومعدل البطالة حسب الجنس وفترة السن (الوسط القروي)	24
24 Population active occupée par branche d'activité économique (milieu rural)	السكان النشيطون المشغولون حسب فروع النشاط الاقتصادي (الوسط القروي)	24
25 Taux d'activité et taux de chômage par sexe selon la région (milieu rural)	معدل النشاط ومعدل البطالة حسب الجنس والجهة (الوسط القروي)	25
<b>27 ENSEIGNEMENT</b>	<b>التعليم</b>	<b>27</b>
28 Effectifs des élèves et étudiants selon le niveau et le type d'enseignement	عدد التلاميذ والطلبة حسب المستوى الدراسي ونوع التعليم	28
30 Effectifs des élèves de l'enseignement primaire, secondaire collégial et secondaire qualifiant (public)	عدد التلاميذ بالتعليم الابتدائي والثانوي الإعدادي والثانوي التأهيلي (العمومي)	30
32 Formation pédagogique et formation professionnelle	التكوين التربوي والتكوين المهني	32
32 Personnel enseignant selon le niveau d'enseignement	هيئة التدريس حسب مستوى التدريس	32
<b>35 SANTE</b>	<b>الصحة</b>	<b>35</b>
36 Effectif des médecins par secteur et province (ou préfecture)	عدد الأطباء حسب القطاع والإقليم (أو العمالة)	36
<b>39 PRIX</b>	<b>الأسعار</b>	<b>39</b>
40 Indice des prix à la consommation (milieu urbain)	الرقم الاستدلالي للأثمان عند الاستهلاك (الوسط الحضري)	40
44 Indice des prix à la production industrielle, énergétique et minière	الرقم الاستدلالي للأثمان عند الإنتاج الصناعي والطاقي والمعدني	44
<b>47 AGRICULTURE, FORETS ET PECHE MARITIME</b>	<b>الفلاحة والغابات والصيد البحري</b>	<b>47</b>
48 Superficies cultivées des principaux produits agricoles	المساحة المزروعة لأهم المنتجات الفلاحية	48
49 Principales productions agricoles	إنتاج أهم المنتجات الفلاحية	49
51 Production des agrumes	إنتاج الحوامض	51
51 Production forestière	المنتجات الغابوية	51
52 Effectif du cheptel	عدد رؤوس الماشية	52
52 Abattages contrôlés	الذبائح المراقبة	52
52 Viandes disponibles à la consommation	إنتاج اللحوم للاستهلاك	52
53 Produits de la pêche maritime	منتجات الصيد البحري	53
55 Débarquements des produits de la pêche côtière et artisanale par région	منتجات الصيد البحري الساحلي والتقليدي المفرغة بالموانئ حسب الجهات	55
<b>59 MINES, ENERGIE ET INDUSTRIE</b>	<b>المعادن والطاقة والصناعة</b>	<b>59</b>
60 Indice de la production minière	الرقم الاستدلالي للإنتاج المعدني	60
60 Activité du secteur du phosphate	نشاط قطاع الفوسفات	60
62 Indice de la production énergétique	الرقم الاستدلالي لإنتاج الطاقة	62
62 Production de l'énergie	إنتاج الطاقة	62
62 Importations des produits pétroliers	استيراد المنتجات النفطية	62
63 Consommation de l'énergie primaire	استهلاك الطاقة الأولية	63
63 Consommation des produits pétroliers	استهلاك المواد النفطية	63
65 Production de l'eau potable par région et province (ou préfecture)	إنتاج الماء الصالح للشرب حسب الجهة والإقليم (أو العمالة)	65
67 Indice de la production industrielle	الرقم الاستدلالي للإنتاج الصناعي	67
69 Production industrielle par grands secteurs	الإنتاج الصناعي حسب القطاعات الكبرى	69
69 Investissements industriels par grands secteurs	الاستثمارات الصناعية حسب القطاعات الكبرى	69
70 Activité de la minoterie industrielle	نشاط المطاحن الصناعية	70
71 Activité sucrière	نشاط معامل السكر	71
71 Production laitière	إنتاج الحليب	71
73 Exportations de produits artisanaux	صادرات منتجات الصناعة التقليدية	73

<b>75 CONSTRUCTION ET FONCIER</b>	<b>البناء والعقار 75</b>
76 Autorisations de construire par catégorie de construction	76 رخص البناء حسب صنف البناء
77 Titres fonciers établis en suite de construction selon les régions	77 رخص البناء حسب الجهات
79 Ciment	79 الإسمنت
81 Réquisitions déposées par région	81 مطالب التحفيظ حسب الجهة
81 Titres fonciers établis en suite d'immatriculation par région	81 الرسوم العقارية المنجزة الناتجة عن التحفيظ حسب الجهة
82 Titres fonciers établis en suite de morcellement par région	82 الرسوم العقارية المنجزة الناتجة عن التقسيم حسب الجهة
82 Hypothèques inscrites par région	82 الرهون المسجلة حسب الجهة
83 Recettes réalisées par services de A.N.C.F.C.C par région	83 المدخائل المحصل عليها بمصالح و.و.م.ع.م.ع.خ حسب الجهة
83 Plans cadastraux établis par région	83 التصاميم العقارية المنجزة حسب الجهة
<b>85 TRANSPORT, POSTE ET TELECOMMUNICATIONS</b>	<b>النقل، البريد والمواصلات 85</b>
86 Réseau routier total	86 شبكة الطرق الإجمالية
86 Accidents de la circulation	86 حوادث السير
86 Parc automobile	86 حظيرة السيارات
88 Permis de conduire délivrés par centre d'examen	88 رخص السياقة المسلمة حسب مركز الإمتحان
90 Transport ferroviaire	90 النقل عبر السكك الحديدية
91 Transport maritime de marchandises	91 النقل البحري للبضائع
94 Trafic aérien commercial selon les aéroports	94 الرواج الجوي التجاري حسب المطارات
94 Type de trafic aérien	94 نوع الرواج الجوي
95 Télécommunications	95 المواصلات
96 Activité de la poste	96 نشاط البريد
<b>99 TOURISME</b>	<b>السياحة 99</b>
100 Capacité en lit des établissements classés par région	100 عدد الأسرة بالمؤسسات المصنفة حسب الجهة
100 Capacité en lit par catégorie d'établissements classés	100 عدد الأسرة حسب المؤسسات المصنفة
101 Nuitées touristiques réalisées dans les établissements classés par région	101 الليالي السياحية المنجزة بالمؤسسات المصنفة حسب الجهة
101 Nuitées touristiques réalisées par catégorie d'établissements classés	101 الليالي السياحية المنجزة حسب المؤسسات المصنفة
102 Nuitées touristiques réalisées par pays dans les établissements classés	102 الليالي السياحية المنجزة حسب الدول بالمؤسسات المصنفة
<b>105 COMMERCE EXTERIEUR ET BALANCE DES PAIEMENTS</b>	<b>التجارة الخارجية وميزان الاداءات 105</b>
106 Echanges commerciaux selon le type de produits	106 المبادلات التجارية حسب نوع المنتج
108 Exportations par principaux produits	108 الصادرات حسب المواد الرئيسية
109 Importations par principaux produits	109 الواردات حسب المواد الرئيسية
110 Echanges avec les pays Euro/Méditerranéens	110 المبادلات مع الدول الأورو/متوسطية
112 Exportations par principaux clients	112 الصادرات حسب الزبائن الرئيسيين
113 Importations par principaux fournisseurs	113 الواردات حسب المصادر الرئيسية
114 Balance des paiements année 2021*	114 ميزان الاداءات سنة 2021*
<b>117 MONNAIE, BOURSE DES VALEURS ET BUDGET</b>	<b>النقد، بورصة القيم والميزانية 117</b>
118 Agrégats de monnaie	118 المجمعات النقدية
119 Agrégats de placements liquides	119 مجمعات التوظيفات السائلة
120 Contreparties de l'Agrégat M3	120 مقابلات المجمع م3
122 Taux de change pour les principales devises	122 سعر الصرف لأهم العملات الأجنبية
123 Bilan de Bank Al-Maghrib	123 حصيلة بنك المغرب
124 Activité de la Bourse de Casablanca	124 نشاط بورصة الدار البيضاء
125 Capitalisation boursière des valeurs par secteur d'activité économique	125 توزيع رسملة البورصة حسب قطاعات النشاط الإقتصادي
125 Indicateurs boursiers	125 مؤشرات البورصة
126 Recettes et dépenses budgétaires	126 مداخيل وتنفقات الميزانية
127 Charges et ressources du Trésor	127 تحملات وموارد الخزينة
<b>129 COMPTES DE LA NATION</b>	<b>الحسابات الوطنية 129</b>
130 Produit intérieur brut par secteurs d'activité en volume (prix chaînés base 2014) (متسلسلة سنة الأساس 2014)	130 الناتج الداخلي الإجمالي حسب قطاعات الأنشطة بالحجم
130 Produit intérieur brut par secteurs d'activité en volume (prix de l'année précédente) (أسعار السنة الماضية)	130 الناتج الداخلي الإجمالي حسب قطاعات الأنشطة بالحجم
132 Revenu national brut disponible et épargne nationale brute	132 الدخل الوطني الإجمالي المتاح والإدخار الوطني
132 Formation brute de capital fixe (prix courants)	132 إجمالي تكوين رأس المال الثابت (الأسعار الجارية)
<b>134 SIGNES ET ABBREVIATIONS ADOPTES</b>	<b>الرموز والمصطلحات المستعملة 134</b>
<b>137 ANNEXE</b>	<b>ملحق 137</b>
138 Réseau des agences de BMCE Bank	138 شبكة وكالات البنك المغربي للتجارة الخارجية





المناخ

Climat



**PLUVIOMETRIE ANNUELLE PAR STATION (1)**  
(en millimètres)

**مقاييس الأمطار حسب المحطات (1)**  
(بالملمتر)

Stations	2021-2022	2020-2021	2019-2020	المحطات
Agadir - Inzegane	110,4	132,3	76,8	أكادير - إنزكان
Al Hoceïma	185,2	284,9	302,0	الحسمة
Béni Mellal-Aéroport	145,5	278,3	314,0	بني ملال - المطار
El Jadida	250,4	382,7	295,6	الجديدة
Errachidia	125,5	98,4	110,5	الرشيدية
Fès-Sais	315,7	435,7	380,1	فاس - سايس
Guelmim	87,7	58,5	48,0	كلميم
Ifrane	508,1	655,9	704,6	إفران
Kénitra	298,7	462,3	334,7	القنيطرة
Khouribga	179,5	219,4	223,2	خريبكة
Laâyoune	14,7	35,5	13,7	العيون
Larache	314	613,0	491,2	العرائش
Marrakech	70,5	102,8	138,7	مراكش
Meknès	266,4	377,9	325,7	مكناس
Nador - Aroui	201,6	300,7	266,5	الناضور عروي
Nouaceur	175,2	332,7	290,8	النواصر
Ouarzazate	114,6	102,1	78,7	ورزازات
Oujda	203,2	165,3	343,0	وجدة
Rabat - Salé	320,7	571,9	320,2	الرباط - سلا
Safi	178,9	350,3	242,3	آسفي
Settat	195,7	249,2	184,3	سطات
Sidi Slimane	217,9	366,8	256,9	سيدي سليمان
Tanger-Aéroport	485,1	529,4	557,1	طنجة - المطار
Taza	/	522,5	514,7	تازة
Tétouan	479,6	583,5	462,5	تطوان
<b>Moyenne</b>	<b>226,9</b>	<b>328,5</b>	<b>255,6</b>	<b>المعدل</b>

Sources : Ministère de l'Équipement, du Transport, de la Logistique et de l'Eau.  
Direction Générale de la Météorologie.

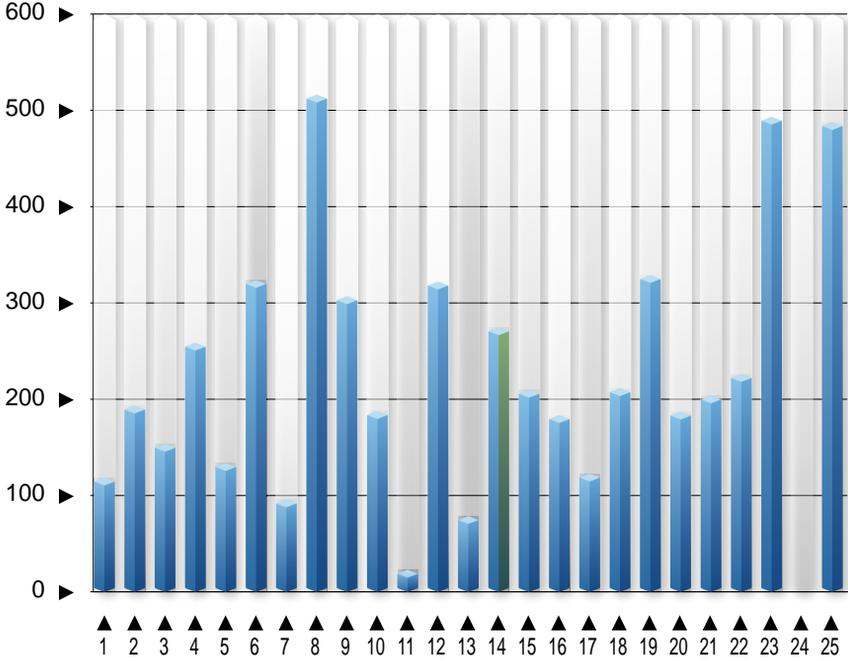
المصادر : وزارة التجهيز والنقل واللوجستيك والماء .  
المديرية الوطنية للأرصاد الجوية .



# مقاييس الأمطار حسب المحطات (2022)

## PLUVIOMETRIE PAR STATION (2022)

(بالملتر) (en millimètres)



1	أثادير - إنزغان	1	Agadir inzegane
2	الحسيمة	2	Al Hoceima
3	بني ملال - المطار	3	Béni Mellal-Aeroport
4	الجديدة	4	El Jadida
5	الرشيدية	5	Errachidia
6	فاس - سايس	6	Fès-sais
7	كلميم	7	Guelmim
8	إفران	8	Ifrane
9	القنيطرة	9	Kénitra
10	خريبكة	10	Khouribga
11	العيون	11	Laâyoune
12	العرائش	12	Larache
13	مراكش	13	Marrakech
14	مكناس	14	Meknès
15	الناضور عروي	15	Nador Aroui
16	التواصر	16	Nouasser
17	ورزازات	17	Ouarzazate
18	وجدة	18	Oujda
19	الرباط - سلا	19	Rabat-Salé
20	آسفي	20	Safi
21	سطات	21	Settat
22	سيدي سليمان	22	Sidi Slimane
23	طنجة - المطار	23	Tanger -Aeroport
24	تازة	24	Taza
25	تطوان	25	Tétouan





## السكان والتشغيل Population et Emploi



**NOMBRE DE CERCLES ET DE COMMUNES PAR REGION ET PROVINCE (OU PREFECTURE)**

**عدد الدوائر والجماعات حسب الجهة والإقليم (أو العمالة) سنة 2022**

Année 2022

Région Préfecture (ou province)	عدد الجماعات Nombre de communes				الجهة العمالة (أو الإقليم)	
	Unité administrative	المجموع Total	الدوائر الحضرية Rurales	الوحدة الإدارية Cercles		
<b>Tanger - Tétouan - Al Hoceïma</b>	<b>Région</b>	<b>146</b>	<b>129</b>	<b>17</b>	<b>24</b>	طنجة - تطوان - الحسيمة
Al Hoceïma	Province	36	31	5	5	إقليم الحسيمة
Chefchaouen	Province	28	27	1	6	إقليم شفشاون
Fahs-Anjra	Province	7	7	-	2	إقليم الفحص - أنجرة
Larache	Province	19	17	2	3	إقليم العرائش
Ouezzane	Province	17	16	1	4	إقليم وزان
Tanger-Assilah	Préfecture	12	9	3	2	عمالة طنجة - أصيلة
Tétouan	Province	22	20	2	2	إقليم تطوان
M'Diq-Fnideq	Préfecture	5	2	3	-	عمالة المضيق - الفنيدق
<b>L'Oriental</b>	<b>Région</b>	<b>124</b>	<b>96</b>	<b>28</b>	<b>21</b>	الجهة الشرق
Berkane	Province	16	10	6	2	إقليم بركان
Driouch	Province	23	20	3	4	إقليم الدريوش
Figuig	Province	13	11	2	3	إقليم فجيج
Guercif	Province	10	9	1	2	إقليم جرسيف
Jerada	Province	14	11	3	3	إقليم جرادة
Nador	Province	23	16	7	2	إقليم الناظور
Oujda-Angad	Préfecture	11	8	3	2	عمالة وجدة - أنكاد
Taourirt	Province	14	11	3	3	إقليم تاويرت
<b>Fès - Meknès</b>	<b>Région</b>	<b>194</b>	<b>160</b>	<b>34</b>	<b>26</b>	الجهة فاس - مكناس
Meknès	Préfecture	21	15	6	3	عمالة مكناس
Boulemane	Province	21	17	4	4	إقليم بولمان
El Hajeb	Province	16	12	4	3	إقليم الحاجب
Fès	Préfecture	5	3	2	1	عمالة فاس
Ifrane	Province	10	8	2	1	إقليم إفران
Sefrou	Province	23	18	5	3	إقليم صفرو
Taounate	Province	49	44	5	4	إقليم تاوانات
Taza	Province	38	34	4	5	إقليم تازة
Moulay Yacoub	Province	11	9	2	2	إقليم مولاي يعقوب
<b>Rabat - Salé - Kénitra</b>	<b>Région</b>	<b>114</b>	<b>89</b>	<b>25</b>	<b>18</b>	الجهة الرباط - سلا - القنيطرة
Kénitra	Province	23	19	4	5	إقليم القنيطرة
Khémisset	Province	35	31	4	4	إقليم الخميسات
Rabat	Préfecture	2	-	2	-	عمالة الرباط
Salé	Préfecture	4	1	3	-	عمالة سلا
Sidi Kacem	Province	29	24	5	5	إقليم سيدي قاسم
Sidi Slimane	Province	11	9	2	2	إقليم سيدي سليمان
Skhirate-Témara	Préfecture	10	5	5	2	عمالة الصخيرات - تمارة
<b>Béni Mellal - Khénifra</b>	<b>Région</b>	<b>135</b>	<b>119</b>	<b>16</b>	<b>19</b>	الجهة بني ملال - خنيفرة
Azilal	Province	44	42	2	6	إقليم أزيلال
Béni Mellal	Province	22	18	4	4	إقليم بني ملال
Fquih Ben Salah	Province	16	13	3	3	إقليم الفقيه بن صالح
Khénifra	Province	22	20	2	3	إقليم خنيفرة
Khouribga	Province	31	26	5	3	إقليم خريبكة

**NOMBRE DE CERCLES ET DE COMMUNES PAR REGION ET PROVINCE (OU PREFECTURE) (suite)**

**عدد الدوائر والجماعات حسب الجهة والإقليم (أو العمالة) (تابع)**  
سنة 2022

Année 2022

Région Préfecture (ou province)	عدد الجماعات				الوحدة الإدارية	الجهة العمالة (أو الإقليم)
	Unité administrative	Total	Rurales	Urbaines		
<b>Casablanca - Settat</b>	<b>Région</b>	<b>153</b>	<b>118</b>	<b>35</b>	<b>19</b>	<b>الجهة</b>
Benslimane	Province	15	12	3	2	إقليم
Berrechid	Province	22	16	6	3	إقليم
Casablanca	Préfecture	2	-	2	-	عمالة
El Jadida	Province	27	24	3	4	إقليم
Médiouna	Province	5	-	5	-	إقليم
Mohammadia	Préfecture	6	2	4	1	عمالة
Nouaceur	Province	5	-	5	-	إقليم
Settat	Province	46	41	5	5	إقليم
Sidi Bennour	Province	25	23	2	4	إقليم
<b>Marrakech - Safi</b>	<b>Région</b>	<b>251</b>	<b>227</b>	<b>24</b>	<b>29</b>	<b>الجهة</b>
Al Haouz	Province	40	37	3	5	إقليم
Chichaoua	Province	35	33	2	4	إقليم
El Kelâa des Sraghna	Province	43	39	4	5	إقليم
Essaouira	Province	57	52	5	4	إقليم
Marrakech	Préfecture	15	12	3	4	عمالة
Rehamna	Province	25	23	2	2	إقليم
Safi	Province	25	22	3	3	إقليم
Yousseoufia	Province	11	9	2	2	إقليم
<b>Drâa- Tafilalet</b>	<b>Région</b>	<b>125</b>	<b>108</b>	<b>17</b>	<b>20</b>	<b>الجهة</b>
Errachidia	Province	29	22	7	5	إقليم
Midelt	Province	29	26	3	5	إقليم
Ouarzazate	Province	17	15	2	2	إقليم
Tinghir	Province	25	22	3	5	إقليم
Zagora	Province	25	23	2	3	إقليم
<b>Souss - Massa</b>	<b>Région</b>	<b>175</b>	<b>152</b>	<b>23</b>	<b>18</b>	<b>الجهة</b>
Agadir - Ida Ou Tanane	Préfecture	13	12	1	2	عمالة
Chtouka - Ait Baha	Province	22	18	4	3	إقليم
Inezgane - Ait Melloul	Préfecture	6	2	4	1	عمالة
Taroudannt	Province	89	81	8	6	إقليم
Tata	Province	20	16	4	3	إقليم
Tiznit	Province	25	23	2	3	إقليم
<b>Guelmim - Oued Noun</b>	<b>Région</b>	<b>53</b>	<b>45</b>	<b>8</b>	<b>9</b>	<b>الجهة</b>
Assa-Zag	Province	7	5	2	2	إقليم
Guelmim	Province	20	18	2	3	إقليم
Sidi Ifni	Province	19	17	2	2	إقليم
Tan-Tan	Province	7	5	2	2	إقليم
<b>Laâyoune - Sakia El Hamra</b>	<b>Région</b>	<b>20</b>	<b>15</b>	<b>5</b>	<b>5</b>	<b>الجهة</b>
Boujdour	Province	4	3	1	1	إقليم
Es-Semara	Province	6	5	1	1	إقليم
Laâyoune	Province	5	3	2	1	إقليم
Tarfaya	Province	5	4	1	2	إقليم
<b>Dakhla - Oued Ed-Dahab</b>	<b>Région</b>	<b>13</b>	<b>11</b>	<b>2</b>	<b>4</b>	<b>الجهة</b>
Aousserd	Province	6	5	1	2	إقليم
Oued Ed-Dahab	Province	7	6	1	2	إقليم
<b>Ensemble</b>		<b>1 503</b>	<b>1 269</b>	<b>234</b>	<b>212</b>	<b>المجموع</b>

Source : Ministère de l'Intérieur.

المصدر : وزارة الداخلية.

## التنظيم الإداري لأهم العمالات

Année 2022

سنة 2022

Préfectures	عدد المقاطعات Nombre d'arrondissements	العمالات
Casablanca <sup>(1)</sup>	16	الدار البيضاء <sup>(1)</sup>
Fès	6	فاس
Marrakech	5	مراكش
Rabat	5	الرباط
Salé	5	سلا
Tanger - Assilah	4	طنجة - أصيلة

(1) La préfecture de Casablanca est composée de 8 préfectures d'arrondissements

(1) تتكون عمالة الدار البيضاء من 8 عمالات المقاطعات

Source : Ministère de l'Intérieur.

المصدر : وزارة الداخلية.

## POPULATION LEGALE PAR MILIEU DE RESIDENCE

## السكان القانونيون حسب وسط الإقامة

Année	حضري + قروي Urbain + Rural	قروي Rural	حضري Urbain	السنة
1960	11 626 470	8 236 857	3 389 613	1960
1971	15 379 259	9 969 534	5 409 725	1971
1982	20 419 555	11 689 156	8 730 399	1982
1994	26 073 717	12 665 882	13 407 835	1994
2004	29 891 708	13 428 074	16 463 634	2004
2014	33 848 242	13 415 803	20 432 439	2014

Source : Haut-Commissariat au Plan,  
(Recensements généraux de la population et de l'habitat).

المصدر : المندوبية السامية للتخطيط،  
(الإحصاءات العامة للسكان والسكنى).

**POPULATION SELON LE MILIEU DE RESIDENCE  
ET PROVINCE (OU PREFECTURE)**

Année 2022 (projections au milieu de l'année)

السكان حسب وسط الإقامة  
والإقليم (أو العمالة)  
سنة 2022 (إسقاطات وسط السنة)

الجهة العمالة (أو الإقليم)	حضري Urbain	قروي Rural	مجموع Total	الجهة العمالة (أو الإقليم)
<b>Tanger - Tétouan - Al Hoceima</b>	<b>2 450 383</b>	<b>1 449 976</b>	<b>3 900 359</b>	<b>طنجة - تطوان - الحسيمة</b>
Al Hoceima	144 435	251 222	395 657	الحسيمة
Chefchaouen	63 786	423 462	487 248	شفشاون
Fahs-Anjra	-	85 244	85 244	الفحص - أنجرة
Larache	279 892	232 680	512 572	العرائش
Ouezzane	73 819	222 480	296 299	وزان
Tanger-Assilah	1 203 478	63 285	1 266 763	طنجة - أصيلة
Tétouan	427 276	159 373	586 649	تطوان
M'Diq-Fnideq	257 697	12 230	269 927	المضيق - الفينديق
<b>L'Oriental</b>	<b>1 827 447</b>	<b>678 283</b>	<b>2 505 730</b>	<b>الشرق</b>
Berkane	213 842	89 480	303 322	بركان
Driouch	66 048	121 097	187 145	الديروش
Figuig	78 778	61 285	140 063	فجيغ
Guercif	123 206	113 059	236 265	جرسيف
Jerada	71 267	37 591	108 858	جرادة
Nador	468 949	151 433	620 382	الناضور
Oujda-Angad	614 622	36 013	650 635	وجدة - أنجاد
Taourirt	190 735	68 325	259 060	تاويرت
<b>Fès - Meknès</b>	<b>2 885 044</b>	<b>1 575 623</b>	<b>4 460 667</b>	<b>فاس - مكناس</b>
Meknès	776 797	147 335	924 132	مكناس
Boulemane	73 269	128 063	201 332	بولمان
El Hajeb	146 180	123 317	269 497	الحاجب
Fès	1 261 170	20 273	1 281 443	فاس
Ifrane	92 205	68 483	160 688	إفران
Sefrou	177 376	123 557	300 933	صفرو
Taounate	93 425	540 438	633 863	تاوانات
Taza	218 617	273 976	492 593	تازة
Moulay Yacoub	46 005	150 181	196 186	مولاي يعقوب
<b>Rabat - Salé - Kénitra</b>	<b>3 619 452</b>	<b>1 343 109</b>	<b>4 962 561</b>	<b>الرباط - سلا - القنيطرة</b>
Kénitra	726 970	454 543	1 181 513	القنيطرة
Khémisset	315 110	224 610	539 720	الخميسات
Rabat	520 801	-	520 801	الرباط
Salé	1 059 954	70 458	1 130 412	سلا
Sidi Kacem	181 153	338 939	520 092	سيدي قاسم
Sidi Slimane	145 866	184 314	330 180	سيدي سليمان
Skhirate-Témara	669 598	70 245	739 843	الصخيرات - تمارة
<b>Béni Mellal - Khénifra</b>	<b>1 389 660</b>	<b>1 252 894</b>	<b>2 642 554</b>	<b>بني ملال - خنيفرة</b>
Azilal	116 720	454 074	570 794	أزيلال
Béni Mellal	360 948	231 504	592 452	بني ملال
Fquih Ben Salah	231 231	294 547	525 778	الفقيه بن صالح
Khénifra	256 105	123 250	379 355	خنيفرة
Khouribga	424 656	149 519	574 175	خريبكة

**POPULATION SELON LE MILIEU DE RESIDENCE  
ET PROVINCE (OU PREFECTURE) (suite)**  
Année 2022 (projections au milieu de l'année)

السكان حسب وسط الإقامة  
والإقليم (أو العمالة) (تابع)  
سنة 2022 (إسقاطات وسط السنة)

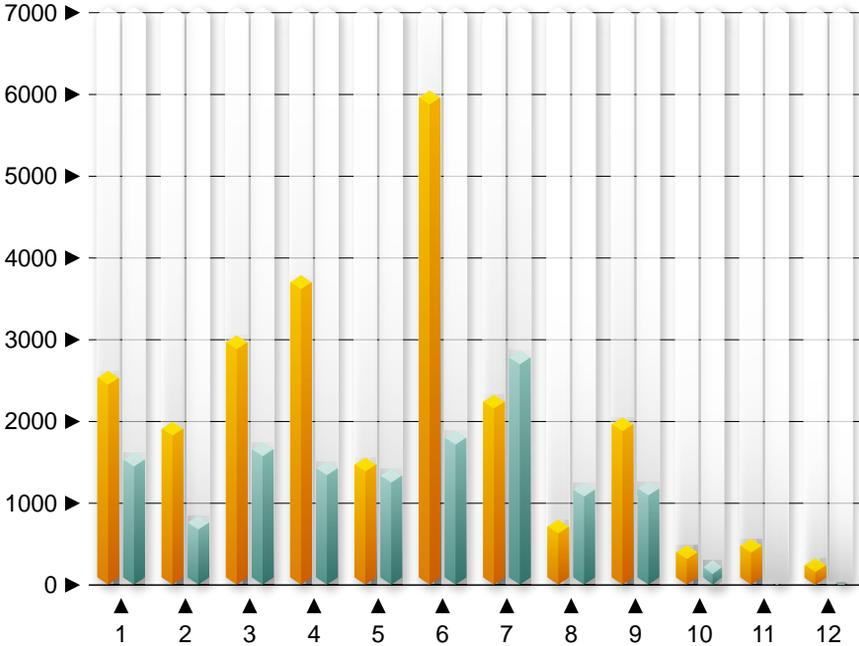
Région Préfecture (ou province)	مجموع Total	قروي Rural	حضري Urban	الجهة العمالة (أو الإقليم)
<b>Casablanca - Settat</b>	<b>7 596 040</b>	<b>1 717 679</b>	<b>5 878 361</b>	<b>الدار البيضاء - سطات</b>
Benslimane	250 772	111 271	139 501	بنسليمان
Berrechid	591 010	202 738	388 272	برشيد
Casablanca	3 619 934	-	3 619 934	الدار البيضاء
El Jadida	840 235	457 134	383 101	الجديدة
Médiouna	271 710	62 909	208 801	مديونة
Mohammadia	458 314	125 330	332 984	المحمدية
Nouaceur	527 558	65 720	461 838	النواصر
Settat	617 706	370 488	247 218	سطات
Sidi Bennour	418 801	322 089	96 712	سيدي بنور
<b>Marrakech - Safi</b>	<b>4 857 033</b>	<b>2 698 564</b>	<b>2 158 469</b>	<b>مراكش - أسفي</b>
Al Haouz	657 913	547 867	110 046	الحوز
Chichaoua	399 432	320 397	79 035	شيشاوة
El Keïla des Sraghna	602 787	411 879	190 908	قلعة السراغنة
Essaouira	449 294	335 486	113 808	الصويرة
Marrakech	1 428 167	364 295	1 063 872	مراكش
Rehamna	342 093	210 695	131 398	الرحامنة
Safi	717 198	353 723	363 475	أسفي
Youssofia	260 149	154 222	105 927	اليوسيفية
<b>Drâa - Tafilalet</b>	<b>1 712 526</b>	<b>1 081 723</b>	<b>630 803</b>	<b>درعة - تافيلالت</b>
Errachidia	425 920	215 646	210 274	الرشيدية
Midelt	307 732	165 355	142 377	ميدلت
Ouarzazate	315 411	178 175	137 236	ورزازات
Tinghir	345 347	261 109	84 238	تغوير
Zagora	318 116	261 438	56 678	زاكورة
<b>Sous - Massa</b>	<b>2 977 128</b>	<b>1 095 607</b>	<b>1 881 521</b>	<b>سوس - ماسة</b>
Agadir - Ida Ou Tanane	711 744	79 640	632 104	أكادير - إدا وتنان
Chtouka - Aït Baha	436 207	261 549	174 658	اشتوكة - أيت باها
Inezgane - Aït Melloul	659 474	28 163	631 311	إنزكان - أيت ملول
Taroudannt	857 321	557 438	299 883	تارودانت
Tata	111 527	68 407	43 120	طاطا
Tiznit	200 855	100 410	100 445	تزنيت
<b>Guelmim - Oued Noun</b>	<b>450 486</b>	<b>134 012</b>	<b>316 474</b>	<b>كلميم - واد نون</b>
Assa - Zag	43 551	15 138	28 413	أسا - الزاك
Guelmim	203 691	43 774	159 917	كلميم
Sidi Ifni	103 578	71 139	32 439	سيدي إفني
Tan - Tan	99 666	3 961	95 705	طانطان
<b>Laâyoune - Sakia El Hamra</b>	<b>412 005</b>	<b>16 140</b>	<b>395 865</b>	<b>العيون - الساقية الحمراء</b>
Boujdour	52 669	6 211	46 458	بوجدور
Es-Semara	76 692	4 172	72 520	السمارة
Laâyoune	267 719	1 149	266 570	العيون
Tarfaya	14 925	4 608	10 317	طرفاية
<b>Dakhla - Oued Ed-Dahab</b>	<b>193 127</b>	<b>35 023</b>	<b>158 104</b>	<b>الداخلة - وادي الذهب</b>
Aousserd	13 964	13 964	-	أوسرد
Oued Ed-Dahab	179 163	21 059	158 104	وادي الذهب
<b>Ensemble</b>	<b>36 670 216</b>	<b>13 078 633</b>	<b>23 591 583</b>	<b>المجموع</b>



# توزيع السكان حسب الجهات ووسط الإقامة (سنة 2022)

## REPARTITION DE LA POPULATION PAR REGION ET PAR MILIEU DE RESIDENCE (année 2022)

(en milliers) (بالآلاف)



السكان القرويون Population rurale  
السكان الحضريون Population urbaine

- 1 - Tanger - Tétouan - Al Hoceima  
2 - L'Oriental  
3 - Fès - Meknès  
4 - Rabat - Salé - Kénitra  
5 - Béni Mellal - Khénifra  
6 - Casablanca - Settat  
7 - Marrakech - Safi  
8 - Drâa - Tafilalet  
9 - Souss - Massa  
10 - Guelmim - Oued Noun  
11 - Laâyoune - Sakia El Hamra  
12 - Dakhla - Oued Ed-Dahab

**NOMBRE DE MENAGES SELON LE MILIEU DE RESIDENCE ET PROVINCE (OU PREFECTURE)**

عدد الأسر حسب وسط الإقامة  
والإقليم (أو العمالة)  
سنة 2022 (إسقاطات وسط السنة)

Année 2022 (projections au milieu de l'année)

Région Préfecture (ou province)	مجموع Total	قروي Rural	حضري Urbain	الجهة العمالة (أو الإقليم)
<b>Tanger - Tétouan - Al Hoceïma</b>	<b>989 312</b>	<b>307 422</b>	<b>681 890</b>	<b>طنجة - تطوان - الحسيمة</b>
Al Hoceïma	89 882	51 646	38 236	الحسيمة
Chefchaouen	95 827	79 195	16 632	شفشاون
Fahs-Anjra	21 116	21 116	-	الفحص - أنجرة
Larache	121 818	48 750	73 068	العرانش
Ouezzane	75 998	55 245	20 753	وزان
Tanger-Assilah	363 029	15 222	347 807	طنجة - أصيلة
Tétouan	149 128	33 244	115 884	تطوان
M'Diq-Fnideq	72 514	3 004	69 510	المضيق - الفينديق
<b>L'Oriental</b>	<b>593 491</b>	<b>145 233</b>	<b>448 258</b>	<b>الشرق</b>
Berkane	77 330	21 740	55 590	بركان
Driouch	43 575	27 425	16 150	الدريوخ
Figuig	31 359	12 596	18 763	فجيح
Guercif	49 753	21 796	27 957	جرسيف
Jerada	23 021	7 125	15 896	جرادة
Nador	152 187	34 390	117 797	الناضور
Oujda-Angad	162 987	7 960	155 027	وجدة - أنجاد
Taourirt	53 279	12 201	41 078	تاويرت
<b>Fès - Meknès</b>	<b>1 080 549</b>	<b>330 837</b>	<b>749 712</b>	<b>فاس - مكناس</b>
Meknès	236 410	30 594	205 816	مكناس
Boulemane	43 487	24 790	18 697	بولمان
El Hajeb	64 260	27 527	36 733	الحاجب
Fès	329 010	3 851	325 159	فاس
Ifrane	40 501	15 177	25 324	إفران
Sefrou	77 201	28 686	48 515	صفرو
Taounate	135 865	113 268	22 597	تاونات
Taza	114 611	57 492	57 119	تازة
Moulay Yacoub	39 204	29 452	9 752	مولاي يعقوب
<b>Rabat - Salé - Kénitra</b>	<b>1 227 582</b>	<b>264 008</b>	<b>963 574</b>	<b>الرباط - سلا - القنيطرة</b>
Kénitra	267 520	82 041	185 479	القنيطرة
Khémisset	135 146	50 843	84 303	الخميسات
Rabat	152 809	-	152 809	الرباط
Salé	300 838	15 738	285 100	سلا
Sidi Kacem	109 321	64 341	44 980	سيدي قاسم
Sidi Slimane	68 794	34 489	34 305	سيدي سليمان
Skhirate-Témara	193 154	16 556	176 598	الضحيرات - تمارة
<b>Béni Mellal - Khénifra</b>	<b>594 704</b>	<b>243 646</b>	<b>351 058</b>	<b>بني ملال - خنيفرة</b>
Azilal	106 234	78 529	27 705	أزيلال
Béni Mellal	145 082	50 064	95 018	بني ملال
Fquih Ben Salah	109 307	56 032	53 275	الفيقيه بن صالح
Khénifra	98 925	28 211	70 714	خنيفرة
Khouribga	135 156	30 810	104 346	خريبكة

**NOMBRE DE MENAGES SELON LE MILIEU DE RESIDENCE ET PROVINCE (OU PREFECTURE) (suite)**

Année 2022 (projections au milieu de l'année)

عدد الأسر حسب وسط الإقامة والإقليم (أو العمالة) (تابع)  
سنة 2022 (إسقاطات وسط السنة)

Région Préfecture (ou province)	مجموع Total	قروي Rural	حضري Urbain	الجهة العمالة (أو الإقليم)
<b>Casablanca - Settat</b>	<b>1 949 864</b>	<b>360 927</b>	<b>1 588 937</b>	<b>الدار البيضاء - سطات</b>
Benslimane	59 019	22 672	36 347	بنسليمان
Berrechid	143 373	44 097	99 276	برشيد
Casablanca	1 004 232	-	1 004 232	الدار البيضاء
El Jadida	201 460	95 170	106 290	الجديدة
Médiouna	69 878	16 429	53 449	مديونة
Mohammadia	123 979	32 794	91 185	المحمدية
Nouaceur	130 094	16 223	113 871	النواصر
Settat	128 304	67 807	60 497	سطات
Sidi Bennour	89 525	65 735	23 790	سيدي بنور
<b>Marrakech - Safi</b>	<b>1 097 966</b>	<b>549 707</b>	<b>548 259</b>	<b>مراكش - أسفي</b>
Al Haouz	141 605	114 919	26 686	الحوز
Chichaoua	86 675	67 734	18 941	شيشاوة
El Kelâa des Sraghna	118 154	75 859	42 295	قلعة السراغنة
Essaouira	105 027	73 175	31 852	الصويرة
Marrakech	361 768	83 808	277 960	مراكش
Rehamna	69 042	38 658	30 384	الرحامنة
Safi	165 613	70 448	95 165	أسفي
Yousseoufia	50 082	25 106	24 976	اليوشة
<b>Drâa - Tafilalet</b>	<b>314 636</b>	<b>173 119</b>	<b>141 517</b>	<b>درعة - تافيلالت</b>
Errachidia	83 814	37 666	46 148	الرشيدية
Midelt	68 136	31 591	36 545	ميدلت
Ouarzazate	64 635	32 997	31 638	ورزازات
Tinghir	57 172	40 034	17 138	تنغير
Zagora	40 879	30 831	10 048	زاكورة
<b>Souss - Massa</b>	<b>742 766</b>	<b>259 363</b>	<b>483 403</b>	<b>سوس - ماسة</b>
Agadir - Ida Ou Tanane	188 158	19 279	168 879	أكادير - إدا وتنان
Chtouka - Aït Baha	115 385	69 487	45 898	اشتوكة - آيت باها
Inezgane - Aït Melloul	164 907	6 893	158 014	إنزكان - آيت ملول
Taroudannt	195 113	121 698	73 415	تارودانت
Tata	23 387	13 838	9 549	طاطا
Tiznit	55 816	28 168	27 648	تيزنيت
<b>Guelmim - Oued Noun</b>	<b>103 211</b>	<b>29 011</b>	<b>74 200</b>	<b>كلميم - واد نون</b>
Assa - Zag	5 572	1 375	4 197	أسا - الزاك
Guelmim	47 326	9 837	37 489	كلميم
Sidi Ifni	26 546	17 062	9 484	سيدي إفني
Tan-Tan	23 767	737	23 030	طانطان
<b>Laâyoune - Sakia El Hamra</b>	<b>94 738</b>	<b>1 778</b>	<b>92 960</b>	<b>العيون - الساقية الحمراء</b>
Boujdour	10 620	365	10 255	بوجدور
Es-Semara	15 938	118	15 820	السمارة
Laâyoune	64 316	357	63 959	العيون
Tarfaya	3 864	938	2 926	طرفاية
<b>Dakhla - Oued Ed-Dahab</b>	<b>44 129</b>	<b>4 911</b>	<b>39 218</b>	<b>الداخلة - وادي الذهب</b>
Aousserd	660	660	-	أوسرد
Oued Ed-Dahab	43 469	4 251	39 218	وادي الذهب
<b>Ensemble</b>	<b>8 832 948</b>	<b>2 669 962</b>	<b>6 162 986</b>	<b>المجموع</b>

**POPULATION URBAINE PAR SEXE  
ET GROUPE D'ÂGE (en milliers)**

**السكان الحضريون حسب الجنس  
وفئة السن (بالآلاف)**

Année 2022 (Projections au milieu de l'année)

سنة 2022 (إسقاطات وسط السنة)

Groupes d'âge	المجموع Total	الإناث Femmes	الذكور Hommes	فئات السن
0-4 ans	1 798	880	918	من 0 إلى 4 سنة
5-9 ans	1 871	916	955	من 5 إلى 9 سنة
10-14 ans	1 839	901	938	من 10 إلى 14 سنة
15-19 ans	1 738	856	882	من 15 إلى 19 سنة
20-24 ans	1 829	918	911	من 20 إلى 24 سنة
25-29 ans	1 971	1 021	950	من 25 إلى 29 سنة
30-34 ans	2 004	1 048	956	من 30 إلى 34 سنة
35-39 ans	1 830	952	878	من 35 إلى 39 سنة
40-44 ans	1 678	878	800	من 40 إلى 44 سنة
45-49 ans	1 511	797	714	من 45 إلى 49 سنة
50-54 ans	1 351	705	646	من 50 إلى 54 سنة
55-59 ans	1 209	628	581	من 55 إلى 59 سنة
60-64 ans	1 073	539	534	من 60 إلى 64 سنة
65-69 ans	794	385	409	من 65 إلى 69 سنة
70-74 ans	529	262	267	من 70 إلى 74 سنة
75-79 ans	287	156	131	من 75 إلى 79 سنة
80 ans et plus	280	159	121	من 80 سنة فأكثر
<b>Total</b>	<b>23 592</b>	<b>12 001</b>	<b>11 591</b>	<b>المجموع</b>

**POPULATION RURALE PAR SEXE  
ET GROUPE D'ÂGE (en milliers)**

**السكان القرويون حسب الجنس  
وفئة السن (بالآلاف)**

Année 2022 (Projections au milieu de l'année)

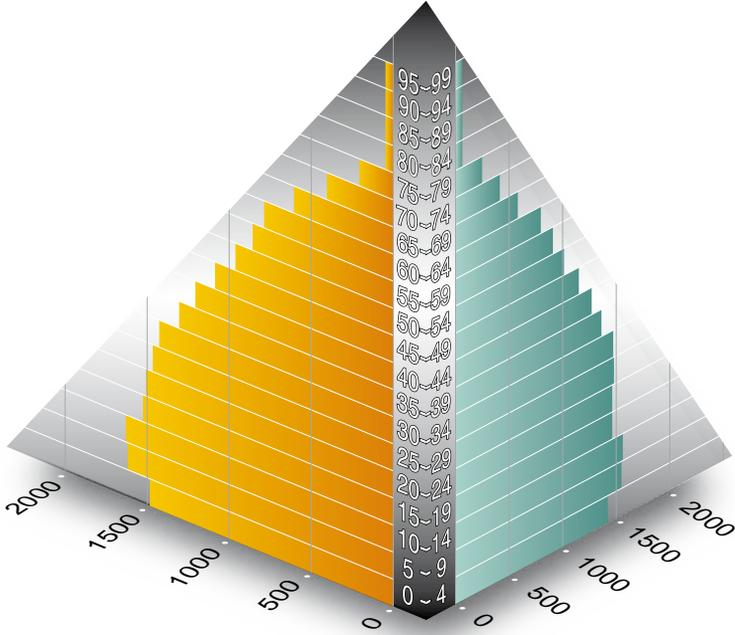
سنة 2022 (إسقاطات وسط السنة)

Groupes d'âge	المجموع Total	الإناث Femmes	الذكور Hommes	فئات السن
0-4 ans	1 107	541	566	من 0 إلى 4 سنة
5-9 ans	1 296	633	663	من 5 إلى 9 سنة
10-14 ans	1 353	661	692	من 10 إلى 14 سنة
15-19 ans	1 250	607	643	من 15 إلى 19 سنة
20-24 ans	1 142	545	597	من 20 إلى 24 سنة
25-29 ans	974	458	516	من 25 إلى 29 سنة
30-34 ans	894	424	470	من 30 إلى 34 سنة
35-39 ans	837	410	427	من 35 إلى 39 سنة
40-44 ans	799	393	406	من 40 إلى 44 سنة
45-49 ans	726	354	372	من 45 إلى 49 سنة
50-54 ans	624	308	316	من 50 إلى 54 سنة
55-59 ans	557	281	276	من 55 إلى 59 سنة
60-64 ans	510	257	253	من 60 إلى 64 سنة
65-69 ans	393	196	197	من 65 إلى 69 سنة
70-74 ans	288	151	137	من 70 إلى 74 سنة
75-79 ans	167	92	75	من 75 إلى 79 سنة
80 ans et plus	160	94	66	من 80 سنة فأكثر
<b>Total</b>	<b>13 077</b>	<b>6 405</b>	<b>6 672</b>	<b>المجموع</b>

# هرم الأعمار (سنة 2022)

## PYRAMIDE DES AGES (année 2022)

(en milliers) (بالآلاف)



الإنث Femmes  
الذكور Hommes

**TAUX D'ACTIVITE PAR SEXE SELON LE GROUPE D'AGE**  
**Urbain + Rural (en %)**

معدل النشاط حسب الجنس وفئة السن  
حضري + قروي (ب %)   
سنة 2022

Année 2022

Groupes d'âge	المجموع Total	الإناث Femmes	الذكور Hommes	فئات السن
15 à 19 ans	10,8	3,9	16,9	من 15 إلى 19 سنة
20 à 24 ans	39,7	21,6	58,8	من 20 إلى 24 سنة
25 à 29 ans	60,4	31,5	89,3	من 25 إلى 29 سنة
30 à 34 ans	59,6	25,8	94,2	من 30 إلى 34 سنة
35 à 39 ans	59,3	25,4	94,9	من 35 إلى 39 سنة
40 à 44 ans	59,5	25,0	95,1	من 40 إلى 44 سنة
45 à 49 ans	58,3	25,1	94,4	من 45 إلى 49 سنة
50 à 54 ans	56,9	24,0	90,4	من 50 إلى 54 سنة
55 à 59 ans	50,9	21,6	83,1	من 55 إلى 59 سنة
60 ans et plus	22,4	8,6	37,2	60 سنة فأكثر
<b>15 ans et plus</b>	<b>44,3</b>	<b>19,8</b>	<b>69,6</b>	<b>15 سنة فأكثر</b>

**TAUX DE CHOMAGE PAR SEXE SELON LE GROUPE D'AGE**  
**Urbain + Rural (en %)**

معدل البطالة حسب الجنس وفئة السن  
حضري + قروي (ب %)   
سنة 2022

Année 2022

Groupes d'âge	المجموع Total	الإناث Femmes	الذكور Hommes	فئات السن
15 à 24 ans	32,7	44,4	28,7	من 15 إلى 24 سنة
25 à 34 ans	19,2	28,0	16,4	من 25 إلى 34 سنة
35 à 44 ans	6,4	9,1	5,6	من 35 إلى 44 سنة
45 ans et plus	3,3	3,2	3,3	45 سنة فأكثر
<b>15 ans et plus</b>	<b>11,8</b>	<b>17,2</b>	<b>10,3</b>	<b>15 سنة فأكثر</b>

**POPULATION ACTIVE OCCUPEE PAR BRANCHE**  
**D'ACTIVITE ECONOMIQUE : Urbain + Rural (en %) <sup>(1)</sup>**

السكان النشيطون المشتغلون حسب فروع  
النشاط الإقتصادي : حضري + قروي (ب %) <sup>(1)</sup>   
سنة 2022

Année 2022

Branches d'activité	(%)	فروع النشاط
Agriculture, sylviculture, pêche	29,3	الفلاحة والغابة والصيد
Industrie (y compris l'artisanat)	12,0	الصناعة (بما في ذلك الصناعة التقليدية)
Construction	11,2	المبناة
Commerce	15,6	التجارة
Transports, entreposage, communications	5,7	النقل والمستودعات والمواصلات
Réparation	2,0	إصلاحات
Administration publique générale	4,9	الإدارات العمومية
Enseignement, santé humaine, action sociale, activités des organisations associatives	5,7	التعليم، الصحة، الأعمال الإجتماعية
Autres services	13,5	الخدمات الإجتماعية المقدمة للجماعة خدمات أخرى
<b>Total</b>	<b>100,0</b>	<b>المجموع</b>

(1) Il s'agit de la population âgée de 15 ans et plus.

Source : Haut-Commissariat au Plan (Enquête nationale sur l'emploi).

(1) السكان البالغون 15 سنة فأكثر.

المصدر : المندوبية السامية للتخطيط (البحث الوطني حول التشغيل).

**TAUX D'ACTIVITE PAR SEXE SELON LA REGION****Urbain + Rural (en %) <sup>(1)</sup>**

Année 2022

معدل النشاط حسب الجنس والجهة

حضري + قروي (بـ %) <sup>(1)</sup>

سنة 2022

Régions	المجموع Total	الإناث Femmes	الذكور Hommes	الجهات
Tanger - Tétouan - Al Hoceima	50,1	27,2	72,4	طنجة - تطوان - الحسيمة
L'Oriental	42,0	14,9	70,7	الشرق
Fès - Meknès	42,2	18,6	67,0	فاس - مكناس
Rabat - Salé - Kénitra	44,3	20,9	68,7	الرباط - سلا - القنيطرة
Béni Mellal - Khénifra	42,2	16,2	70,0	بني ملال - خنيفرة
Casablanca - Settat	46,7	23,9	70,2	الدار البيضاء - سطات
Marrakech - Safi	45,0	17,3	72,5	مراكش - أسفي
Drâa - Tafilalet	41,0	19,8	63,7	درعة - تافيلالت
Souss - Massa	38,3	12,1	66,3	سوس - ماسة
Régions du Sud	44,5	15,6	70,8	الأقاليم الجنوبية
<b>Ensemble</b>	<b>44,3</b>	<b>19,8</b>	<b>69,6</b>	<b>المجموع</b>

**TAUX DE CHOMAGE PAR SEXE SELON LA REGION****Urbain + Rural (en %) <sup>(1)</sup>**

Année 2022

معدل البطالة حسب الجنس والجهة

حضري + قروي (بـ %) <sup>(1)</sup>

سنة 2022

Régions	المجموع Total	الإناث Femmes	الذكور Hommes	الجهات
Tanger - Tétouan - Al Hoceima	9,7	12,0	8,8	طنجة - تطوان - الحسيمة
L'Oriental	17,4	27,1	15,3	الشرق
Fès - Meknès	13,5	19,9	11,6	فاس - مكناس
Rabat - Salé - Kénitra	11,0	17,7	8,9	الرباط - سلا - القنيطرة
Béni Mellal - Khénifra	10,5	11,9	10,2	بني ملال - خنيفرة
Casablanca - Settat	13,8	17,8	12,3	الدار البيضاء - سطات
Marrakech - Safi	6,9	11,7	5,7	مراكش - أسفي
Drâa - Tafilalet	9,7	11,3	9,2	درعة - تافيلالت
Souss - Massa	11,4	20,4	9,6	سوس - ماسة
Régions du Sud	20,1	48,7	14,4	الأقاليم الجنوبية
<b>Ensemble</b>	<b>11,8</b>	<b>17,2</b>	<b>10,3</b>	<b>المجموع</b>

(1) Il s'agit de la population âgée de 15 ans et plus.

(1) السكان البالغون 15 سنة فأكثر .

## TAUX D'ACTIVITE PAR SEXE SELON LE GROUPE D'AGE

Milieu Urbain (en %)

Année 2022

معدل النشاط حسب الجنس وفئة السن

الوسط الحضري (بـ %)

سنة 2022

Groupes d'âge	المجموع Total	الإناث Femmes	الذكور Hommes	فئات السن
15 à 19 ans	6,7	2,4	10,7	من 15 إلى 19 سنة
20 à 24 ans	36,8	23,5	51,1	من 20 إلى 24 سنة
25 à 29 ans	61,1	35,6	87,8	من 25 إلى 29 سنة
30 à 34 ans	58,2	26,4	93,8	من 30 إلى 34 سنة
35 à 39 ans	57,6	23,6	94,4	من 35 إلى 39 سنة
40 à 44 ans	56,7	21,9	94,6	من 40 إلى 44 سنة
45 à 49 ans	54,6	20,4	93,7	من 45 إلى 49 سنة
50 à 54 ans	52,4	18,6	88,4	من 50 إلى 54 سنة
55 à 59 ans	46,1	15,8	79,7	من 55 إلى 59 سنة
60 ans et plus	15,4	3,6	27,7	60 سنة فأكثر
<b>15 ans et plus</b>	<b>41,9</b>	<b>18,3</b>	<b>67,0</b>	<b>15 سنة فأكثر</b>

## TAUX DE CHOMAGE SELON LE SEXE PAR GROUPE D'AGE

Milieu Urbain (en %)

Année 2022

معدل البطالة حسب الجنس وفئة السن

الوسط الحضري (بـ %)

سنة 2022

Groupes d'âge	المجموع Total	الإناث Femmes	الذكور Hommes	فئات السن
15 à 24 ans	46,7	58,5	41,6	من 15 إلى 24 سنة
25 à 34 ans	24,8	34,6	21,1	من 25 إلى 34 سنة
35 à 44 ans	8,4	13,9	7,0	من 35 إلى 44 سنة
45 ans et plus	4,6	6,1	4,3	45 سنة فأكثر
<b>15 ans et plus</b>	<b>15,8</b>	<b>25,2</b>	<b>13,1</b>	<b>15 سنة فأكثر</b>

## POPULATION ACTIVE OCCUPEE PAR BRANCHE

D'ACTIVITE ECONOMIQUE : Milieu Urbain (en %) <sup>(1)</sup>

Année 2022

السكان الشيطون المشغولون حسب فروع النشاط

الإقتصادي : الوسط الحضري (بـ %) <sup>(1)</sup>

سنة 2022

Branches d'activité	(%)	فروع النشاط
Agriculture, sylviculture, pêche	4,4	الفلاحة والغاية والصيد
Industrie (y compris l'artisanat)	16,9	الصناعة (بما في ذلك الصناعة التقليدية)
Construction	12,3	البناء
Commerce	21,3	التجارة
Transports, entreposage, communications	7,5	النقل والمستودعات والمواصلات
Réparation	2,7	اصلاحات
Administration publique générale	6,7	الإدارات العمومية
Enseignement, santé humaine, action sociale, activités des organisations associatives	8,5	التعليم، الصحة، الأعمال الإجتماعية
Autres services	19,7	الخدمات الإجتماعية المقدمة للجماعة
<b>Total</b>	<b>100,0</b>	<b>المجموع</b>

(1) Il s'agit de la population âgée de 15 ans et plus.

Source : Haut-Commissariat au Plan (Enquête nationale sur l'emploi).

(1) السكان البالغون 15 سنة فأكثر.

المصدر : المندوبية السامية للتخطيط (البحث الوطني حول التشغيل).



**TAUX D'ACTIVITE PAR SEXE SELON LA REGION****Milieu Urbain (en %) <sup>(1)</sup>****Année 2022**

معدل النشاط حسب الجنس والجهة

الوسط الحضري (بـ %) <sup>(1)</sup>

سنة 2022

Régions	المجموع	الإناث	الذكور	الجهات
	Total	Femmes	Hommes	
Tanger - Tétouan - Al Hoceima	45,6	21,3	70,0	طنجة - تطوان - الحسيمة
L'Oriental	40,8	15,0	68,5	الشرق
Fès - Meknès	39,1	16,1	64,1	فاس - مكناس
Rabat - Salé - Kénitra	42,2	20,9	65,2	الرباط - سلا - القنيطرة
Béni Mellal - Khénifra	36,8	10,8	66,5	بني ملال - خنيفرة
Casablanca - Settat	44,2	22,2	67,5	الدار البيضاء - سطات
Marrakech - Safi	41,4	16,5	68,2	مراكش - أسفي
Drâa - Tafilalet	37,6	12,8	64,5	درعة - تافيلالت
Souss - Massa	39,7	13,7	66,4	سوس - ماسة
Régions du Sud	42,8	16,0	68,7	الأقاليم الجنوبية
<b>Ensemble</b>	<b>41,9</b>	<b>18,3</b>	<b>67,0</b>	<b>المجموع</b>

**TAUX DE CHOMAGE PAR SEXE SELON LA REGION****Milieu Urbain (en %) <sup>(1)</sup>****Année 2022**

معدل البطالة حسب الجنس والجهة

الوسط الحضري (بـ %) <sup>(1)</sup>

سنة 2022

Régions	المجموع	الإناث	الذكور	الجهات
	Total	Femmes	Hommes	
Tanger - Tétouan - Al Hoceima	14,1	21,6	11,8	طنجة - تطوان - الحسيمة
L'Oriental	19,4	32,6	16,3	الشرق
Fès - Meknès	18,7	31,5	15,1	فاس - مكناس
Rabat - Salé - Kénitra	13,8	21,9	11,0	الرباط - سلا - القنيطرة
Béni Mellal - Khénifra	15,3	26,8	13,1	بني ملال - خنيفرة
Casablanca - Settat	16,7	22,8	14,6	الدار البيضاء - سطات
Marrakech - Safi	11,8	21,4	9,3	مراكش - أسفي
Drâa - Tafilalet	13,8	29,6	10,4	درعة - تافيلالت
Souss - Massa	13,9	25,4	11,5	سوس - ماسة
Régions du Sud	22,9	52,2	16,3	الأقاليم الجنوبية
<b>Ensemble</b>	<b>15,8</b>	<b>25,2</b>	<b>13,1</b>	<b>المجموع</b>

(1) Il s'agit de la population âgée de 15 ans et plus.

Source : Haut-Commissariat au Plan (Enquête nationale sur l'emploi).

(1) السكان البالغون 15 سنة فأكثر.  
المصدر : المندوبية السامية للتخطيط (البحث الوطني حول التشغيل).

## TAUX D'ACTIVITE PAR SEXE SELON LE GROUPE D'AGE

Milieu Rural (en %)

Année 2022

معدل النشاط حسب الجنس وفتة السن

الوسط القروي (ب %)

سنة 2022

Groupes d'âge	المجموع Total	الإناث Femmes	الذكور Hommes	فئات السن
15 à 19 ans	16,0	5,9	24,7	من 15 إلى 19 سنة
20 à 24 ans	45,1	18,1	72,8	من 20 إلى 24 سنة
25 à 29 ans	58,8	21,6	92,6	من 25 إلى 29 سنة
30 à 34 ans	62,3	24,5	95,0	من 30 إلى 34 سنة
35 à 39 ans	63,0	29,5	96,1	من 35 إلى 39 سنة
40 à 44 ans	65,6	32,4	96,1	من 40 إلى 44 سنة
45 à 49 ans	65,8	35,6	95,8	من 45 إلى 49 سنة
50 à 54 ans	66,9	36,8	94,5	من 50 إلى 54 سنة
55 à 59 ans	61,1	34,0	89,9	من 55 إلى 59 سنة
60 ans et plus	35,7	17,6	56,2	60 سنة فأكثر
<b>15 ans et plus</b>	<b>49,1</b>	<b>22,8</b>	<b>74,4</b>	<b>15 سنة فأكثر</b>

## TAUX DE CHOMAGE SELON LE SEXE PAR GROUPE D'AGE

Milieu Rural (en %)

Année 2022

معدل البطالة حسب الجنس وفتة السن

الوسط القروي (ب %)

سنة 2022

Groupes d'âge	المجموع Total	الإناث Femmes	الذكور Hommes	فئات السن
15 à 24 ans	16,5	18,9	16,0	من 15 إلى 24 سنة
25 à 34 ans	7,5	7,2	7,5	من 25 إلى 34 سنة
35 à 44 ans	2,5	1,1	3,0	من 35 إلى 44 سنة
45 ans et plus	1,5	0,7	1,8	45 سنة فأكثر
<b>15 ans et plus</b>	<b>5,2</b>	<b>4,1</b>	<b>5,6</b>	<b>15 سنة فأكثر</b>

## POPULATION ACTIVE OCCUPEE PAR BRANCHE

D'ACTIVITE ECONOMIQUE : Milieu Rural (en %) (1)

Année 2022

السكان الشيطون المشغلون حسب فروع النشاط

الإقتصادي : الوسط القروي (ب %) (1)

سنة 2022

Branches d'activité	(%)	فروع النشاط
Agriculture, sylviculture, pêche	65,8	الفلاحة والغاية والصيد
Industrie (y compris l'artisanat)	4,9	الصناعة (بما في ذلك الصناعة التقليدية)
Construction	9,7	البناء
Commerce	7,2	التجارة
Transports, entreposage, communications	3,0	النقل والمستودعات والمواصلات
Réparation	1,0	اصلاحات
Administration publique générale	2,3	الإدارات العمومية
Enseignement, santé humaine, action sociale, activités des organisations associatives	1,7	التعليم، الصحة، الأعمال الإجتماعية
Autres services	4,3	الخدمات الإجتماعية المقدمة للجماعة
<b>Total</b>	<b>100,0</b>	<b>المجموع</b>

(1) Il s'agit de la population âgée de 15 ans et plus.

Source : Haut-Commissariat au Plan (Enquête nationale sur l'emploi).

(1) السكان البالغون 15 سنة فأكثر.

المصدر : المندوبية السامية للتخطيط (البحث الوطني حول التشغيل).

**TAUX D'ACTIVITE PAR SEXE SELON LA REGION****Milieu Rural (en %) <sup>(1)</sup>****Année 2022**

معدل النشاط حسب الجنس والجهة

الوسط القروي (ب %)<sup>(1)</sup>

سنة 2022

Régions	المجموع Total	الإناث Femmes	الذكور Hommes	الجهات
Tanger - Tétouan - Al Hoceima	58,2	38,5	76,5	طنجة - تطوان - الحسيمة
L'Oriental	45,4	14,6	76,5	الشرق
Fès - Meknès	48,3	23,7	72,5	فاس - مكناس
Rabat - Salé - Kénitra	50,6	20,8	78,5	الرباط - سلا - القنيطرة
Béni Mellal - Khénifra	48,6	23,0	73,8	بني ملال - خنيفرة
Casablanca - Settat	56,2	30,8	79,7	الدار البيضاء - سطات
Marrakech - Safi	48,2	18,1	76,0	مراكش - آسفي
Drâa - Tafilalet	43,1	24,0	63,2	درعة - تافيلالت
Souss - Massa	35,9	9,6	66,0	سوس - ماسة
Régions du Sud	51,6	13,8	78,7	الأقاليم الجنوبية
<b>Ensemble</b>	<b>49,1</b>	<b>22,8</b>	<b>74,4</b>	<b>المجموع</b>

**TAUX DE CHOMAGE PAR SEXE SELON LA REGION****Milieu Rural (en %) <sup>(1)</sup>****Année 2022**

معدل البطالة حسب الجنس والجهة

الوسط القروي (ب %)<sup>(1)</sup>


سنة 2022

Régions	المجموع Total	الإناث Femmes	الذكور Hommes	الجهات
Tanger - Tétouan - Al Hoceima	3,4	2,1	4,1	طنجة - تطوان - الحسيمة
L'Oriental	12,4	10,6	12,8	الشرق
Fès - Meknès	5,3	3,7	5,8	فاس - مكناس
Rabat - Salé - Kénitra	4,2	4,5	4,1	الرباط - سلا - القنيطرة
Béni Mellal - Khénifra	6,3	3,1	7,2	بني ملال - خنيفرة
Casablanca - Settat	5,0	3,3	5,6	الدار البيضاء - سطات
Marrakech - Safi	3,2	3,3	3,1	مراكش - آسفي
Drâa - Tafilalet	7,6	5,3	8,5	درعة - تافيلالت
Souss - Massa	6,6	8,9	6,2	سوس - ماسة
Régions du Sud	10,3	ps	8,1	الأقاليم الجنوبية
<b>Ensemble</b>	<b>5,2</b>	<b>4,1</b>	<b>5,6</b>	<b>المجموع</b>

(1) Il s'agit de la population âgée de 15 ans et plus.

(1) السكان البالغون 15 سنة فأكثر .





التعليم

Enseignement



## EFFECTIFS DES ELEVES ET ETUDIANTS SELON LE NIVEAU ET LE TYPE D'ENSEIGNEMENT

عدد التلاميذ والطلبة  
حسب المستوى الدراسي ونوع التعليم

Niveau scolaire Type d'enseignement	نسبة التغير % Variation %	2022-2021	2021-2020	المستوى الدراسي نوع التعليم
<b>Enseignement primaire</b>	<b>2,7</b>	<b>4 675 486</b>	<b>4 552 752</b>	التعليم الابتدائي
Public	1,6	3 874 598	3 814 438	العمومي
Privé	8,5	800 888	738 314	الخاص
<b>Enseignement secondaire collégial</b>	<b>11,4</b>	<b>1 983 743</b>	<b>1 781 117</b>	التعليم الثانوي الإعدادي
Public	11,3	1 781 047	1 600 454	العمومي
Privé	12,2	202 696	180 663	الخاص
<b>Enseignement secondaire qualifiant</b>	<b>- 0,7</b>	<b>1 160 639</b>	<b>1 168 360</b>	التعليم الثانوي التأهيلي
Public	- 1,6	1 035 522	1 052 774	العمومي
Privé	8,2	125 117	115 586	الخاص
<b>Brevet de Technicien Spécialisé (BTS)</b>	<b>- 1,6</b>	<b>5 114</b>	<b>5 196</b>	شهادة التقي العالي
<b>Classes préparatoires</b>	<b>- 19,3</b>	<b>9 004</b>	<b>11 155</b>	الأقسام التحضيرية
<b>Enseignement universitaire (public) (1)</b>	<b>7,2</b>	<b>1 061 256</b>	<b>989 899</b>	التعليم الجامعي (العمومي) (1)
<b>Instituts et écoles supérieurs (public)</b>	<b>2,1</b>	<b>27 152</b>	<b>26 585</b>	المعاهد والمدارس العليا (العمومي)
<b>Formation pédagogique</b>	<b>69,4</b>	<b>19 828</b>	<b>11 707</b>	التكوين التربوي

(1) Y compris les écoles rattachées aux universités

Sources : Ministère de l'Education Nationale, du Préscolaire et des Sports.

Ministère de l'Enseignement Supérieur, de la Recherche Scientifique et de l'Innovation.

(1) يشمل المدارس التابعة للجامعات

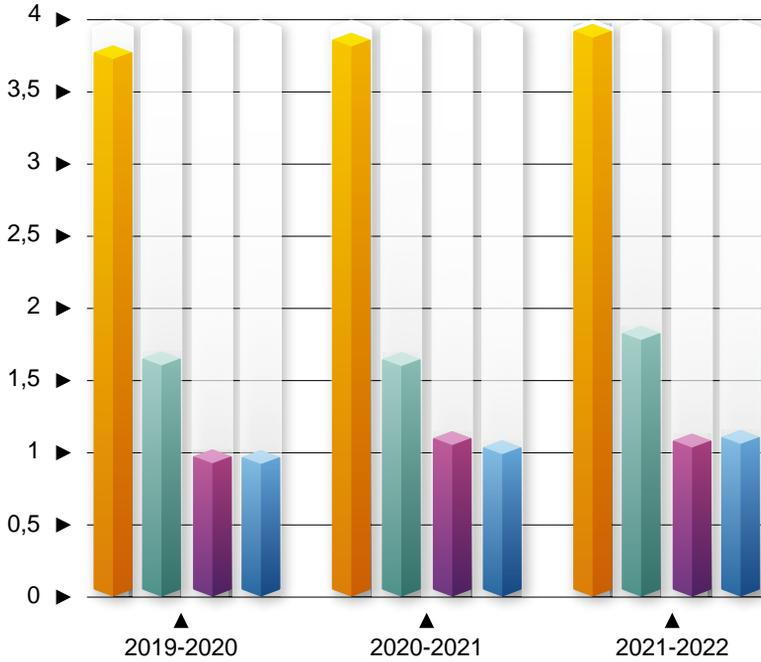
المصادر : وزارة التربية الوطنية والتعليم الأولي والرياضة.

وزارة التعليم العالي والبحث العلمي والابتكار.

# تطور عدد المسجلين حسب المستوى التعليمي (العمومي)

## EVOLUTION DES EFFECTIFS SELON LE NIVEAU D'ENSEIGNEMENT (Public)

(en millions) (بالملايين)



التعليم الابتدائي Enseignement primaire  
التعليم الثانوي الإعدادي Enseignement secondaire collégial  
التعليم الثانوي التأهيلي Enseignement secondaire qualifiant  
التعليم الجامعي Enseignement universitaire

**EFFECTIFS DES ELEVES DE L'ENSEIGNEMENT  
PRIMAIRE, SECONDAIRE COLLEGIAL ET SECONDAIRE  
QUALIFIANT SELON LES REGIONS (public) Année 2021-2022**

عدد التلاميذ بالتعليم الابتدائي والثانوي  
الإعدادي والثانوي التأهيلي حسب الجهات  
(العمومي) لسنة 2021-2022

Région Préfecture ou province	الثانوي التأهيلي Secondaire Qualifiant	الثانوي الإعدادي Secondaire Collégial	الابتدائي Primaire	الجهة العمالة أو الإقليم
<b>Tanger - Tétouan - Al Hoceima</b>	<b>103 547</b>	<b>191 882</b>	<b>436 172</b>	<b>طنجة - تطوان - الحسيمة</b>
Al Hoceima	9 155	17 402	46 362	الحسيمة
Chefchaouen	8 958	21 832	57 952	شفشاون
Fahs-Anjra	1 746	4 595	11 762	الفحص - أنجرة
Larache	11 754	24 877	64 367	العرائش
Ouezzane	10 805	18 680	33 555	وزان
Tanger-Assilah	36 290	60 357	129 965	طنجة - أصيلة
Tétouan	17 055	30 474	63 730	تطوان
M'Diq-Fnideq	7 784	13 665	28 479	المضيق - الفنيدق
<b>L'Oriental</b>	<b>62 684</b>	<b>108 692</b>	<b>262 836</b>	<b>الشرق</b>
Berkane	7 226	13 520	30 832	بركان
Driouch	4 616	9 011	23 804	الدريوش
Figuig	3 424	6 516	20 644	فجيج
Guercif	6 524	11 772	28 114	جرسيف
Jerada	2 964	5 497	13 243	جرادة
Nador	14 135	26 327	64 202	الناصور
Oujda-Angad	16 948	24 872	53 121	وجدة - أنجاد
Taourirt	6 847	11 177	28 876	تاويرت
<b>Fès - Meknès</b>	<b>131 852</b>	<b>228 878</b>	<b>479 634</b>	<b>فاس - مكناس</b>
Meknès	26 493	42 532	84 737	مكناس
Boulemane	7 930	12 952	27 205	بولمان
El Hajeb	7 378	14 329	32 545	الحاجب
Fès	40 246	62 745	112 573	فاس
Ifrane	5 534	8 350	16 898	إفران
Sefrou	9 479	15 923	31 287	صفرو
Taounate	16 664	35 782	87 981	تاونات
Taza	13 841	25 844	57 505	تازة
Moulay Yacoub	4 287	10 421	28 903	مولاي يعقوب
<b>Rabat - Salé - Kénitra</b>	<b>141 921</b>	<b>227 328</b>	<b>476 259</b>	<b>الرباط - سلا - القنيطرة</b>
Kénitra	28 486	57 574	135 890	القنيطرة
Khémisset	17 882	29 220	63 904	الخميسات
Rabat	14 785	15 206	22 267	الرباط
Salé	32 000	44 798	80 681	سلا
Sidi Kacem	19 936	31 130	71 292	سيدي قاسم
Sidi Slimane	8 916	19 091	45 933	سيدي سليمان
Skhirate-Témara	19 916	30 309	56 292	الضخيرات - تمارة
<b>Béni Mellal - Khénifra</b>	<b>74 348</b>	<b>136 944</b>	<b>308 008</b>	<b>بني ملال - خنيفرة</b>
Azilal	15 031	32 131	84 198	أزيلال
Béni Mellal	16 859	31 258	62 580	بني ملال
Fquih Ben Salah	12 386	26 646	63 596	الفيقي بن صالح
Khénifra	11 879	20 406	43 523	خنيفرة
Khouribga	18 193	26 503	54 111	خريبكة



**EFFECTIFS DES ELEVES DE L'ENSEIGNEMENT  
PRIMAIRE, SECONDAIRE COLLEGIAL ET SECONDAIRE  
QUALIFIANT SELON LES REGIONS (public) Année 2021-2022 (suite)**

عدد التلاميذ بالتعليم الابتدائي والثانوي  
الإعدادي والثانوي التأهيلي حسب الجهات  
(العمومي) لسنة 2021-2022 (تابع)

الجهة العمالة أو الإقليم	الثانوي الإعدادي Secondaire Collégial	الثانوي التأهيلي Secondaire Qualifiant	الابتدائي Primaire	الجهة العمالة أو الإقليم
<b>Casablanca - Settat</b>	<b>321 677</b>	<b>208 296</b>	<b>640 556</b>	<b>الدار البيضاء - سطات</b>
Benslimane	11 912	6 042	26 363	بنسليمان
Berrechid	28 352	16 941	60 477	برشيد
Casablanca	120 902	94 490	177 714	الدار البيضاء
El Jadida	41 729	21 471	104 339	الجديدة
Médiouna	16 731	9 383	32 961	مديونة
Mohammadia	20 103	13 116	40 048	المحمدية
Nouaceur	24 881	17 091	52 972	النواصر
Settat	31 911	17 474	83 399	سطات
Sidi Bennour	25 156	12 288	62 283	سبدي بنور
<b>Marrakech - Safi</b>	<b>252 213</b>	<b>129 369</b>	<b>606 818</b>	<b>مراكش - أسفي</b>
Al Haouz	35 997	13 689	93 203	الحوز
Chichaoua	18 381	7 354	59 272	شيشاوة
El Kelâa des Sraghna	33 422	14 589	84 656	قلعة السراغنة
Essaouira	21 973	11 703	58 548	الصويرة
Marrakech	77 048	46 707	148 263	مراكش
Rehamna	18 729	8 781	46 417	الرحامنة
Safi	33 731	20 844	81 182	أسفي
Yousseoufia	12 932	5 702	35 277	اليوسفية
<b>Drâa - Tafilalet</b>	<b>104 432</b>	<b>58 685</b>	<b>238 495</b>	<b>درعة - تافيلالت</b>
Errachidia	27 308	16 567	57 295	الرشيدية
Midelt	18 167	9 760	40 917	ميدلت
Quarzazate	18 424	10 869	41 192	ورزازات
Tinghir	20 506	9 614	50 339	تنغير
Zagora	20 027	11 875	48 752	زاكورة
<b>Sous - Massa</b>	<b>159 247</b>	<b>92 102</b>	<b>327 248</b>	<b>سوس - ماسة</b>
Agadir - Ida Ou Tanane	31 504	20 730	57 164	أكادير - إدا وتنان
Chtouka - Aït Baha	26 511	13 136	60 143	اشتوكة - آيت باها
Inezgane - Aït Melloul	34 206	22 016	61 203	إنزكان - آيت ملول
Taroudannt	48 673	23 698	113 474	تارودانت
Tata	7 250	4 557	15 076	طاطا
Tiznit	11 103	7 965	20 188	تزنيت
<b>Guelmim - Oued Noun</b>	<b>24 171</b>	<b>15 034</b>	<b>46 692</b>	<b>كلميم - واد نون</b>
Assa - Zag	1 510	1 188	3 055	أسا - الزاك
Guelmim	11 271	7 224	20 684	كلميم
Sidi Ifni	5 697	3 359	13 077	سبدي إفني
Tan - Tan	5 693	3 263	9 876	طانطان
<b>Laâyoune - Sakia El Hamra</b>	<b>18 798</b>	<b>13 439</b>	<b>37 896</b>	<b>العيون - الساقية الحمراء</b>
Boujdour	3 275	2 188	6 023	بوجدور
Es - Semara	2 826	2 362	5 499	السمارة
Laâyoune	11 950	8 418	24 772	العيون
Tarfaya	747	471	1 602	طرفاية
<b>Dakhla - Oued Ed - Dahab</b>	<b>6 785</b>	<b>4 245</b>	<b>13 984</b>	<b>الداخلة - وادي الذهب</b>
Aousserd	134	72	322	أوسرد
Oued Ed - Dahab	6 651	4 173	13 662	وادي الذهب
<b>المجموع</b>	<b>925 269</b>	<b>1 035 522</b>	<b>332 826</b>	<b>المجموع</b>

Sources : Ministère de l'Éducation Nationale, du Préscolaire et des Sports.

المصادر : وزارة التربية الوطنية والتعليم الأولي والرياضة .  
Ministère de l'Enseignement Supérieur, de la Recherche Scientifique et de l'Innovation . . وزارة التعليم العالي والبحث العلمي والابتكار .

**FORMATION PEDAGOGIQUE ET FORMATION PROFESSIONNELLE**  
(effectif en formation)

**التكوين التربوي والتكوين المهني**  
(عدد المتكويين)

Type de formation	2022-2021	2021-2020	نوع التكوين
<b>FORMATION PEDAGOGIQUE</b>			<b>التكوين التربوي</b>
Professeurs du primaire	7 700	6 800	أساتذة التعليم الابتدائي
Professeurs du secondaire collégial et du secondaire qualifiant	7 300	8 200	أساتذة التعليم الثانوي الإعدادي والتعليم الثانوي التأهيلي
Agrégation	...	...	التبريز
Centre d'Orientation et de Planification en Education	377	224	مركز التوجيه والتخطيط التربوي
Centre National de Formation des Inspecteurs	264	307	المركز الوطني لتكوين المفتشين
<b>FORMATION PROFESSIONNELLE</b>			<b>التكوين المهني</b>
<b>Formation résidentielle et formation alternée (public et privé)</b>			<b>التكوين داخل المؤسسات والتكوين بالتمرس المهني (عمومي وخصوصي)</b>
Spécialisation	43 952	41 900	التخصص
Qualification	56 210	56 141	التأهيل
Technicien	72 965	78 303	التقني
Technicien spécialisé	163 166	151 951	التقني المتخصص
<b>Total</b>	<b>336 293</b>	<b>328 295</b>	<b>المجموع</b>
dont : 1 <sup>ère</sup> Année	227 293	184 108	منه : السنة الأولى
Secteur privé	88 167	81 894	القطاع الخاص
<b>Formation par apprentissage</b>	<b>26 884</b>	<b>30 359</b>	<b>التدرج المهني</b>

**PERSONNEL ENSEIGNANT SELON LE NIVEAU D'ENSEIGNEMENT**

**هيئة التدريس حسب مستوى التدريس**

Niveau d'enseignement	2022-2021		2021-2020		مستوى التدريس
	النساء Femmes	المجموع Total	النساء Femmes	المجموع Total	
Enseignement primaire public	78 742	141 529	76 545	140 126	التعليم الابتدائي العمومي
Enseignement secondaire collégial public	27 331	62 895	26 130	60 917	التعليم الثانوي الإعدادي العمومي
Enseignement secondaire qualifiant public	21 459	57 489	20 281	55 450	التعليم الثانوي التأهيلي العمومي
Enseignement universitaire (1)	4 623	15 830	4 412	15 325	التعليم الجامعي (1)

(1) Personnel permanent

(1) هيئة التدريس المتداومة

Sources : Ministère de l'Education Nationale, du Préscolaire et des Sports.

المصادر : وزارة التربية الوطنية والتعليم الأولي والرياضة .

Ministère de l'Enseignement Supérieur, de la Recherche Scientifique et de l'Innovation. وزارة التعليم العالي والبحث العلمي والابتكار .







الصحة

Santé



**EFFECTIF DES MÉDECINS PAR SECTEUR ET PROVINCE  
(OU PRÉFECTURE)**

**عدد الأطباء حسب القطاع والإقليم  
(أو العمالة)**

Année 2022	الأطباء Médecins		سنة 2022
	الخاص Privé	العمومي (1) Public (1)	
<b>Tanger - Tétouan - Al Hoceïma</b>	<b>1 378</b>	<b>964</b>	<b>طنجة - تطوان - الحسيمة</b>
Al Hoceïma	48	149	الحسيمة
Chefchaouen	26	85	شفشاون
Fahs-Anjra	3	8	الفحص - أنجرة
Larache	107	87	العرائش
Mdiq-Fnideq	19	38	المضيق - الفينديق
Ouezzane	29	32	وزان
Tanger-Assilah	827	436	طنجة - أصيلة
Tétouan	319	129	تطوان
<b>L'oriental</b>	<b>752</b>	<b>1 171</b>	<b>الشرق</b>
Berkane	99	79	بركان
Driouch	25	46	الدريوش
Figuiç	9	42	فجيح
Guercif	26	34	جرسيف
Jerada	8	53	جرادة
Nador	224	101	الناصور
Oujda-Angad	330	761	وجدة - أنجاد
Taourirt	31	55	تاويرت
<b>Fès - Meknès</b>	<b>1 480</b>	<b>1 921</b>	<b>فاس - مكناس</b>
Boulemane	16	80	بولمان
El Hajeb	36	54	الحاجب
Fès	740	1262	فاس
Ifrane	26	43	إفران
Meknès	465	224	مكناس
Moulay Yacoub	4	23	مولاي يعقوب
Sefrou	50	48	صفرو
Taounate	42	81	تاونات
Taza	101	106	تازة
<b>Rabat - Salé - Kénitra</b>	<b>3 313</b>	<b>3 219</b>	<b>الرباط - سلا - القنيطرة</b>
Kénitra	558	220	القنيطرة
Khémisset	156	115	الخميسات
Rabat	1 475	2 318	الرباط
Salé	503	296	سلا
Sidi Kacem	70	68	سيدي قاسم
Sidi Slimane	71	35	سيدي سليمان
Skhirate-Témara	480	167	الصخيرات - تمارة
<b>Béni Mellal - Khénifra</b>	<b>625</b>	<b>453</b>	<b>بني ملال - خنيفرة</b>
Azilal	30	109	أزيلال
Béni Mellal	239	124	بني ملال
Fquih Ben Salah	98	44	الفقيه بن صالح
Khénifra	57	70	خنيفرة
Khouribga	201	106	خريبكة

## EFFECTIF DES MÉDECINS PAR SECTEUR ET PROVINCE (OU PRÉFECTURE) (SUITE)

عدد الأطباء حسب القطاع والإقليم  
(أو العمالة) (تابع)

Année 2022	الأطباء Médecins		سنة 2022
	الخاص Privé	العمومي (1) Public (1)	
<b>Casablanca - Settat</b>	<b>5 494</b>	<b>2 732</b>	<b>الدار البيضاء - سطات</b>
Benslimane	62	66	بنسليمان
Berrechid	223	58	برشيد
Casablanca	4 137	2 053	الدار البيضاء
El Jadida	373	143	الجديدة
Médiouna	52	38	مديونة
Mohammadia	286	83	المحمدية
Nouaceur	144	94	النواصر
Settat	153	148	سطات
Sidi Bennour	64	49	سيدي بنور
<b>Marrakech - Safi</b>	<b>1 692</b>	<b>1 423</b>	<b>مراكش-أسفي</b>
Al Haouz	63	103	الحوز
Chichaoua	40	89	شيشاوة
El Kelâa des Sraghna	99	93	قلعة السراغنة
Essaouira	57	97	الصويرة
Marrakech	1 139	835	مراكش
Rehamna	54	58	الرحامنة
Safi	195	114	أسفي
Yousseoufia	45	34	يوسفية
<b>Darâa - Tafilalet</b>	<b>163</b>	<b>358</b>	<b>درعة-تافيلالت</b>
Errachidia	55	125	الرشيدية
Midelt	27	47	ميدلت
Ouarzazate	34	84	ورزازات
Tinghir	27	57	تنغير
Zagora	20	45	زاكورة
<b>Sous - Massa</b>	<b>899</b>	<b>622</b>	<b>سوس-ماسا</b>
Agadir-Ida-Ou-Tanane	526	264	أكادير-إداوتنان
Chtouka-Aït Baha	43	48	اشتوكة آيت باها
Inezgane-Aït Melloul	197	81	إنزكان آيت ملول
Taroudannt	88	129	تارودانت
Tata	4	33	طاطا
Tiznit	41	67	تيزنيت
<b>Guelmim - Oued Noun</b>	<b>44</b>	<b>180</b>	<b>كلميم-واد نون</b>
Assa-Zag	2	30	أسا-الزاك
Guelmim	29	77	كلميم
Sidi Ifni	5	37	سيدي إفني
Tan-Tan	8	36	طنطان
<b>Laâyoune - Sakia El Hamra</b>	<b>93</b>	<b>140</b>	<b>العيون-الساقية الحمراء</b>
Boujdour	5	30	بوجدور
Es-Semara	4	23	السمارة
Laâyoune	83	83	العيون
Tarfaya	1	4	طرفاية
<b>Dakhla - Oued Ed-Dahab</b>	<b>19</b>	<b>45</b>	<b>الداخلة-وادي الذهب</b>
Aousserd	-	1	أوسرد
Oued Ed-Dahab	19	44	وادي الذهب
<b>Ensemble</b>	<b>15 952</b>	<b>13 228</b>	<b>المجموع</b>

(1) Non compris les centres hospitaliers universitaires

Source : Conseil National de l'Ordre des Médecins.







الأسعار

Prix



**INDICE DES PRIX A LA CONSOMMATION :**  
**Milieu urbain (546 articles ; Base 100 : 2017)**

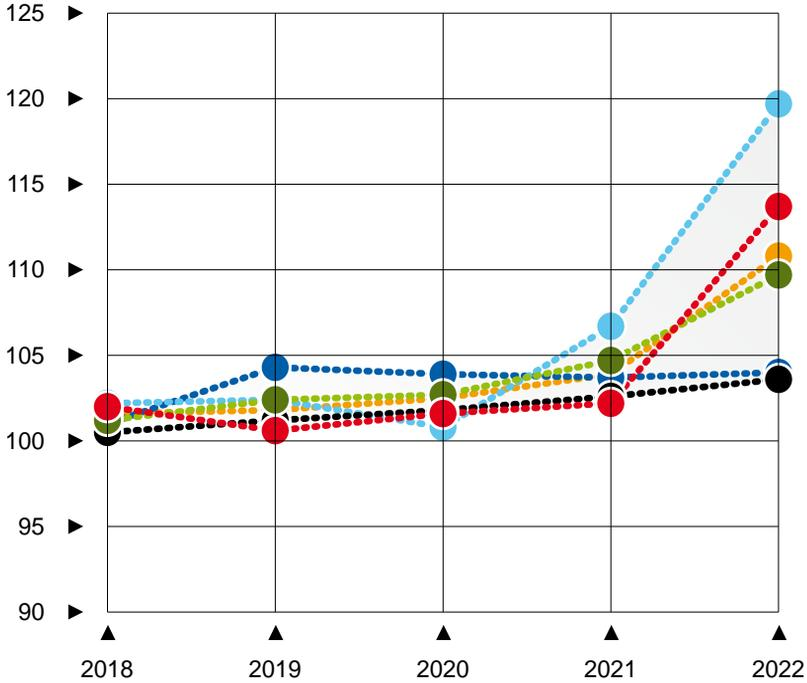
الرقم الاستدلالي للأثمان عند الاستهلاك :  
الوسط الحضري (546 مادة ؛ أساس 100 : 2017)

Divisions	نسبة التغير %	2022	2021	الأقسام المدن الأشهر
Villes	Variation %			
Mois				
<b>Indice général</b>	<b>6,6</b>	<b>110,8</b>	<b>103,9</b>	الرقم الاستدلالي العام
<b>Divisions</b>				الأقسام
Produits alimentaires et boissons non alcoolisées	11,3	113,7	102,2	المواد الغذائية والمشروبات غير الكحولية
Boissons alcoolisées et tabac	3,4	129,8	125,5	المشروبات الكحولية والتبغ
Articles d'habillement et chaussures	4,8	109,7	104,7	الملابس والأحذية
Logement, eau, gaz, électricité et autres combustibles	1,0	103,6	102,6	السكن والماء والكهرباء والغاز ومحروقات أخرى
Meubles, articles de ménage et entretien courant du foyer	5,1	107,1	101,9	الأثاث والأدوات المنزلية والصيانة العادية للمنزل
Santé	0,1	101,9	101,8	الصحة
Transport	12,2	119,7	106,7	النقل
Communications	0,3	104,0	103,7	المواصلات
Loisirs et culture	4,1	104,3	100,2	الترفيه والثقافة
Enseignement	2,2	113,2	110,8	التعليم
Restaurants et hôtels	2,8	107,5	104,6	مطاعم وفنادق
Biens et services divers	3,4	110,0	106,4	مواد وخدمات أخرى
<b>Villes</b>				المدن
Agadir	5,3	109,3	103,8	أكادير
Casablanca	6,5	111,2	104,4	الدار البيضاء
Fès	6,9	111,2	104,0	فاس
Kénitra	8,0	111,1	102,9	القنيطرة
Marrakech	7,3	111,5	103,9	مراكش
Oujda	6,9	109,9	102,8	وجدة
Rabat	6,0	110,0	103,8	الرباط
Tétouan	6,8	109,5	102,5	تطوان
Meknès	6,8	110,6	103,6	مكناس
Tanger	6,7	110,6	103,7	طنجة
Laâyoune	5,4	109,8	104,2	العيون
Dakhla	5,3	109,5	104,0	الدakhلة
Guelmim	5,8	112,0	105,9	كلميم
Settat	6,6	110,3	103,5	سطات
Safi	7,0	114,0	106,5	أسفي
Béni Mellal	8,0	112,9	104,5	بني ملال
Al Hoceima	8,4	112,2	103,5	الحسيمة
Errachidia	7,6	110,8	103,0	الرشيدية
<b>Mois</b>				الأشهر
Janvier	3,1	105,5	102,3	يناير
Février	3,6	106,1	102,4	فبراير
Mars	5,3	108,0	102,6	مارس
Avril	5,9	109,9	103,8	أبريل
Mai	5,9	110,2	104,1	مايو
Juin	7,2	110,8	103,4	يونيو
Juillet	7,7	111,8	103,8	يوليوز
Août	8,0	112,1	103,8	أغسطس
Septembre	8,3	113,2	104,5	سبتمبر
Octobre	8,1	113,7	105,2	أكتوبر
Novembre	8,3	114,2	105,4	نوفمبر
Décembre	8,3	114,3	105,5	ديسمبر

# تطور الرقم الاستدلالي للأثمان عند الاستهلاك

## EVOLUTION DE L'INDICE DES PRIX A LA CONSOMMATION

Milieu urbain الوسط الحضري  
(أساس : 100 : 2017 : Base 100)



- الرقم الإستهلاكي العام  
Indice général
- المواصلات  
Communications
- النقل  
Transport
- السكن والماء والكهرباء والغاز ومحروقات أخرى  
Logement, eau, électricité, gaz et autres combustibles
- الملابس والأحذية  
Articles d'habillement et chaussures
- المواد الغذائية والمشروبات غير الكحولية  
Produits alimentaires et boissons non alcoolisées

الرقم الاستدلالي للأثمان عند الإستهلاك :  
الوسط الحضري سنة 2022  
(546 مادة؛ أساس 100 : 2017)

الصحة	الأثاث والأدوات المنزلية والصيانة العادية للمنزل	السكن والماء والكهرباء والغاز ومحروقات أخرى	الملابس والأحذية	المشروبات الكحولية والتبغ	المواد الغذائية والمشروبات غير الكحولية	المدينة
Santé	Meubles, articles de ménage et entretien courant du foyer	Logement, eau, électricité, gaz et autres combustibles	Articles d'habillement et chaussures	Boissons Alcoolisées et tabac	Produits alimentaires et boissons non alcoolisées	الشهر
101,9	107,1	103,6	109,7	129,8	113,7	الرقم الاستدلالي العام
المدينة						
100,4	107,1	102,9	98,9	129,0	113,8	أكادير
101,1	107,7	104,5	109,0	129,4	112,1	الدار البيضاء
100,9	109,2	103,0	108,9	130,5	115,3	فاس
101,6	110,8	103,4	110,4	129,1	113,0	القنيطرة
100,7	110,8	103,7	121,2	130,2	114,6	مراكش
98,6	106,9	101,0	101,9	130,3	115,0	وجدة
102,6	102,2	102,8	118,6	129,2	113,5	الرباط
100,4	103,7	102,5	104,6	130,8	113,3	تطوان
102,0	103,9	103,9	107,6	130,4	113,4	مكناس
109,4	106,4	104,4	105,1	130,3	114,5	طنجة
101,9	108,7	102,8	100,8	130,8	113,5	العيون
100,1	108,3	103,5	120,0	130,8	112,8	الداخلة
98,9	106,8	102,9	106,0	131,2	115,9	كلميم
98,8	106,1	101,1	106,1	125,1	112,8	سطات
104,6	109,7	111,2	113,7	128,9	114,8	آسفي
101,1	112,4	104,7	123,9	130,8	114,9	بني ملال
100,9	106,8	101,4	112,0	131,5	115,9	الحسيمة
104,6	108,1	102,9	105,5	131,4	116,1	الرشيدية
الشهر						
101,7	103,7	103,1	106,9	129,7	104,0	يناير
101,7	104,1	103,2	106,9	129,7	105,1	فبراير
101,8	104,5	103,3	107,4	129,8	109,4	مارس
101,8	104,8	103,3	109,1	129,8	112,7	أبريل
101,9	106,6	103,4	109,6	129,8	112,5	مايو
101,9	107,5	103,6	109,8	129,8	112,6	يونيو
101,9	108,0	103,7	110,0	129,8	114,5	يوليو
101,9	108,3	103,8	110,6	129,8	116,3	أغشت
101,9	108,8	103,9	111,0	129,8	118,3	سبتمبر
101,9	109,4	104,0	111,3	129,8	119,2	أكتوبر
101,9	109,7	104,1	111,7	129,8	119,7	نوفمبر
102,0	109,9	104,2	112,1	129,8	120,5	دجنبر

## INDICE DES PRIX A LA CONSOMMATION :

### Milieu urbain Année 2022

(546 articles ; Base 100 : 2017)

Ville	مواد وخدمات أخرى	مطاعم وفنادق	التعليم	الترفيه والثقافة	المواصلات	النقل
Mois	Biens et services divers	Restaurants et hôtels	Enseignement	Loisirs et culture	Communications	Transport
<b>Indice général</b>	<b>110,0</b>	<b>107,5</b>	<b>113,2</b>	<b>104,3</b>	<b>104,0</b>	<b>119,7</b>
<b>Ville</b>						
Agadir	107,8	103,2	110,4	106,1	101,7	115,9
Casablanca	115,9	106,9	117,2	104,8	103,9	121,2
Fès	111,2	109,6	117,5	101,0	103,8	114,5
Kénitra	113,7	105,0	114,1	105,8	106,5	119,7
Marrakech	104,2	102,1	114,0	108,7	101,5	118,8
Oujda	106,1	109,9	113,3	105,6	104,7	118,1
Rabat	106,0	108,2	109,6	101,5	107,1	117,6
Tétouan	108,7	105,3	108,8	102,2	98,8	123,2
Meknès	110,7	106,2	109,3	107,7	104,4	120,8
Tanger	108,7	110,5	104,7	101,9	104,6	118,9
Laâyoune	109,4	102,7	108,9	103,6	100,5	118,8
Dakhla	105,5	118,2	101,1	105,2	105,4	112,0
Guelmim	111,4	104,9	141,8	99,4	102,5	116,4
Settat	120,6	106,1	106,6	105,8	102,4	132,1
Safi	111,4	115,6	126,1	102,7	105,0	130,2
Béni Mellal	107,3	121,2	104,0	104,6	103,0	136,5
Al Hoceima	104,2	105,2	111,2	96,4	101,3	129,0
Errachidia	104,6	107,2	106,2	103,4	104,1	116,3
<b>Mois</b>						
Janvier	108,8	105,6	111,7	101,5	103,7	109,9
Février	109,0	105,4	111,7	101,6	103,8	111,0
Mars	109,2	105,4	111,7	101,6	103,8	113,3
Avril	109,5	105,2	111,7	101,7	103,9	118,1
Mai	109,8	105,5	111,7	104,6	103,8	119,7
Juin	110,0	107,0	111,7	105,3	104,0	124,0
Juillet	110,1	108,0	111,7	105,4	104,0	126,2
Août	110,2	108,7	111,7	105,6	104,2	122,0
Septembre	110,8	109,2	115,3	106,0	104,2	122,5
Octobre	110,9	109,7	116,5	106,2	104,3	122,2
Novembre	111,0	109,9	116,7	106,1	104,3	125,2
Décembre	111,2	110,5	116,7	106,0	104,3	122,1

Source : Haut-Commissariat au Plan.

**INDICE DES PRIX A LA PRODUCTION INDUSTRIELLE, ENERGETIQUE ET MINIERE**  
**الرقم الاستدلالي للأثمان عند الإنتاج الصناعي والطاقي والمعدني**  
**(Base 100 : 2018)**  
**(أساس 100 : 2018)**

Section	نسبة التغير % Variation %	2022	2021	القطاع
Industries extractives	0,2	100,2	100,0	الصناعات الإستخراجية
Industries manufacturières <sup>(1)</sup>	12,7	116,9	103,7	الصناعات التحويلية <sup>(1)</sup>
Production et distribution d'électricité	0,0	100,0	100,0	إنتاج وتوزيع الكهرباء
Production et distribution d'eau	0,0	100,0	100,0	إنتاج وتوزيع الماء

(1) Hors raffinage de pétrole

Source : Haut-Commissariat au Plan .

(1) بإستثناء تكرير البترول

المصدر : المندوبية السامية للتخطيط .









الفلاحة، الغابات والصيد البحري  
Agriculture, Forêts et Pêche Maritime



## SUPERFICIES CULTIVEES DES PRINCIPAUX PRODUITS AGRICOLES

En milliers d'hectares

المساحة المزروعة لأهم المنتجات  
الفلاحية  
بألف هكتار

Produits	نسبة التغير %		2022-2021*	2021-2020	المنتجات
	Variation %				
<b>Céréales d'hiver</b>	<b>- 16,4</b>		<b>3 653,3</b>	<b>4 371,7</b>	<b>الحبوب الشتوية</b>
Blé dur	- 15,5		834,4	987,9	القمح الصلب
Blé tendre	- 14,6		1 602,0	1 876,7	القمح الطري
Orge	- 23,6		1 137,3	1 489,3	الشعير
Avoine	- 26,7		13,0	17,8	الخرطال
Autres	///		66,6	-	حبوب أخرى
<b>Céréales de printemps</b>	<b>18,3</b>		<b>122,9</b>	<b>103,9</b>	<b>حبوب الربيع</b>
Maïs	25,4		115,0	91,7	الذرة
Sorgho	- 65,4		1,6	4,6	البشنة
Riz	- 16,8		6,3	7,6	الأرز
<b>Légumineuses</b>	<b>- 14,4</b>		<b>223,6</b>	<b>261,2</b>	<b>القطاني</b>
Fèves	- 23,3		80,5	104,9	الفول
Pois chiches	8,8		69,0	63,4	الحمص
Petits-pois	- 28,1		28,8	40,0	الجلبانة
Lentilles	- 8,9		38,0	41,7	العدس
Orobe	46,7		0,9	0,6	الكرسة
Autres	- 38,2		6,5	10,5	قطنيات أخرى
<b>Oléagineuses</b>	<b>0,8</b>		<b>37,4</b>	<b>37,1</b>	<b>الحبوب الزيتية</b>
Tournesol	62,9		26,6	16,3	عباد الشمس
Arachide	- 22,0		10,5	13,4	الفول السوداني
Sésame	- 55,6		0,4	0,9	الزنجلان
Colza	- 100,0		-	6,5	سلجم
<b>Cultures sucrières (1)</b>	<b>- 12,0</b>		<b>48,1</b>	<b>54,7</b>	<b>المزروعات السكرية (1)</b>
Betterave	- 14,2		38,8	45,2	الشمندر
Canne à sucre	- 1,9		9,3	9,5	قصب السكر

(1) La superficie récoltée.

Source : Ministère de l'Agriculture, de la Pêche Maritime,  
du Développement Rural et des Eaux et Forêts.

(1) المساحة المحصودة.

المصدر : وزارة الفلاحة والصيد البحري  
والتنمية القروية والمياه والغابات.

## PRINCIPALES PRODUCTIONS AGRICOLES

En milliers de quintaux

إنتاج أهم المنتجات الفلاحية  
بألف قنطار

Produits	نسبة التغير % Variation %	2022-2021*	2021-2020	المنتجات
<b>Céréales d'hiver</b>	<b>- 66,7</b>	<b>34 405,8</b>	<b>103 305,8</b>	<b>الحبوب الشتوية</b>
Blé dur	- 67,2	8 137,5	24 831,5	القمح الصلب
Blé tendre	- 62,6	18 939,0	50 607,0	القمح الطري
Orge	- 75,0	6 963,8	27 803,5	الشعير
Avoine	- 41,5	37,4	63,9	الخرطال
Autres	///	328,1	-	حبوب أخرى
<b>Céréales de printemps</b>	<b>- 27,4</b>	<b>902,3</b>	<b>1 243,1</b>	<b>حبوب الربيع</b>
Maïs	- 26,4	357,8	486,4	الذرة
Sorgho	- 78,5	53,4	247,7	البشنة
Riz	- 3,5	491,1	509,0	الأرز
<b>Légumineuses</b>	<b>- 66,6</b>	<b>1 003,3</b>	<b>3 002,8</b>	<b>القطاني</b>
Fèves	- 71,6	372,5	1 312,1	الفول
Pois chiches	- 57,3	309,5	725,5	الحمص
Petits-pois	- 70,7	101,1	344,4	الجلبانة
Lentilles	- 76,0	99,8	416,0	العدس
Orobe	- 91,3	0,4	4,9	الكرسنة
Autres	- 40,0	120,0	200,0	قطنيات أخرى
<b>Oléagineuses</b>	<b>- 17,4</b>	<b>584,7</b>	<b>707,5</b>	<b>الحبوب الزيتية</b>
Tournesol	23,7	304,3	246,0	عباد الشمس
Arachide	- 24,6	277,6	367,9	الفول السوداني
Sésame	- 55,8	2,8	6,3	الزنجلان
Colza	- 100,0	-	87,2	سلجم
<b>Cultures sucrières</b>	<b>- 22,5</b>	<b>24 699,3</b>	<b>31 872,5</b>	<b>المزروعات السكرية</b>
Betterave	- 26,3	18 980,4	25 739,9	الشمندر
Canne à sucre	- 6,7	5 718,9	6 132,5	قصب السكر

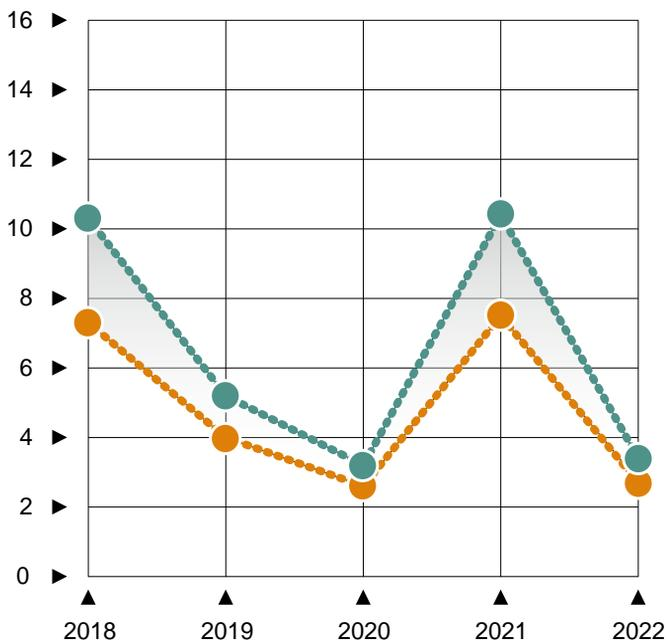
Source : Ministère de l'Agriculture, de la Pêche Maritime,  
du Développement Rural et des Eaux et Forêt.

المصدر : وزارة الفلاحة والصيد البحري  
والتنمية القروية والمياه والغابات.

# إنتاج الحبوب الرئيسية

## PRODUCTION DES PRINCIPALES CEREALES

(en millions de tonnes) (بملايين الأطنان)



القمح، الشعير، الذرة Blé, orge et maïs  
القمح Blé

## PRODUCTION DES AGRUMES

En milliers de tonnes

إنتاج الحوامض  
بألف طن

Agrumes	نسبة التغير % Variation %	2022-2021*	2021-2020	الحوامض
<b>Production totale</b>	<b>14,1</b>	<b>2 677</b>	<b>2 346</b>	<b>مجموع الإنتاج</b>
Clémentines	6,7	673,1	631,1	الكليمانتين
Navels	40,7	474,0	336,9	النافيل
Salustianas	29,5	22,6	17,4	سالوستيان
Sanguines	13,7	105,7	92,9	البرتقال الأحمر
Maroc-Late	9,2	557,7	510,7	الحوامض المتأخرة
Divers	11,4	843,5	757,0	مختلفات

Source : Ministère de l'Agriculture, de la Pêche Maritime, du Développement Rural et des Eaux et Forêts.

المصدر : وزارة الفلاحة والصيد البحري والتنمية القروية والمياه والغابات.

## PRODUCTION FORESTIERE (1)

المنتجات الغابوية (1)

Type de produit	Unité	نسبة التغير % Variation %	2022*	2021	الوحدة	نوع المنتج
Bois de feu	1000 stères (2)	- 100,0	...	275,2	1000 ستير (2)	خشب التدفئة
Bois d'œuvre	1000 m <sup>3</sup>	- 100,0	...	48,5	1000 م <sup>3</sup>	الخشب المعد للاستعمال
Bois d'industrie	1000 m <sup>3</sup>	- 100,0	...	198,3	1000 م <sup>3</sup>	الخشب الصناعي
Liège mâle	1000 stères (2)	- 100,0	...	14,8	1000 ستير (2)	الفلين الحلوفي
Liège de reproduction	1000 stères (2)	- 100,0	...	158,0	1000 ستير (2)	الفلين النمسي

(1) Ventes de l'Agence National des Eaux et Forêts.

(2) Une stère = 500 Kg pour le bois de feu  
Une stère = 100 Kg pour le liège.

Source : Agence Nationale des Eaux et Forêts.

(1) مبيعات الوكالة الوطنية للمياه والغابات.

(2) ستير = حوالي 500 كلغ من خشب التدفئة  
ستير = حوالي 100 كلغ من الفلين.

المصدر : الوكالة الوطنية للمياه والغابات.

## EFFECTIF DU CHEPTEL <sup>(1)</sup>

En milliers de têtes

عدد رؤوس الماشية <sup>(1)</sup>  
بألف رأس

Type de cheptel	نسبة التغير % Variation %	2022*	2021 <sup>B</sup>	نوع الماشية
Bovins	- 2,5	3 101	3 179	الأبقار
Ovins	- 4,1	21 801	22 726	الأغنام
Caprins	- 2,6	6 045	6 207	الماعز

(1) Enquête Elevage Mars - Avril

(1) بحث مارس - أبريل

## ABATTAGES CONTROLES

الذبائح المراقبة

Abattages	نسبة التغير % Variation %	2022*	2021	الذبائح
<b>Nombre de têtes (en milliers)</b>	<b>4,4</b>	<b>4 742</b>	<b>4 542</b>	<b>عدد الذبائح (بالآلاف)</b>
Bovins	8,9	1 030	946	الأبقار
Ovins	6,6	2 750	2 580	الأغنام
Caprins	- 5,6	938	993	الماعز
Autres variétés	7,8	25	23	أصناف أخرى
<b>Viande nette obtenue (en milliers de tonnes)</b>	<b>8,0</b>	<b>311</b>	<b>288</b>	<b>اللحوم المحصل عليها (بألف طن)</b>
Bovins	9,0	241	221	الأبقار
Ovins	8,0	54	50	الأغنام
Caprins	- 7,7	12	13	الماعز
Autres viandes <sup>(1)</sup>	-	4	4	لحوم أخرى <sup>(1)</sup>

(1) Camelins, équins et porcins

(1) الجمال، الخيل والخنزير

## VIANDE DISPONIBLE A LA CONSOMMATION <sup>(1)</sup>

(en milliers de tonnes)

إنتاج اللحوم للاستهلاك <sup>(1)</sup>  
(بألف طن)

Type de viande	نسبة التغير % Variation %	2022*	2021	نوع اللحوم
<b>Viandes rouges</b>	...	...	<b>490</b>	<b>اللحوم الحمراء</b>
Bovins	...	...	229	الأبقار
Ovins	...	...	144	الأغنام
Caprins	...	...	26	الماعز
Autres viandes	{	...	91	أصناف أخرى
Abats		...		
<b>Viandes blanches</b>	...	...	<b>164</b>	<b>اللحوم البيضاء</b>

(1) Production estimée = abattage + (variation de stock\* Poids Moyen) + Exportations-Importations (الإنتاج المقدر = الذبائح + (تغير المخزون\* الوزن المتوسط) + الصادرات - الواردات)  
Sources : Ministère de l'Agriculture, de la Pêche Maritime, du Développement Rural et des Eaux et Forêts. المصادر : وزارة الفلاحة والصيد البحري والتنمية القروية والمياه والغابات.  
Office National de la Sécurité Sanitaire des Aliments (ONSSA). المكتب الوطني للسلامة الصحية للمنتوجات الغذائية.

PRODUITS DE LA PECHE MARITIME (1)

منتجات الصيد البحري (1)

Produits	نسبة التغير % Variation %	2022*	2021	المنتجات
<b>PECHE COTIERE ET ARTISANALE</b>				<b>الصيد الساحلي والتقليدي</b>
Valeur (milliers de Dh)	7,0	9 664 019	9 031 999	القيمة (ألف درهم)
Poids (tonnes)	14,3	1 499 418	1 312 261	الكمية (الطن)
<b>Poisson pélagique</b>				<b>السماك السطحي</b>
Valeur (milliers de Dh)	24,1	3 894 568	3 138 892	القيمة (ألف درهم)
Poids (tonnes)	17,3	1 347 813	1 149 351	الكمية (الطن)
dont : Sardines				ضمنه : السردين
Valeur (milliers de Dh)				القيمة (ألف درهم)
Poids (tonnes)	25,6	989 735	788 174	الكمية (الطن)
<b>PECHE HAUTURIERE</b>				<b>الصيد في أعالي البحار</b>
Valeur (milliers de Dh)	- 37,6	3 545 947	5 682 265	القيمة (ألف درهم)
Poids (tonnes)	- 49,4	40 994	81 054	الكمية (الطن)
<b>AUTRES PRODUITS (2)</b>				<b>منتجات أخرى (2)</b>
Valeur (milliers de Dh)	11,4	390 043	350 015	القيمة (ألف درهم)
Poids (tonnes)	- 34,8	15 993	24 525	الكمية (الطن)
<b>PECHE NATIONALE</b>				<b>الصيد البحري الوطني</b>
Valeur (milliers de Dh)	- 9,7	13 600 009	15 064 279	القيمة (ألف درهم)
Poids (tonnes)	9,8	1 556 406	1 417 840	الكمية (الطن)

(1) y compris les apports des Refrigerated Sea Water (RSW).

(2) Aquaculture, Algue, Corail, Madragues.

Source : Ministère de l'Agriculture, de la Pêche Maritime, du Développement Rural et des Eaux et Forêts.

(1) يشمل كميات الصيد ذات التقنية (ماء البحر المبرد).

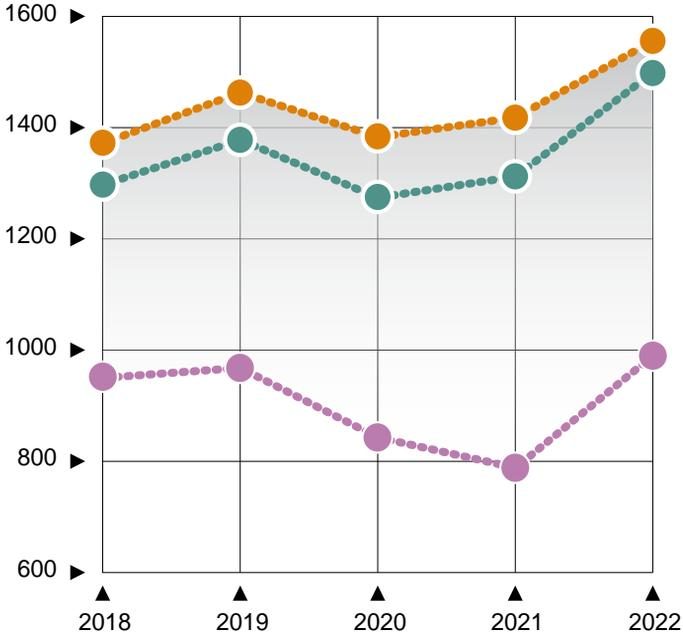
(2) تشمل تربية الأحياء المائية، الطحالب، المرجان وصيد التون.

المصدر : وزارة الفلاحة والصيد البحري والتنمية القروية والمياه والغابات.

# الصيد البحري

## PECHE MARITIME

(بآلاف الأطنان) (en milliers de tonnes)



- السردين Sardines
- الصيد الساحلي Pêche côtière
- الصيد البحري Pêche maritime



**DEBARQUEMENTS DES PRODUITS DE LA PECHE  
COTIERE ET ARTISANALE PAR REGION (EN TONNES)**

 متوجات الصيد البحري الساحلي والتقليدي  
المفرغة بالموانئ حسب الجهات (بالطن)

Région Province (ou Préfecture)	نسبة التغير % Variation %	2022*	2021	الجهة الإقليم (أو العمالة)
<b>Tanger - Tétouan - Al Hoceïma</b>	<b>- 7</b>	<b>24 419</b>	<b>26 304</b>	<b>طنجة - تطوان - الحسيمة</b>
Al Hoceïma	- 6	2 391	2 542	الحسيمة
Amtar	- 3	36	37	أمتار
Assilah	10	109	99	أصيلة
Belyounech	58	62	39	بليونش
Cala Iris	- 38	231	375	كالا إغيس
Chemaâla	101	244	121	الشماعة
Dalia	48	25	17	داليا
F'Nideq	- 17	97	117	الفنيدق
Inouaren	- 45	16	30	إنوارن
Jebha	- 13	435	501	الجبهة
Kaâ Assrass	27	360	283	قاع عسراس
Ksar Sghir	11	173	156	القصر الصغير
Larache	- 9	11 015	12 146	العرائش
Martil	- 16	157	186	مارتيل
M'Diq	- 1	2 301	2 335	المضيق
Oued Laou	- 32	244	357	واد لاو
Tanger	- 10	6 076	6 719	طنجة
Targha	84	448	244	تارغة
<b>L'Oriental</b>	<b>- 17</b>	<b>4 354</b>	<b>5 269</b>	<b>الشرق</b>
Nador	- 16	3 553	4 251	الناصور
Ras Kebdana	- 26	643	870	رأس كبدانة
Sidi H'saine	6	157	148	سيدي حسين
<b>Rabat - Salé - Kénitra</b>	<b>- 11</b>	<b>11 095</b>	<b>12 407</b>	<b>الرباط - سلا - القنيطرة</b>
Mehdia	- 11	10 761	12 052	مهديا
Moulay Bousselham	116	99	95	مولاي بوسلهام
Salé	- 87	205	229	سلا
Skhirat	- 3	30	31	الصخيرات
<b>Casablanca - Settat</b>	<b>- 12</b>	<b>36 229</b>	<b>41 356</b>	<b>الدار البيضاء - سطات</b>
Bouznika	- 1	34	34	بوزنيقة
Casablanca	- 34	14 165	21 523	الدار البيضاء
El Jadida	- 12	4 324	4 918	الجديدة
Jorf Lasfar	9	12 550	11 513	الجرف الأصفر
Lahdida	- 44	75	135	لحديدة
Mohammadia	65	4 928	2 980	المحمدية
Sidi Abed	- 39	154	253	سيدي لعبد
<b>Marrakech - Safi</b>	<b>11</b>	<b>86 129</b>	<b>77 572</b>	<b>مراكش - أسفي</b>
Bhibeh	- 11	368	412	البحيبح
Essaouira	23	15 376	12 472	الصويرة
Safi	9	69 090	63 479	أسفي
Souiria Kdima	7	985	924	الصويرة القديمة
Tfedana	9	310	285	تافدنة

DEBARQUEMENTS DES PRODUITS DE LA PECHE

متوجات الصيد البحري الساحلي والتقليدي

المفرغة بالموانئ حسب الجهات (بالطن) (تابع)

Région Province (ou Préfecture)	نسبة التغير % Variation %	2022*	2021	الجهة الإقليم (أو العمالة)
<b>Souss - Massa</b>	<b>- 14</b>	<b>31 290</b>	<b>36 224</b>	<b>سوس - ماسة</b>
Agadir	- 13	29 966	34 280	أكادير
Aglou	- 24	39	51	أكلو
Imessouane	- 51	579	1 170	إمسوان
Imi Ouaddar	- 1	364	369	أمي أودار
Imourane	- 13	16	19	إموران
Sidi Boulfdaïl	- 31	49	71	سيدي بولفضايل
Taghazout	- 19	76	94	تاغزوت
Tifnit	18	201	170	تيفنيت
<b>Guelmim - Oued Noun</b>	<b>28</b>	<b>220 402</b>	<b>171 567</b>	<b>كلميم - واد نون</b>
R'Kount	- 49	8	15	ركونت
Sidi Ifni	57	76 145	48 414	سيدي إفني
Tan Tan	17	144 249	123 138	طانطان
<b>Laâyoune - Sakia El Hamra</b>	<b>36</b>	<b>504 019</b>	<b>369 329</b>	<b>العيون - الساقية الحمراء</b>
Aftissat	- 23	2 832	3 683	أفتيسات
Amegrioui	- 20	429	539	امكريو
Boujdour	10	66 161	60 357	بوجدور
Laâyoune	26	361 283	285 802	العيون
Lacraa	51	751	498	لقرع
SidIghazi	- 8	1 217	1 328	سيد الغازي
Tarfaya	325	70 946	16 674	طرفاية
Tarouma	- 11	401	448	تاروما
<b>Dakhla - Oued Ed - Dahab</b>	<b>2</b>	<b>581 474</b>	<b>572 224</b>	<b>الداخلة - وادي الذهب</b>
Ain Baida	- 38	2	4	عين البيضاء
Dakhla	3	551 514	536 058	الداخلة
Imoutlane	- 42	972	1 680	إموطلان
Labouirda	- 14	6 940	8 097	لبويردة
Lassarga	- 36	9 295	14 500	لساركة
Lmhiriz	47	7 471	5 072	لمحيريز
Ntirift	- 23	5 279	6 813	نتيريفت
<b>Total</b>	<b>14</b>	<b>1 499 411</b>	<b>1 312 252</b>	<b>المجموع</b>

Source : Ministères de l'Agriculture, de la Pêche Maritime, du Développement Rural et des Eaux et Forêts.

المصدر : وزارة الفلاحة والصيد البحري والتنمية القروية والمياه والغابات.







المعادن، الطاقة والصناعة

Mines, Energie et Industrie



## INDICE DE LA PRODUCTION MINIERE

(Base 100 = 2015)

الرقم الاستدلالي للإنتاج المعدني

(أساس = 100 = 2015)

Industries	نسبة التغير % Variation %	2022	2021	الصناعات
<b>Industries extractives</b>	<b>- 18,6</b>	<b>115,2</b>	<b>141,6</b>	<b>الصناعات الاستخراجية</b>
Autres industries extractives	- 19,4	115,8	143,7	الصناعات الاستخراجية الأخرى
Extraction des minerais métalliques	3,0	103,6	100,6	استخراج خامات المعادن

Source : Haut-Commissariat au Plan.

المصدر : المندوبية السامية للتخطيط.

## ACTIVITE DU SECTEUR DU PHOSPHATE

En milliers de tonne

نشاط قطاع الفوسفات  
بألف طن

Types	نسبة التغير % Variation %	2022	2021	الأنواع
<b>Production marchande</b>	<b>- 20,1</b>	<b>30 457</b>	<b>38 122</b>	<b>الإنتاج التجاري</b>
Benguerir	2,4	1 935	1 890	بن جرير
Boucrâa	- 19,2	1 144	1 416	بوكرع
Khouribga	- 22,8	23 204	30 065	خريكة
Youssoufia	- 12,1	4 174	4 751	اليوسفية
<b>Ventes locales</b>	<b>- 19,5</b>	<b>8 248</b>	<b>10 248</b>	<b>المبيعات المحلية</b>
Benguerir	...	-	-	بن جرير
Khouribga	- 19,5	8 248	10 248	خريكة
Youssoufia	...	-	-	اليوسفية
<b>Stock</b>	<b>- 14,5</b>	<b>36 862</b>	<b>43 124</b>	<b>المخزون</b>
Boucrâa	18,9	4 871	4 097	بوكرع
Benguerir	- 14,5	6 706	7 839	بن جرير
Youssoufia	- 3,8	5 085	5 284	اليوسفية
Khouribga	- 23,1	19 808	25 752	خريكة
Jorf	- 82,6	4	23	الجرف
Safi	200,8	388	129	أسفي
<b>Exportations</b>	<b>- 47,1</b>	<b>5 219</b>	<b>9 865</b>	<b>التصدير</b>

Sources : Office Chérifien des Phosphates.

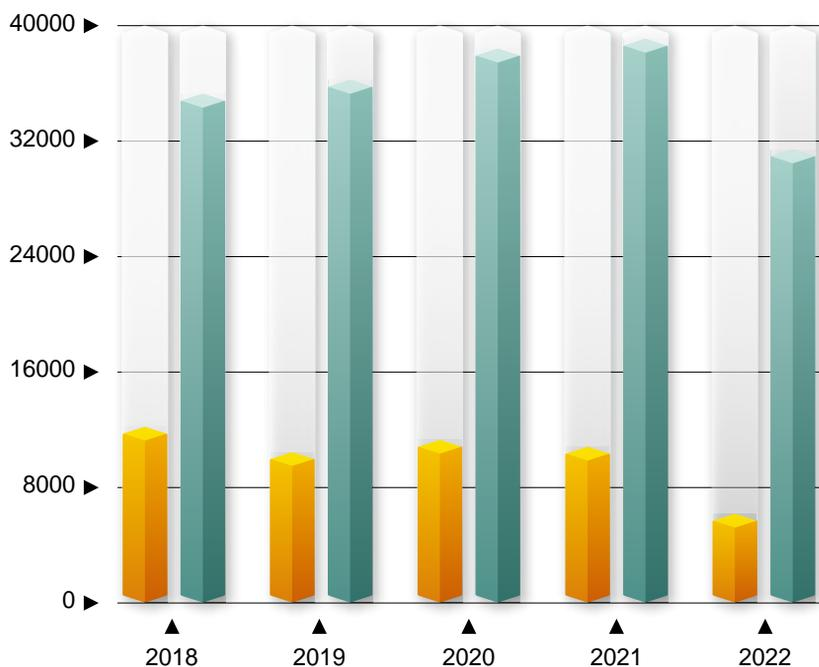
Ministère de la Transition Énergétique et du Développement Durable.

المصادر : المكتب الشريف للفوسفات  
وزارة الانتقال الطاقي والتنمية المستدامة.

# إنتاج ومبيعات الفوسفات

## PRODUCTION ET VENTES DE PHOSPHATES

(بألف طن) (en milliers de tonne)



الإنتاج التجاري  
الصادرات

Exportations  
Production marchande

## INDICE DE LA PRODUCTION ENERGETIQUE

(Base 100 = 2015)

الرقم الاستدلالي لإنتاج الطاقة  
(أساس = 100 = 2015)

Electricité	نسبة التغير % Variation %	2022	2021	الكهرباء
<b>Ensemble</b>	<b>0,3</b>	<b>132,0</b>	<b>131,6</b>	<b>المجموع</b>
Electricité	0,3	132,0	131,6	الكهرباء

Source : Haut-Commissariat au Plan.

المصدر : المندوبية السامية للتخطيط .

## PRODUCTION DE L'ENERGIE

إنتاج الطاقة

Type d'énergie	نسبة التغير % Variation %	2022*	2021 <sup>R</sup>	نوع الطاقة
Energie électrique appelée nette (millions kwh)	4,5	42 317	40 512	الطاقة الكهربائية المطلوبة الصافية (مليون ك، و، س)
Hydraulique	- 44,0	679	1 213	المائية
Thermique	2,4	33 673	32 886	الحرارية
Eolienne	4,9	5 356	5 107	الريحية
Solaire	- 20,4	1 448	1 820	الشمسية
Tiers nationaux	3,3	328	317	إمدادات الغير (وطني)
Solde des échanges	- 956,0	1 397	-163	رصيد المبادلات
Gaz naturel (millions m <sup>3</sup> )	- 38,1	68	110	الغاز الطبيعي (مليون م <sup>3</sup> )

## IMPORTATIONS DES PRODUITS PETROLIERS

استيراد المنتجات النفطية

En millier de tonne

بألف طن

Type de produit pétrolier	نسبة التغير % Variation %	2022*	2021 <sup>R</sup>	صنف المادة النفطية
Propane	11,2	229	206	غاز البروبان
Butane	7,4	2 782	2 590	غاز البيطان
Gasoil	- 5,0	5 892	6 203	الغازوال
Carburéacteur (Jet)	83,7	731	398	وقود الطائرات
Fuel-oil	117,2	1 570	723	زيت الفبول
Paraffine et huiles	- 4,8	100	105	الشمع الأبيض والزيوت
Bitumes	- 22,6	359	464	الإسفلت
Super	- 3,4	678	702	البترين الممتاز
<b>Total</b>	<b>8,3</b>	<b>12 341</b>	<b>11 391</b>	<b>المجموع</b>

Sources : Ministère de la Transition Energétique et du Développement Durable.

Office National de l'Electricité et de l'Eau Potable.

المصادر : وزارة الانتقال الطاقوي والتنمية المستدامة.

المكتب الوطني للكهرباء والماء الصالح للشرب.



## CONSOMMATION DE L'ENERGIE PRIMAIRE En 1000 T.E.P

استهلاك الطاقة الأولية  
بألف طن مقابل بترول

Type d'énergie	نسبة التغير % Variation %	2022*	2021 <sup>R</sup>	نوع الطاقة
Produits pétroliers	5,8	11 908	11 255	المواد النفطية
Charbon	- 0,8	7 836	7 902	الفحم الحجري
Electricité hydraulique	- 57,3	91	213	الكهرباء المائية
Gaz naturel	- 72,8	205	754	الغاز الطبيعي
Electricité importée	- 964,3	363	- 42	الكهرباء المستوردة
Electricité éolienne	4,9	1 393	1 328	الكهرباء الريحية
Electricité solaire	- 20,5	376	473	الكهرباء الشمسية
<b>Total</b>	<b>1,3</b>	<b>22 172</b>	<b>21 883</b>	<b>المجموع</b>

T.E.P : Tonne Equivalent Pétrole.

Sources : Ministère de la Transition Energétique et du Développement Durable  
Office National de l'Électricité et de l'Eau Potable.

المصادر : وزارة الانتقال الطاقوي والتنمية المستدامة .  
المكتب الوطني للكهرباء والماء الصالح للشرب .

## CONSOMMATION DES PRODUITS PETROLIERS En millier de tonne

استهلاك المواد النفطية  
بألف طن

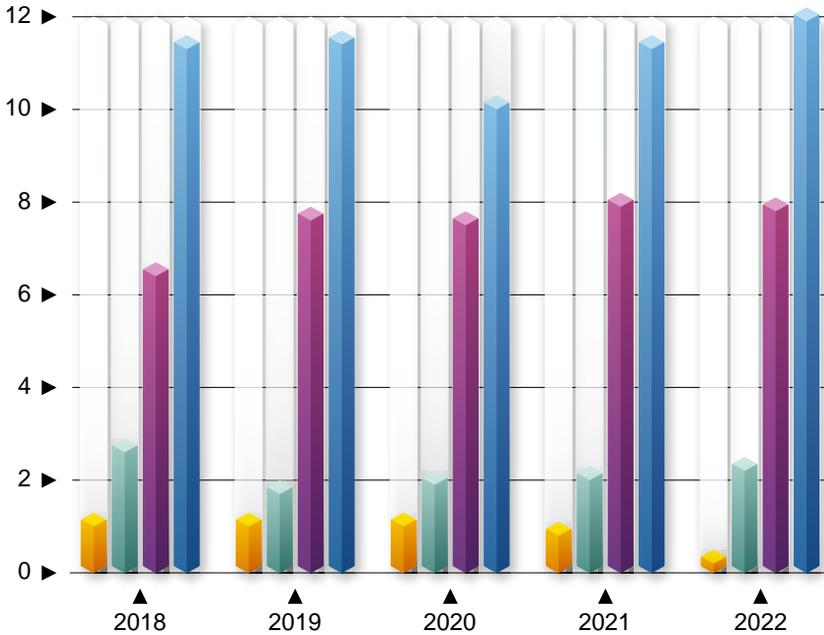
Type de produit	نسبة التغير % Variation %	2022	2021 <sup>R</sup>	نوع المادة
Super	- 4,6	687	720	البتزين الممتاز
Gasoil	- 6,1	5 835	6 211	الغازوال
Fuel-oil	68,2	1 722	1 024	زيت الفبول
Carburéacteur	67,8	656	391	وقود الطائرات
Butane	2,5	2 770	2 702	غاز البيطان
Propane	14,1	235	206	غاز البروبان
<b>Total</b>	<b>5,8</b>	<b>11 905</b>	<b>11 254</b>	<b>المجموع</b>

Source : Ministère de la Transition Energétique et du Développement Durable.

المصادر : وزارة الانتقال الطاقوي والتنمية المستدامة .

# استهلاك الطاقة الأولية CONSOMMATION DE L'ENERGIE PRIMAIRE

( en millions de T.E.P.) (بمليون طن مقابل بترول)



المواد النفطية Produits pétroliers  
الفحم الحجري Charbon  
الكهرباء Electricité  
الغاز الطبيعي Gaz naturel

**PRODUCTION DE L'EAU POTABLE  
PAR REGION ET PROVINCE (OU PREFECTURE)**

إنتاج الماء الصالح للشرب  
حسب الجهة والإقليم (أو العمالة)  
بألف م<sup>3</sup>

En millier de m<sup>3</sup>

Région Préfecture ou province	نسبة التغير % Variation %	2022	2021	الجهة العمالة أو الإقليم
<b>Tanger - Tétouan - Al Hoceima</b>	<b>- 0,2</b>	<b>167 578</b>	<b>167 934</b>	<b>طنجة - تطوان - الحسيمة</b>
Al Hoceima	2,4	15 526	15 160	الحسيمة
Chefchaouen	- 1,4	4 261	4 320	شفشاون
Fahs-Anjra	19,8	86 240	71 996	الفحص - أنجرة
Larache	- 10,0	18 222	20 241	العرائش
Ouezzane	- 20,2	2 796	3 505	وزان
Tanger-Assilah	- 49,4	14 119	27 913	طنجة - أصيلة
Tétouan	12,6	20 630	18 327	تطوان
M'Diq-Fnideq	- 10,6	5 785	6 472	المضيق - الفينديق
<b>L'Oriental</b>	<b>0,9</b>	<b>96 172</b>	<b>95 269</b>	<b>الشرق</b>
Berkane	3,0	24 763	24 039	بركان
Driouch	16,1	229	197	الدريوخ
Figuig	- 0,5	3 102	3 119	فجيج
Guercif	2,1	3 869	3 788	جرسيف
Jerada	- 5,0	3 099	3 263	جرادة
Nador	2,1	31 469	30 836	الناصور
Oujda-Angad	17,2	11 261	9 608	وجدة - أنجاد
Taourirt	- 10,0	18 381	20 419	تاويرت
<b>Fès - Meknès</b>	<b>1,9</b>	<b>157 889</b>	<b>154 999</b>	<b>فاس - مكناس</b>
Meknès	- 4,7	3 086	3 238	مكناس
Boulemane	- 4,7	3 857	4 045	بولمان
El Hajeb	- 9,3	37 156	40 977	الحاجب
Fès	2,8	39 202	38 136	فاس
Ifrane	2,2	6 780	6 631	إفران
Sefrou	2,1	9 463	9 267	صفرو
Taounate	14,3	43 057	37 685	تاوونات
Taza	3,2	12 346	11 967	تازة
Moulay Yacoub	- 3,7	2 942	3 053	مولاي يعقوب
<b>Rabat - Salé - Kénitra</b>	<b>1,7</b>	<b>335 518</b>	<b>329 800</b>	<b>الرباط - سلا - القنيطرة</b>
Kénitra	- 2,9	34 705	35 735	القنيطرة
Khémisset	3,4	17 497	16 921	الخميسات
Rabat	- 10,8	173 830	194 933	الرباط
Salé	...	-	-	سلا
Sidi Kacem	0,7	20 083	19 948	سيدي قاسم
Sidi Slimane	4,0	9 809	9 429	سيدي سليمان
Skhirate-Témara	-	79 593	52 834	الصخيرات - تمارة
<b>Béni Mellal - Khénifra</b>	<b>- 4,8</b>	<b>110 103</b>	<b>115 623</b>	<b>بني ملال - خنيفرة</b>
Azilal	- 3,5	8 356	8 657	أزيلال
Béni Mellal	- 6,4	65 725	70 234	بني ملال
Fquih Ben Salah	- 2,8	17 901	18 409	الفقيه بن صالح
Khénifra	2,2	11 335	11 090	خنيفرة
Khouribga	- 6,2	6 787	7 233	خريبكة

## PRODUCTION DE L'EAU POTABLE PAR REGION ET PROVINCE (OU PREFECTURE) (suite)

إنتاج الماء الصالح للشرب حسب  
الجهة والإقليم (أو العمالة) (تابع)  
بألف م<sup>3</sup>

En millier de m<sup>3</sup>

Région Préfecture ou province	نسبة التغير % Variation %	2022	2021	الجهة العمالة أو الإقليم
<b>Casablanca - Settat</b>	<b>- 6,6</b>	<b>141 034</b>	<b>151 056</b>	<b>الدار البيضاء - سطات</b>
Benslimane	19,1	4 066	3 415	ابن سليمان
Berrechid	- 76,7	83	356	برشيد
El Jadida	- 7,9	129 591	140 746	الجديدة
Médiouna	...	-	-	مديونة
Mohammadia	...	-	-	المحمدية
Settat	- 1,3	2 228	2 258	سطات
Sidi Bennour	18,3	5 066	4 281	سيدي بنور
<b>Marrakech - Safi</b>	<b>16,0</b>	<b>155 790</b>	<b>134 343</b>	<b>مراكش - أسفي</b>
Al Haouz	- 2,6	2 860	2 935	الحوز
Chichaoua	121,1	4255	4 228	شيشاوة
El Kelâa des Sraghna	4,4	9 347	9 478	قلعة السراغنة
Essaouira	- 3,2	9 893	10 215	الصويرة
Marrakech	- 3,1	73 824	76 200	مراكش
Rehamna	242,0	35 513	10 383	الرحامنة
Safi	- 1,6	16 700	16 965	أسفي
Yousseoufia	- 13,7	3 399	3 939	اليوسفية
<b>Drâa - Tafilalet</b>	<b>- 4,5</b>	<b>35 673</b>	<b>37 369</b>	<b>درعة - تافيلالت</b>
Errachidia	- 4,7	14 888	15 630	الرشيدية
Midelt	- 2,6	5 931	6 086	ميدلت
Ouarzazate	- 4,3	7 421	7 752	ورزازات
Tinghir	- 2,2	3 178	3 248	تنغير
Zagora	- 8,6	4 255	4 653	زاكورة
<b>Souss - Massa</b>	<b>5,7</b>	<b>86 936</b>	<b>82 232</b>	<b>سوس - ماسة</b>
Agadir - Ida Ou Tanane	- 32,5	8 830	13 087	أكادير - إدا وتنان
Chtouka - Aït Baha	543,7	32 417	5 036	اشتوكة - آيت باها
Inezgane - Aït Melloul	7,2	11 906	11 102	إنزكان - آيت ملول
Taroudannt	- 47,1	21 966	41 551	تارودانت
Tata	9,4	2 506	2 290	طاطا
Tiznit	1,6	9 311	9 166	تيزنيت
<b>Guelmim - Oued Noun</b>	<b>2,1</b>	<b>13 242</b>	<b>12 973</b>	<b>كلميم - واد نون</b>
Assa - Zag	7,0	1 032	965	أسا - الزاك
Guelmim	1,1	8 381	8 291	كلميم
Sidi Ifni	- 7,2	48	52	سيدي إفني
Tan-Tan	3,2	3 781	3 665	طان طان
<b>Laâyoune - Sakia El Hamra</b>	<b>4,8</b>	<b>17 327</b>	<b>16 535</b>	<b>العيون - الساقية الحمراء</b>
Boujdour	4,8	2 057	1 962	بوجدور
Es - Semara	- 0,8	2 083	2 100	السمارة
Laâyoune	5,7	12 590	11 907	العيون
Tarfaya	5,4	597	566	طرفاية
<b>Dakhla - Oued Ed - Dahab</b>	<b>1,8</b>	<b>7 083</b>	<b>6 955</b>	<b>الداخلة - وادي الذهب</b>
Aousserd	- 2,9	165	170	أوسرد
Oued Ed - Dahab	2,0	6 918	6 785	وادي الذهب
<b>Ensemble</b>	<b>1,5</b>	<b>1 324 346</b>	<b>1 305 088</b>	<b>المجموع</b>

## INDICE DE LA PRODUCTION INDUSTRIELLE

(Base 100 = 2015)

الرقم الاستدلالي للإنتاج الصناعي

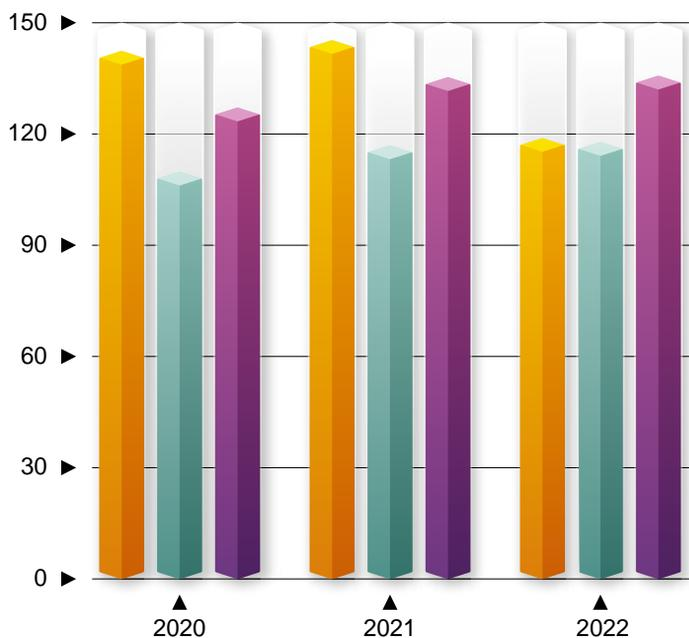
(أساس = 100 = 2015)

Industries	نسبة التغير % Variation %	2022	2021	الصناعات
<b>Industries de transformation</b>	<b>0,8</b>	<b>114,1</b>	<b>113,2</b>	<b>الصناعات التحويلية</b>
Industries alimentaires	4,7	131,4	125,5	صناعات غذائية
Fabrication de boissons	10,5	103,2	93,4	صناعة المشروبات
Fabrication de produits à base de tabac	10,3	106,7	96,7	تصنيع منتجات التبغ
Fabrication de textiles	- 0,9	90,1	90,9	صناعة النسيج
Industrie de l'habillement	- 0,1	97,9	98,0	صناعة الملابس
Industrie du cuir, et chaussure (à l'exception de l'habillement en cuir)	16,7	75,4	64,6	صناعة الجلد والأحذية (ما عدا ملابس الجلد)
Travail du bois et fabrication d'articles en bois et en liège, à l'exception des meubles	1,6	86,7	85,3	نجارة الخشب وصنع منتجات من الخشب والفلين من غير الآثاث
Industrie du papier et du carton	- 6,1	115,4	122,9	صناعة الورق والورق المقوى
Imprimerie et reproduction d'enregistrements	16,9	128,0	109,5	طباعة نسخ التسجيلات
Industrie chimique	- 8,4	135,4	147,8	صناعة كيميائية
Industrie pharmaceutique	11,3	128,6	115,5	الصناعة الصيدلانية
Fabrication de produits en caoutchouc et en plastique	0,2	122,1	121,9	صناعة المطاط والبلاستيك
Fabrication d'autres produits minéraux non métalliques	- 7,9	92,2	100,1	صناعة منتجات أخرى غير معدنية
Métallurgie	10,1	100,4	91,2	التعدين
Fabrication de produits métalliques	- 5,9	90,1	95,7	صناعة المواد المعدنية
Fabrication de produits informatiques, électroniques et optiques	7,0	88,7	82,9	صنع تجهيزات معلوماتية، إلكترونية وبصرية
Fabrication d'équipements électriques	7,3	115,2	107,4	صناعة الآلات والأجهزة الكهربائية
Fabrication de machines et équipements n.c.a.	- 1,5	113,9	115,6	صنع آلات وتجهيزات غير المصنفة في موضع آخر
Industrie automobile	12,7	124,7	110,6	صناعة السيارات
Fabrication d'autres matériels de transport	3,7	117,3	113,1	صناعة وسائل أخرى للنقل
Fabrication de meubles	8,3	92,6	85,5	صناعة الأثاث
Autres industries manufacturières	1,4	86,5	85,3	صناعات تحويلية أخرى
Réparation et installation de machines et d'équipements	- 15,3	94,9	112,1	إصلاح وتركيب الآلات والمعدات

# الرقم الاستدلالي للإنتاج الصناعي والطاقي والمعدني

## INDICE DE LA PRODUCTION INDUSTRIELLE, ENERGETIQUE ET MINIERE

أساس (Base 100 = 2015 = 100)



المعادن Mines  
الطاقة Energie  
الصناعات التحويلية Industries de transformation

**PRODUCTION INDUSTRIELLE PAR GRANDS SECTEURS**

En millions de Dh

الإنتاج الصناعي حسب القطاعات الكبرى  
بمليون درهم

Secteurs	نسبة التغير % Variation %	2020	2019	القطاعات
Industrie agro-alimentaire	1	156 495	155 081	الصناعة الفلاحية والغذائية
Industrie textile et du cuir	26	70 442	55 697	صناعة النسيج والجلد
Industrie chimique et parachimique	- 13	163 724	189 031	الصناعة الكيماوية والشبه الكيماوية
Industrie mécanique et métallurgique	- 15	151 538	177 884	صناعة الميكانيك واستخراج المعادن
Industrie électrique et électronique	5	42 805	40 800	الصناعة الكهربائية والإلكترونية
Autres industries manufacturières	- 60	8 417	21 233	الصناعات التحويلية الأخرى
<b>Total</b>	<b>- 7</b>	<b>593 421</b>	<b>639 726</b>	<b>المجموع</b>

**INVESTISSEMENTS INDUSTRIELS PAR GRANDS SECTEURS**

En millions de Dh

الاستثمارات الصناعية حسب القطاعات الكبرى  
بمليون درهم

Secteurs	نسبة التغير % Variation %	2019	2018	القطاعات
Industrie agro-alimentaire	103	9 826	4 845	الصناعة الفلاحية والغذائية
Industrie textile et du cuir	179	2 864	1 025	صناعة النسيج والجلد
Industrie chimique et parachimique	36	15 141	11 162	الصناعة الكيماوية والشبه الكيماوية
Industrie mécanique et métallurgique	113	8 812	4 135	صناعة الميكانيك واستخراج المعادن
Industrie électrique et électronique	19	2 771	2 324	الصناعة الكهربائية والإلكترونية
Autres industries manufacturières	...	584	...	الصناعات التحويلية الأخرى
<b>Total</b>	<b>70</b>	<b>39 998</b>	<b>23 491</b>	<b>المجموع</b>

Source : Ministère de l'Industrie et du Commerce.

المصدر : وزارة الصناعة والتجارة.

## ACTIVITE DE LA MINOTERIE INDUSTRIELLE (1)

En milliers de quintaux

## نشاط المطاحن الصناعية (1)

بألف قنطار

النشاط	2022-2021	2021-2020	2020-2019	النشاط
<b>Ecrasement de blé</b>	<b>55 782</b>	<b>54 513</b>	<b>55 047</b>	<b>سحق القمح</b>
Blé tendre	47 156	43 794	44 760	القمح الطري
Blé dur	7 808	9 870	9 331	القمح الصلب
Orge	818	849	956	الشعير
<b>Produits fabriqués à partir de :</b>				<b>المنتجات المستخرجة من :</b>
Blé tendre	35 505	33 175	33 700	القمح الطري
Blé dur	6 315	7 806	7 468	القمح الصلب
Orge	644	665	680	الشعير
Sous-produits du blé tendre	11 545	10 647	11 084	فضلات القمح
<b>Vente des principaux produits fabriqués à partir de :</b>				<b>مبيعات المنتجات الأساسية المستخرجة من :</b>
Blé tendre	35 512	33 165	33 714	القمح الطري
Blé dur	6 260	7 679	7 445	القمح الصلب
Orge	611	602	681	الشعير
<b>Total</b>	<b>42 383</b>	<b>41 446</b>	<b>41 840</b>	<b>المجموع</b>

(1) Il s'agit des minoteries à vocation de blé tendre, celles à vocation de blé dur et orgeries.

Source : Office National Interprofessionnel des Céréales et des Légumineuses.

(1) يتعلق الأمر بمطاحن القمح الطري، مطاحن القمح الصلب ومطاحن الشعير.

المصدر : المكتب الوطني المهني للحبوب والقطاني .



## ACTIVITE SUCRIERE

En tonnes

نشاط معامل السكر  
بالطن

Activités	نسبة التغير % Variation %	2022	2021	الأنشطة
<b>Production de sucre raffiné <sup>(1)</sup></b>	<b>6</b>	<b>1 913 395</b>	<b>1 810 500</b>	<b>إنتاج السكر المكرر<sup>(1)</sup></b>
Sucre granulé	8	1 405 205	1 295 992	السكر المحبب (سنيذة)
Sucre en pains	- 4	313 542	327 824	سكر القالب
Sucre en lingôts et en morceaux	4	194 648	186 684	سكر القطع
<b>Consommation de sucre</b>	<b>0,3</b>	<b>1 201 255</b>	<b>1 198 079</b>	<b>استهلاك السكر</b>
Sucre granulé	3	709 126	690 467	السكر المحبب (سنيذة)
Sucre en pains	- 6	310 941	329 450	سكر القالب
Sucre en lingôts et en morceaux	2	181 188	178 162	سكر القطع

(1) Extrait des ressources locales.

Source : Ministère de l'Industrie et du Commerce.

(1) المستخرج من الموارد المحلية.

المصدر : وزارة الصناعة والتجارة.

## PRODUCTION LAITIERE

En millions de litres

إنتاج الحليب  
بمليون لتر

Type de lait	نسبة التغير % Variation %	2021	2020	نوع الحليب
Lait frais de vache	...	...	2 500	حليب الأبقار الطري
Lait réceptionné	...	...	1 424	الحليب المستلم
Lait pasteurisé	...	...	735	الحليب المبستر

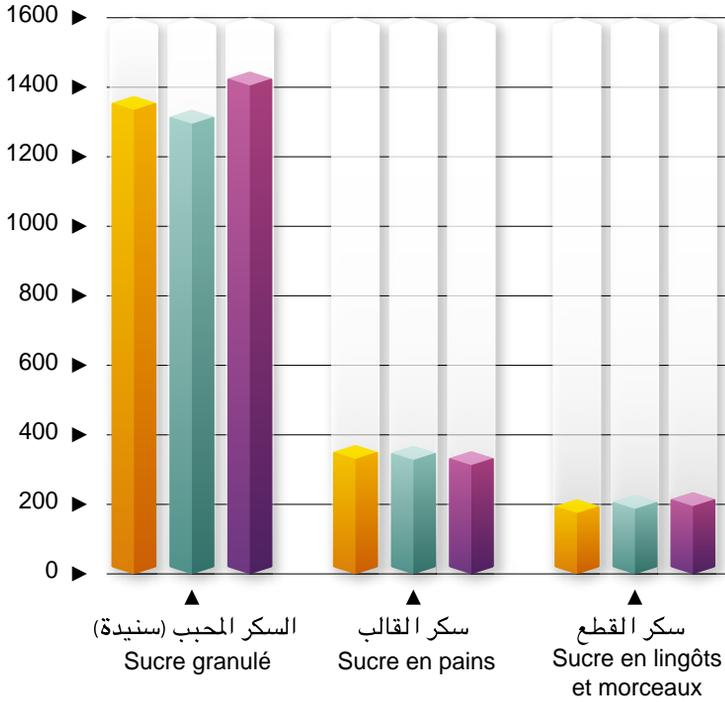
Source : Ministère de l'Agriculture, de la Pêche Maritime, du Développement Rural et des Eaux et Forêts.

المصدر : وزارة الفلاحة والصيد البحري والتنمية القروية والمياه والغابات.

# إنتاج السكر

## PRODUCTION DU SUCRE

(en milliers de tonnes) (بآلاف الأطنان)



سنة 2020 Année 2020

سنة 2021 Année 2021

سنة 2022 Année 2022

**EXPORTATIONS DE PRODUITS ARTISANAUX**

En milliers de Dh

صادرات منتجات الصناعة التقليدية  
بألف درهم

Type de produit	2022	2021	2020	نوع المنتج
Articles chaussants	6 520	9 791	6 048	الأحذية
Bijouteries	1 778	808	761	مجوهرات تقليدية
Bois	39 429	34 309	22 696	منتجات خشبية
Couvertures	22 163	47 142	46 520	الأغطية
Dinanderies	22 306	31 064	6 893	منتجات نحاسية
Fer forgé	15 112	42 174	21 584	حديد مصنع
Maroquinerie	36 764	43 099	36 730	منتجات الدباغة
Poterie et Pierre	316 895	259 181	148 792	الخزف
Tapis	218 619	126 037	75 367	الزرابي
Vannerie	142 438	110 523	57 915	صناعة السلالة
Vêtements traditionnels	128 131	94 273	99 856	الملابس التقليدية
Divers	51 205	94 686	72 687	مواد أخرى
<b>Total</b>	<b>1 001 360</b>	<b>893 088</b>	<b>595 848</b>	<b>المجموع</b>

N.B : Les chiffres ci-dessus sont partiels et ne reflètent pas les réalisations réelles du secteur de l'Artisanat, du fait qu'une grande partie des exportations du secteur est comptabilisée avec les produits industriels.

ملاحظة : الأرقام الواردة أعلاه جزئية ولا تطابق المعطيات الحقيقية لقطاع الصناعة التقليدية، ذلك لأن بعض المنتجات المصدرة يتم احتسابها ضمن المنتجات الصناعية.

Source : Ministère de Tourisme, de l'Artisanat et de l'Economie Sociale et Solidaire.

المصدر : وزارة السياحة والصناعة التقليدية والاقتصاد الاجتماعي والتضامني.





البناء والعقار

Construction et Foncier



## AUTORISATIONS DE CONSTRUIRE PAR CATEGORIE DE CONSTRUCTION رخص البناء حسب صنف البناء

Surface en milliers de m<sup>2</sup>

المساحة بألف م<sup>2</sup>

Valeur en millions de Dh

القيمة بمليون درهم

Indicateurs	نسبة التغير % Variation %	2020	2019	المؤشرات
<b>Nombre d'autorisations</b>	<b>- 35,6</b>	<b>30 281</b>	<b>46 995</b>	<b>عدد رخص البناء</b>
Immeubles	- 41,7	4 075	6 984	عمارات
Villas	- 20,1	2 109	2 639	فيلات
Habitations de type marocain	- 37,0	20 565	32 660	سكنى مغربية
Bâtiments commerciaux et industriels	- 21,9	2 949	3 776	بنايات تجارية وصناعية
Bâtiments administratifs	- 27,6	347	479	بنايات إدارية
Autres	- 48,4	236	457	بنايات أخرى
<b>Surface des planchers</b>	<b>- 25,4</b>	<b>14 882</b>	<b>19 959</b>	<b>مساحة السقوف</b>
Immeubles	- 24,6	4 573	6 068	عمارات
Villas	- 18,0	1 002	1 222	فيلات
Habitations de type marocain	- 40,3	4 887	8 180	سكنى مغربية
Bâtiments commerciaux et industriels	6,3	2 199	2 068	بنايات تجارية وصناعية
Bâtiments administratifs	- 10,8	1 457	1 633	بنايات إدارية
Autres	- 3,0	764	788	بنايات أخرى
<b>Surface bâtie</b>	<b>- 27,1</b>	<b>5 215</b>	<b>7 155</b>	<b>المساحة المبنية</b>
Immeubles	- 23,3	1 053	1 373	عمارات
Villas	- 18,0	411	501	فيلات
Habitations de type marocain	- 40,7	1 632	2 751	سكنى مغربية
Bâtiments commerciaux et industriels	- 8,2	1 068	1 163	بنايات تجارية وصناعية
Bâtiments administratifs	- 42,8	580	1 014	بنايات إدارية
Autres	33,4	471	353	بنايات أخرى
<b>Valeur prévue</b>	<b>- 14,6</b>	<b>33 390</b>	<b>39 106</b>	<b>القيمة المتوقعة</b>
Immeubles	- 9,1	11 561	12 722	عمارات
Villas	- 12,8	2 921	3 348	فيلات
Habitations de type marocain	- 43,3	7 226	12 746	سكنى مغربية
Bâtiments commerciaux et industriels	22,4	6 194	5 060	بنايات تجارية وصناعية
Bâtiments administratifs	- 1,1	3 896	3 940	بنايات إدارية
Autres	23,4	1 592	1 290	بنايات أخرى
<b>Nombre de logements</b>	<b>- 23,9</b>	<b>98 905</b>	<b>130 022</b>	<b>عدد المساكن</b>
Immeubles	- 7,9	51 535	55 953	عمارات
Villas	- 27,8	3 681	5 096	فيلات
Habitations de type marocain	- 36,7	43 689	68 973	سكنى مغربية
<b>Nombre de pièces</b>	<b>- 18,8</b>	<b>317 327</b>	<b>390 899</b>	<b>عدد الغرف</b>
Immeubles	7,6	171 210	159 096	عمارات
Villas	- 27,2	15 637	21 469	فيلات
Habitations de type marocain	- 38,0	130 480	210 334	سكنى مغربية

## AUTORISATIONS DE CONSTRUIRE SELON LES REGIONS

Surface en milliers de m<sup>2</sup>

Valeur en millions de Dh

رخص البناء حسب الجهات  
المساحة بألف م<sup>2</sup>  
القيمة بمليون درهم

Région Indicateur	نسبة التغير % Variation %	2020	2019	الجهة المؤشر
<b>Tanger - Tétouan - Al Hoceima</b>				
طنجة - تطوان - الحسيمة				
Nombre d'autorisations	- 76,3	1 037	4 379	عدد رخص البناء
Surface bâtie	- 70,6	145	493	المساحة المبنية
Surface des planchers	- 68,8	442	1 416	مساحة السقوف
Valeur prévue	- 65,0	881	2 518	القيمة المتوقعة
Nombre de logements	- 74,4	2 739	10 716	عدد المساكن
Nombre de pièces	- 75,3	8 198	33 161	عدد الغرف
<b>L'Oriental</b>				
الشرق				
Nombre d'autorisations	- 59,1	2 565	6 267	عدد رخص البناء
Surface bâtie	- 50,4	351	708	المساحة المبنية
Surface des planchers	- 54,7	895	1 975	مساحة السقوف
Valeur prévue	- 54,9	1 819	4 036	القيمة المتوقعة
Nombre de logements	- 54,8	4 908	10 855	عدد المساكن
Nombre de pièces	- 52,9	15 220	32 333	عدد الغرف
<b>Fès - Meknès</b>				
فاس - مكناس				
Nombre d'autorisations	- 46,6	3 428	6 425	عدد رخص البناء
Surface bâtie	- 44,5	394	710	المساحة المبنية
Surface des planchers	- 47,5	1 297	2 471	مساحة السقوف
Valeur prévue	- 49,6	1 677	3 328	القيمة المتوقعة
Nombre de logements	- 46,6	10 196	19 077	عدد المساكن
Nombre de pièces	- 49,4	33 631	66 475	عدد الغرف
<b>Rabat - Salé - Kénitra</b>				
الرباط - سلا - القنيطرة				
Nombre d'autorisations	- 14,7	5 674	6 650	عدد رخص البناء
Surface bâtie	1,7	654	643	المساحة المبنية
Surface des planchers	2,8	1 941	1 889	مساحة السقوف
Valeur prévue	17,4	3 819	3 252	القيمة المتوقعة
Nombre de logements	- 15,2	11 798	13 916	عدد المساكن
Nombre de pièces	- 16,3	33 185	39 636	عدد الغرف
<b>Béni Mellal - Khénifra</b>				
بني ملال - خنيفرة				
Nombre d'autorisations	- 57,3	1 750	4 095	عدد رخص البناء
Surface bâtie	- 55,7	144	325	المساحة المبنية
Surface des planchers	- 57,8	411	974	مساحة السقوف
Valeur prévue	- 60,8	536	1 367	القيمة المتوقعة
Nombre de logements	- 58,7	3 222	7 793	عدد المساكن
Nombre de pièces	- 57,3	9 082	21 248	عدد الغرف

## AUTORISATIONS DE CONSTRUIRE SELON LES REGIONS (suite 1) رخص البناء حسب الجهات (تابع 1)

Surface en milliers de m<sup>2</sup>

المساحة بألف م<sup>2</sup>

Valeur en millions de Dh

القيمة بمليون درهم

Région Indicateur	نسبة التغير % Variation %	2020	2019	الجهة المؤشر
<b>Casablanca - Settat</b>				
الدار البيضاء - سطات				
Nombre d'autorisations	- 23,2	5 831	7 591	عدد رخص البناء
Surface bâtie	- 13,3	2 234	2 576	المساحة المبنية
Surface des planchers	- 6,5	6 857	7 332	مساحة السقوف
Valeur prévue	9,1	20 247	18 564	القيمة المتوقعة
Nombre de logements	4,4	46 212	44 250	عدد المساكن
Nombre de pièces	26,1	157 168	124 591	عدد الغرف
<b>Marrakech - Safi</b>				
مراكش - أسفي				
Nombre d'autorisations	- 47,2	2 100	3 978	عدد رخص البناء
Surface bâtie	- 49,3	210	414	المساحة المبنية
Surface des planchers	- 42,2	624	1 079	مساحة السقوف
Valeur prévue	- 45,7	1 001	1 842	القيمة المتوقعة
Nombre de logements	- 39,6	3 661	6 065	عدد المساكن
Nombre de pièces	- 47,8	12 034	23 063	عدد الغرف
<b>Drâa - Tafilalet</b>				
درعة - تافيلالت				
Nombre d'autorisations	11,0	2 301	2 073	عدد رخص البناء
Surface bâtie	46,9	282	192	المساحة المبنية
Surface des planchers	22,9	595	484	مساحة السقوف
Valeur prévue	29,5	904	698	القيمة المتوقعة
Nombre de logements	11,7	4 187	3 750	عدد المساكن
Nombre de pièces	9,5	12 842	11 733	عدد الغرف
<b>Souss - Massa</b>				
سوس - ماسة				
Nombre d'autorisations	- 1,7	3 111	3 165	عدد رخص البناء
Surface bâtie	- 21,4	305	388	المساحة المبنية
Surface des planchers	- 15,3	949	1 121	مساحة السقوف
Valeur prévue	- 25,0	1 288	1 718	القيمة المتوقعة
Nombre de logements	-12,5	7 210	8 237	عدد المساكن
Nombre de pièces	- 5,8	21 005	22 302	عدد الغرف
<b>Guelmim - Oued Noun</b>				
كلميم - واد نون				
Nombre d'autorisations	- 1,0	1 170	1 182	عدد رخص البناء
Surface bâtie	- 24,5	163	216	المساحة المبنية
Surface des planchers	- 18,8	289	356	مساحة السقوف
Valeur prévue	- 23,4	347	453	القيمة المتوقعة
Nombre de logements	- 6,0	1 878	1 998	عدد المساكن
Nombre de pièces	0,0	6 220	6 222	عدد الغرف



## AUTORISATIONS DE CONSTRUIRE SELON LES REGIONS (suite 2) (تابع 2) رخص البناء حسب الجهات

Surface en milliers de m<sup>2</sup>

المساحة بألف م<sup>2</sup>

Valeur en millions de Dh

القيمة بمليون درهم

Région Indicateur	نسبة التغير % Variation %	2020	2019	الجهة المؤشر
<b>Laâyoune - Sakia El Hamra</b>				<b>العيون - الساقية الحمراء</b>
Nombre d'autorisations	10,0	835	759	عدد رخص البناء
Surface bâtie	- 11,5	254	287	المساحة المبنية
Surface des planchers	- 29,3	445	629	مساحة السقوف
Valeur prévue	- 30,7	599	864	القيمة المتوقعة
Nombre de logements	- 23,0	2 229	2 895	عدد المساكن
Nombre de pièces	- 22,7	6 823	8 827	عدد الغرف
<b>Dakhla - Oued Ed - Dahab</b>				<b>الداخلة - وادي الذهب</b>
Nombre d'autorisations	11,1	479	431	عدد رخص البناء
Surface bâtie	- 59,9	81	202	المساحة المبنية
Surface des planchers	- 41,2	137	233	مساحة السقوف
Valeur prévue	- 41,6	272	466	القيمة المتوقعة
Nombre de logements	41,5	665	470	عدد المساكن
Nombre de pièces	46,7	1 919	1 308	عدد الغرف

Source : Haut-Commissariat au Plan (Direction de la Statistique).

المصدر : المندوبية السامية للتخطيط (مديرية الإحصاء).

## CIMENT

En milliers de tonnes

الإسمنت

بالألف طن

Consommation	نسبة التغير % Variation %	2022	2021	الإستهلاك
La quantité consommée	- 10,6	12 487	13 975	الكمية المستهلكة

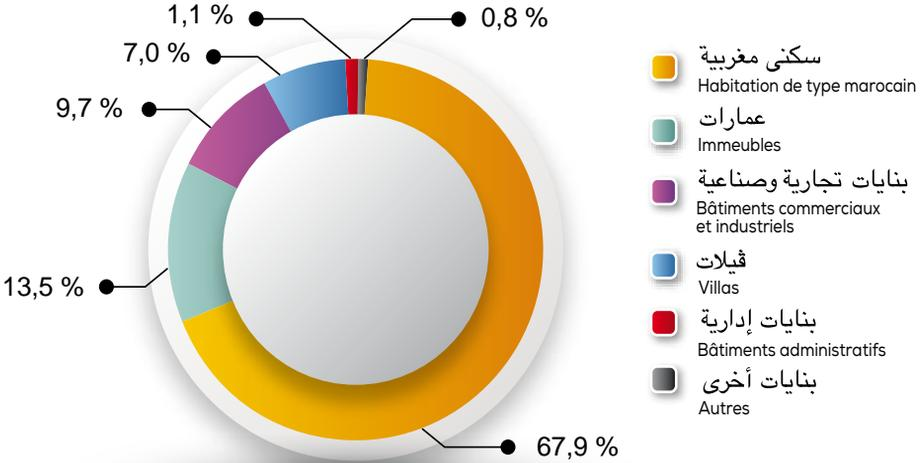
Source : Association Professionnelle des Cimentiers.

المصدر : الجمعية المهنية لشركات الإسمنت.

# رخص البناء لسنة 2020

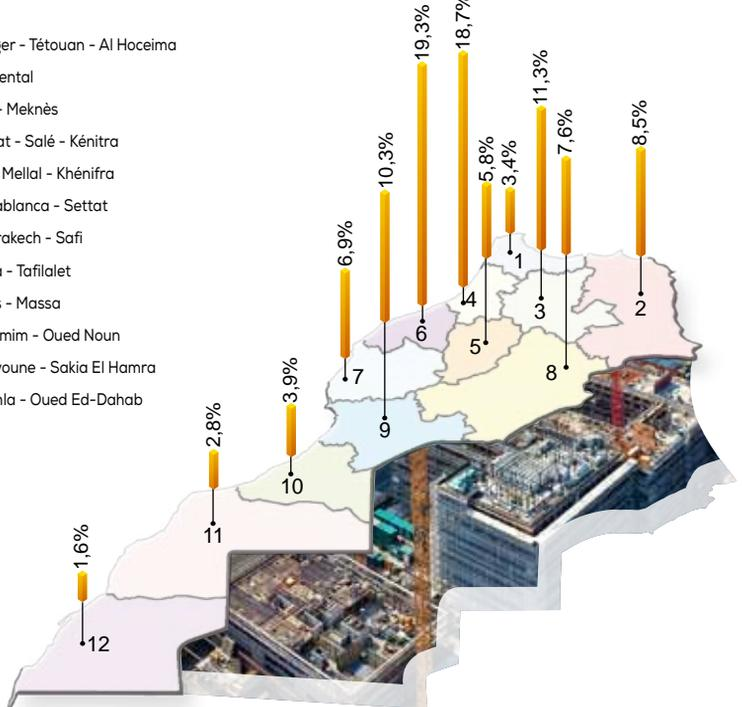
## AUTORISATIONS DE CONSTRUIRE EN 2020

PAR CATEGORIE DE CONSTRUCTION حسب صنف البناء



PAR REGION حسب الجهة

- |                           |                                   |
|---------------------------|-----------------------------------|
| طنجة - تطوان - الحسيمة    | 1 - Tanger - Tétouan - Al Hoceima |
| الشرق                     | 2 - L'Oriental                    |
| فاس - مكناس               | 3 - Fès - Meknès                  |
| الرباط - سلا - القنيطرة   | 4 - Rabat - Salé - Kénitra        |
| بني ملال - خنيفرة         | 5 - Béni Mellal - Khénifra        |
| الدار البيضاء - سطات      | 6 - Casablanca - Settat           |
| مراكش - آسفي              | 7 - Marrakech - Safi              |
| درعة - تافيلالت           | 8 - Drâa - Tafilalet              |
| سوس - ماسة                | 9 - Sous - Massa                  |
| غلميم - وادي نون          | 10 - Guelmim - Oued Noun          |
| العيون - الساquia الحمراء | 11 - Laâyoune - Sakia El Hamra    |
| الداخلة - وادي الذهب      | 12 - Dakhla - Oued Ed-Dahab       |



## REQUISITIONS DEPOSEES PAR REGION

مطالب التحفيظ حسب الجهة

Superficie en Hectare

المساحة بالهكتار

Région	2022		2021		الجهة
	المساحة Superficie	العدد Nombre	المساحة Superficie	العدد Nombre	
Tanger-Tétouan-Al Hoceima	40 451,65	159 224	11 563,23	15 096	طنجة - تطوان - الحسيمة
L'Oriental	38 373,99	2 027	91 421,93	29 731	الشرق
Fès-Meknès	23 287,89	1 689	63 276,38	73 052	فاس - مكناس
Rabat-Salé-Kénitra	5 703,50	947	69 891,00	8 124	الرباط - سلا - القنيطرة
Béni Mellal-Khénifra	7 106,21	1 917	49 467,03	49 081	بني ملال - خنيفرة
Casablanca-Settat	3 313,35	3 674	24 483,47	12 287	الدار البيضاء - سطات
Marrakech-Safi	7 843,14	1 852	125 645,74	6 955	مراكش - آسفي
Drâa-Tafilalet	99 765,13	1 182	440 877,61	48 469	درعة - تافيلالت
Souss-Massa	15 238,11	1 826	84 930,23	26 604	سوس - ماسة
Guelmim - Oued Noun	352 770,33	364	256 724,95	320	كلميم - واد نون
Laâyoune - Sakia El Hamra	400 046,33	70	28 296,22	80	العيون - الساقية الحمراء
Dakhla - Oued Ed-Dahab	625 729,00	74	49 395,08	18	الداخلة - وادي الذهب
<b>Total</b>	<b>1 619 629</b>	<b>174 846</b>	<b>1 295 973</b>	<b>269 817</b>	<b>المجموع</b>

TITRES FONCIERS ETABLIS EN SUITE D'IMMATRICULATION  
PAR REGION

الرسوم العقارية المنجزة الناتجة

Superficie en Hectare

عن التحفيظ حسب الجهة

المساحة بالهكتار

Région	2022		2021		الجهة
	المساحة Superficie	العدد Nombre	المساحة Superficie	العدد Nombre	
Tanger-Tétouan-Al Hoceima	7 896,81	17 653	3 706,05	14 825	طنجة - تطوان - الحسيمة
L'Oriental	32 261,58	18 089	61 170,79	11 458	الشرق
Fès-Meknès	51 215,10	37 022	23 595,32	62 385	فاس - مكناس
Rabat-Salé-Kénitra	35 627,11	10 406	17 386,04	12 970	الرباط - سلا - القنيطرة
Béni Mellal-Khénifra	144 884,90	35 536	30 276,93	15 754	بني ملال - خنيفرة
Casablanca-Settat	21 208,72	32 202	12 227,12	32 277	الدار البيضاء - سطات
Marrakech-Safi	40 768,96	16 823	94 737,82	13 551	مراكش - آسفي
Drâa-Tafilalet	23 894,03	24 480	292 646,99	6 256	درعة - تافيلالت
Souss-Massa	24 391,67	14 455	15 698,03	23 729	سوس - ماسة
Guelmim - Oued Noun	164 790,26	1 039	168 302,21	1 111	كلميم - واد نون
Laâyoune - Sakia El Hamra	74 069,02	83	24 715,52	66	العيون - الساقية الحمراء
Dakhla - Oued Ed-Dahab	51 310,90	33	48 643,03	32	الداخلة - وادي الذهب
<b>Total</b>	<b>672 319</b>	<b>207 821</b>	<b>793 106</b>	<b>194 414</b>	<b>المجموع</b>

Source : Agence Nationale de la Conservation Foncière,  
du Cadastre et de la Cartographie.المصدر : الوكالة الوطنية للمحافظة العقارية  
والمسح العقاري والخرائطية.

## TITRES FONCIERS ETABLIS EN SUITE DE MORCELLEMENT PAR REGION

الرسوم العقارية المنجزة الناتجة  
عن التقسيم حسب الجهة  
المساحة بالهكتار

Superficie en Hectare

Région	2022		2021		الجهة
	المساحة Superficie	العدد Nombre	المساحة Superficie	العدد Nombre	
Tanger-Tétouan-Al Hoceïma	28 546,51	22 384	276 659,52	20 609	طنجة - تطوان - الحسيمة
L'Oriental	48 864,30	13 857	49 788,74	11 063	الشرق
Fès-Meknès	35 873,22	27 784	36 853,48	26 117	فاس - مكناس
Rabat-Salé-Kénitra	13 521 379,53	37 274	116 633,91	34 062	الرباط - سلا - القنيطرة
Béni Mellal-Khénifra	21 110,84	7 077	38 067,18	11 635	بني ملال - خنيفرة
Casablanca-Settat	175 524,84	77 831	86 086,91	77 371	الدار البيضاء - سطات
Marrakech-Safi	5 247 775,27	22 469	72 895,34	20 255	مراكش - أسفي
Drâa-Tafilalet	655 967,38	8 076	24 828,27	2 526	درعة - تافيلالت
Souss-Massa	7 442,57	10 065	42 886,59	12 559	سوس - ماسة
Guelmim - Oued Noun	9 585,86	896	99,76	89	كلميم - واد نون
Laâyoune - Sakia El Hamra	6 442,93	2 518	185 403,16	6 325	العيون - الساقية الحمراء
Dakhla - Oued Ed-Dahab	451,54	200	69,60	58	الداخلة - وادي الذهب
<b>Total</b>	<b>19 758 965</b>	<b>230 431</b>	<b>930 272</b>	<b>222 669</b>	<b>المجموع</b>

## HYPOTHEQUES INSCRITES PAR REGION

الرهون المسجلة حسب الجهة  
القيمة بألف درهم

Valeur en milliers de Dh

Région	2022		2021		الجهة
	القيمة Valeur	العدد Nombre	القيمة Valeur	العدد Nombre	
Tanger-Tétouan-Al Hoceïma	5 772 708	13 794	5 735 878	16 050	طنجة - تطوان - الحسيمة
L'Oriental	15 007 152	6 028	2 642 108	6 732	الشرق
Fès-Meknès	4 750 298	15 132	8 568 377	20 649	فاس - مكناس
Rabat-Salé-Kénitra	15 715 132	28 352	17 302 342	36 995	الرباط - سلا - القنيطرة
Béni Mellal-Khénifra	1 915 283	4 505	1 435 416	4 623	بني ملال - خنيفرة
Casablanca-Settat	36 533 236	59 131	37 480 360	70 447	الدار البيضاء - سطات
Marrakech-Safi	7 027 519	15 474	7 886 509	19 047	مراكش - أسفي
Drâa-Tafilalet	252 435	711	281 150	1 092	درعة - تافيلالت
Souss-Massa	3 777 309	7 662	4 312 077	11 391	سوس - ماسة
Guelmim - Oued Noun	47 253	306	47 128	166	كلميم - واد نون
Laâyoune - Sakia El Hamra	556 980	333	348 922	313	العيون - الساقية الحمراء
Dakhla - Oued Ed-Dahab	105 911	152	225 743	138	الداخلة - وادي الذهب
<b>Total</b>	<b>91 461 214</b>	<b>151 580</b>	<b>86 266 010</b>	<b>187 643</b>	<b>المجموع</b>

## RECETTES REALISEES PAR SERVICES DE A.N.C.F.C.C PAR REGION

المداخل المحصل عليها بمصالح  
و.و.م.ع.م.ع.خ حسب الجهة  
القيمة بألف درهم

Valeur en milliers de Dh

Région	نسبة التغير % Variation %	2022	2021	الجهة
Tanger-Tétouan-Al Hoceïma	- 8	694 918	752 882	طنجة - تطوان - الحسيمة
L'Oriental	17	350 218	300 442	الشرق
Fès-Meknès	4	727 024	702 343	فاس - مكناس
Rabat-Salé-Kénitra	- 7	1 395 786	1 505 222	الرباط - سلا - القنيطرة
Béni Mellal-Khénifra	- 14	200 684	233 119	بني ملال - خنيفرة
Casablanca-Settat	3	3 294 383	3 196 797	الدار البيضاء - سطات
Marrakech-Safi	- 5	784 020	822 032	مراكش - آسفي
Drâa-Tafilalet	- 34	55 760	84 371	درعة - تافيلالت
Souss-Massa	8	451 852	418 553	سوس - ماسة
Guelmim - Oued Noun	- 34	9 642	14 660	كلميم - واد نون
Laâyoune - Sakia El Hamra	5	31 341	29 894	العيون - الساقية الحمراء
Dakhla - Oued Ed-Dahab	8	9 782	9 072	الداخلة - وادي الذهب
<b>Total</b>	<b>- 1</b>	<b>8 005 410</b>	<b>8 069 387</b>	<b>المجموع</b>

و.و.م.ع.م.ع.خ : الوكالة الوطنية للمحافظة العقارية والمسح العقاري والخرائطية . A.N.C.F.C.C : Agence Nationale de la Conservation Foncière, du Cadastre et de la Cartographie.

## PLANS CADASTRAUX ETABLIS PAR REGION التصاميم العقارية المنجزة حسب الجهة

Région	نسبة التغير % Variation %	2022	2021	الجهة
Tanger-Tétouan-Al Hoceïma	- 33	34 634	51 551	طنجة - تطوان - الحسيمة
L'Oriental	37	33 968	24 844	الشرق
Fès-Meknès	- 45	68 715	126 015	فاس - مكناس
Rabat-Salé-Kénitra	11	56 097	50 508	الرباط - سلا - القنيطرة
Béni Mellal-Khénifra	- 13	52 478	60 168	بني ملال - خنيفرة
Casablanca-Settat	30	125 833	96 665	الدار البيضاء - سطات
Marrakech-Safi	8	40 546	37 520	مراكش - آسفي
Drâa-Tafilalet	97	28 250	14 343	درعة - تافيلالت
Souss-Massa	- 51	23 680	48 018	سوس - ماسة
Guelmim - Oued Noun	24	1 508	1 217	كلميم - واد نون
Laâyoune - Sakia El Hamra	144	8 167	3 341	العيون - الساقية الحمراء
Dakhla - Oued Ed-Dahab	132	251	108	الداخلة - وادي الذهب
<b>Total</b>	<b>- 8</b>	<b>474 127</b>	<b>514 298</b>	<b>المجموع</b>





النقل والمواصلات

Transport, Poste et Télécommunications



## RESEAU ROUTIER TOTAL

En kilomètres

Classe des routes	2022	2021	صنف الطرق
Routes nationales	15 620	15 620	طرق وطنية
Routes régionales	11 192	11 192	طرق جهوية
Routes provinciales	30 798	30 798	طرق إقليمية
Autoroutes	1 800	1 800	طرق سيارة
<b>Total</b>	<b>59 410</b>	<b>59 410</b>	<b>المجموع</b>

Source : Ministère de l'Équipement et de l'Eau (Direction des Routes).

المصدر : وزارة التجهيز والماء (مديرية الطرق).

## ACCIDENTS DE LA CIRCULATION

حوادث السير

Indicateurs	نسبة التغير % Variation %	2022	2021	المؤشرات
Nombre d'accidents	- 1	113 625	114 626	عدد الحوادث
Nombre de victimes	- 1	167 607	168 839	عدد الضحايا
dont décés	- 5	3 499	3 685	ضمنه الوفيات

Source : Ministère du Transport et de la Logistique (Agence Nationale de la sécurité routière). . المصدر : وزارة النقل واللوجستيك (الوكالة الوطنية للسلامة الطرقية).

## PARC AUTOMOBILE

حظيرة السيارات

Véhicules	المجموع Ensemble	العربات النفعية Véhicules utilitaires	السيارات السياحية Voitures de tourisme	الدراجات النارية Motos	العربات
Véhicules en circulation jusqu'au 31 Décembre 2022	4 274 337	1 183 421	2 802 830	288 087	العربات المتنقلة لغاية 31 دجنبر 2022

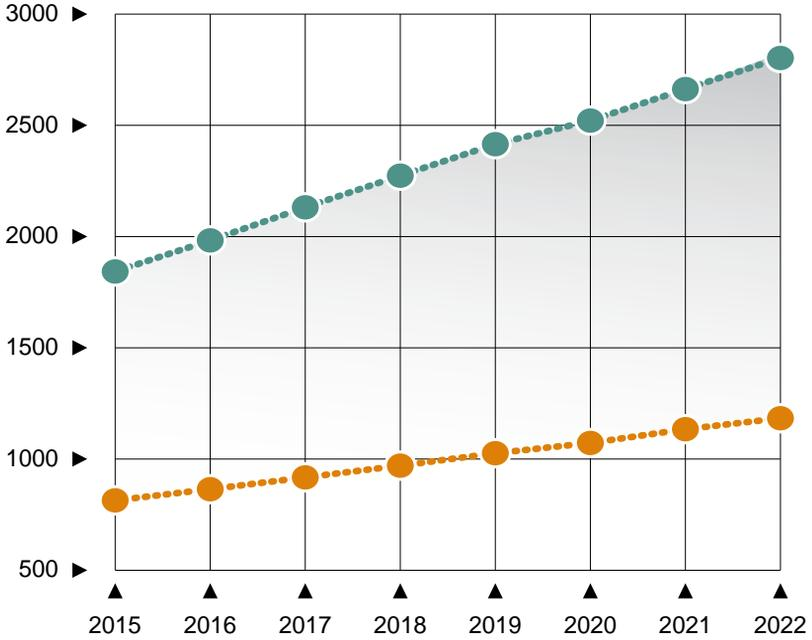
Source : Ministère du Transport et de la Logistique (Agence Nationale de la sécurité routière). . المصدر : وزارة النقل واللوجستيك (الوكالة الوطنية للسلامة الطرقية).



# حظيرة السيارات

## PARC AUTOMOBILE

(en milliers) (بالآلاف)



السيارات السياحية



Voitures de tourisme

العربات النفعية



Véhicules utilitaires

PERMIS DE CONDUIRE DELIVRES PAR  
CENTRE D'EXAMEN

رخص السياقة المسلمة  
حسب مركز الامتحان

Régions	2022 المجموع Total	2021 المجموع Total	الجهات
<b>Tanger - Tétouan - Al Hoceima</b>	<b>78 131</b>	<b>78 760</b>	<b>طنجة - تطوان - الحسيمة</b>
Al Hoceima	7 086	6 488	الحسيمة
Chefchaouen	2 665	3 041	شفشاون
Larache	4 912	5 206	العرائش
Ksar El-Kébir	4 333	4 473	القصر الكبير
Tanger	37 291	36 520	طنجة
Tétouan	17 881	18 797	تطوان
Ouezzane	3 964	4 235	وزان
<b>L'Oriental</b>	<b>49 348</b>	<b>49 215</b>	<b>الشرق</b>
Berkane	5 939	6 138	بركان
Guercif	4 043	3 926	جرسيف
Midar	4 250	3 554	ميضار
Bouarfa	1 865	1 935	بوعرفة
Jerada	2 297	2 258	جرادة
Nador	13 583	13 930	الناضور
Oujda	11 883	11 832	وجدة
Taourirt	5 489	5 643	تاويريرت
<b>Fès - Meknès</b>	<b>71 873</b>	<b>75 204</b>	<b>فاس - مكناس</b>
Meknès	17 512	17 475	مكناس
El Hajeb	4 734	5 059	الحاجب
Fès	23 343	26 396	فاس
Sefrou	4 697	5 152	صفرو
Taounate	7 739	7 181	تاوانات
Taza	8 116	8 426	تازة
Missour	2 773	3 313	ميسور
Azrou	2 959	2 203	أزرو
<b>Rabat - Salé - Kénitra</b>	<b>90 005</b>	<b>90 015</b>	<b>الرباط - سلا - القنيطرة</b>
Kénitra	15 212	16 872	القنيطرة
Khémisset	10 668	9 091	الخميسات
Rabat	10 383	11 467	الرباط
Salé	18 880	18 876	سلا
Sidi Kacem	8 729	7 795	سيدي قاسم
Sidi Slimane	5 010	5 237	سيدي سليمان
Souk El Arbaâ	6 555	7 113	سوق الأربعاء
Témara	14 568	13 565	تمارة
<b>Béni Mellal - Khénifra</b>	<b>53 028</b>	<b>50 952</b>	<b>بني ملال - خنيفرة</b>
Azilal	6 951	6 724	أزيلال
Béni Mellal	8 537	8 123	بني ملال
Fquih Ben Salah	5 334	4 729	ألفقيه بن صالح
Khénifra	8 038	7 664	خنيفرة
Khouribga	7 250	7 196	خريبكة
Oued Zém	4 798	4 936	وادي زم
Kasbat tadla	5 324	5 600	قصة تادلة
Souk Sebti	6 798	5 980	سوق السبت

**PERMIS DE CONDUIRE DELIVRES PAR  
CENTRE D'EXAMEN (suite)**

 رخص السياقة المسلمة  
حسب مركز الامتحان (تابع)

Régions	2022 المجموع Total	2021 المجموع Total	الجهات
<b>Casablanca - Settat</b>	<b>142 481</b>	<b>138 470</b>	<b>الدار البيضاء - سطات</b>
Benslimane	5 012	4 614	بنسليمان
Casa Bernoussi	13 978	16 941	الدار البيضاء - البرنوصي
Casa Est	19 832	19 544	الدار البيضاء - شرق
Casa Nord	14 373	14 450	الدار البيضاء - شمال
Casa Sud	31 214	28 240	الدار البيضاء - جنوب
El Jadida	17 439	16 026	الجديدة
Berrechid	11 925	11 206	برشيد
Mohammadia	9 392	9 169	المحمدية
Settat	11 916	10 812	سطات
Sidi Bennour	7 401	7 468	سيدي بنور
<b>Marrakech - Safi</b>	<b>75 024</b>	<b>68 011</b>	<b>مراكش - أسفي</b>
Chichaoua	5 004	5 282	شيشاوة
El Kelâa des Sraghna	9 769	8 978	قلعة السراغنة
Essaouira	6 055	5 671	الصويرة
Marrakech	27 550	24 532	مراكش
Safi	9 516	9 656	أسفي
Tahanaout	8 287	6 467	تاحتاوت
Bengurir	5 103	3 950	بنكروير
El Youssofia	3 741	3 475	أليوسفية
<b>Drâa - Tafilalet</b>	<b>32 854</b>	<b>32 466</b>	<b>درعة - تافيلالت</b>
Errachidia	7 867	8 057	الرشيدية
Midelt	6 026	5 984	ميدلت
Ouarzazate	6 111	5 712	ورزازات
Tinghir	7 651	7 327	تنغير
Zagora	5 198	5 386	زاكورة
<b>Souss - Massa</b>	<b>58 662</b>	<b>56 027</b>	<b>سوس - ماسة</b>
Agadir	15 066	14 946	أكادير
Chtouka-Aït Baha	8 898	8 252	اشتوكة آيت باها
Inezgane	14 640	13 142	إنزكان
Taroudant	13 369	13 804	تارودانت
Tiznit	4 267	3 835	تزنيت
Tata	2 423	2 048	طاطا
<b>Guelmim - Oued Noun</b>	<b>10 265</b>	<b>8 889</b>	<b>كلميم - واد نون</b>
Guelmim	6 346	5 423	كلميم
Tan-Tan	2 310	1 799	طانطان
Sidi ifni	1 608	1 667	سيدي إفني
<b>Laâyoune - Sakia El Hamra</b>	<b>14 241</b>	<b>11 998</b>	<b>العيون - الساقية الحمراء</b>
Laâyoune	9 759	8 111	العيون
Boujdour	1 885	1 627	بوجدور
Es-Semara	2 596	2 260	السمارة
<b>Dakhla - Oued Ed-Dahab</b>	<b>5 012</b>	<b>4 593</b>	<b>الداخلة - وادي الذهب</b>
Dakhla	5 012	4 593	الداخلة
<b>Total</b>	<b>680 925</b>	<b>664 598</b>	<b>المجموع</b>

 Source : Ministère du Transport et de la Logistique.  
(Agence Nationale de la Sécurité Routière)

 المصدر : وزارة النقل واللوجستيك.  
(الوكالة الوطنية للسلامة الطرقية)

TRANSPORT FERROVIAIRE

Indicateurs	نسبة التغير % Variation %			المؤشرات
		2022*	2021	
<b>Trafic de voyageurs</b>				<b>رواج المسافرين</b>
Nombre de voyageurs (en milliers)	33,2	45 931	34 482	عدد المسافرين (بالآلاف)
Nombre de voyageurs - Km (en millions)	34,7	6 012	4 464	عدد المسافرين في الكيلومتر (بالملايين)
<b>Trafic de marchandises</b>				<b>رواج البضائع</b>
Tonnage chargé (en milliers de tonnes)	- 18,1	20 886	25 487	الأطنان المحملة (بالآلاف الأطنان)
dont :				منها :
Phosphates	- 30,2	11 616	16 647	الفوسفات
Tonnes - Km (en millions)	- 13,8	2 713	3 148	الأطنان في الكيلومتر (بالملايين)
<b>Recettes globales (en millions de Dh)</b>				<b>المداخيل الإجمالية (مليون درهم)</b>
<b>Produits (Chiffre d'affaires)</b>	<b>13,3</b>	<b>4 113</b>	<b>3 629</b>	<b>العائدات (رقم المعاملات)</b>
Trafic voyageurs et bagages	42,2	2 199	1 546	نقل المسافرين والأمتعة
Trafic marchandises	- 8,1	1 703	1 853	نقل البضائع
Recettes hors trafic	- 8,3	210	229	عائدات خارج الرواج

Source : Office National des Chemins de Fer .

المصدر : المكتب الوطني للسكك الحديدية.

## TRANSPORT MARITIME DE MARCHANDISES

## النقل البحري للبضائع

Ports	نسبة التغير % Variation %	2022*	2021	الموانئ
<b>I - Activité des ports gérés par l'ANP (En Milliers de tonnes)</b>				
<b>I - نشاط الموانئ المسيرة من طرف الوكالة الوطنية للموانئ (بالآلاف الأطنان)</b>				
<b>Export</b>	<b>- 18,5</b>	<b>26 976</b>	<b>33 086</b>	<b>التصدير</b>
Casablanca	- 36,2	6 582	10 322	الدار البيضاء
Mohammadia	- 91,8	5	57	المحمدية
Safi	- 27,1	3 298	4 521	أسفي
Jorf Lasfar	- 11,1	11 433	12 857	الجرف الأصفر
Nador	- 10,0	1 081	1 201	الناضور
Agadir	31,4	3 272	2 490	أكادير
Tan-Tan	32,2	13	10	طنانطان
Laâyoune	- 20,7	1 292	1 628	العيون
Dakhla	///	-	-	الداخلة
<b>Import</b>	<b>2,4</b>	<b>56 166</b>	<b>54 841</b>	<b>الاستيراد</b>
Casablanca	4,0	17 308	16 645	الدار البيضاء
Mohammadia	15,9	5 251	4 529	المحمدية
Safi	- 3,7	5 112	5 306	أسفي
Jorf Lasfar	- 0,5	21 743	21 848	الجرف الأصفر
Nador	2,1	2 635	2 582	الناضور
Agadir	6,6	2 976	2 791	أكادير
Tan-Tan	- 45,9	35	64	طنانطان
Laâyoune	1,6	512	504	العيون
Dakhla	3,9	594	572	الداخلة
<b>Cabotage Import</b>	<b>27,3</b>	<b>2 698</b>	<b>2 120</b>	<b>الملاحة الساحلية - استيراد</b>
Casablanca	- 5,5	1 395	1 476	الدار البيضاء
Mohammadia	127,4	246	108	المحمدية
Safi	///	-	-	أسفي
Jorf Lasfar	1 066,5	572	49	الجرف الأصفر
Nador	- 21,6	74	95	الناضور
Agadir	- 14,0	277	322	أكادير
Tan-Tan	504,8	85	14	طنانطان
Laâyoune	- 46,6	17	31	العيون
Dakhla	34,1	34	25	الداخلة
<b>Cabotage Export</b>	<b>36,9</b>	<b>1 361</b>	<b>994</b>	<b>الملاحة الساحلية - تصدير</b>
Casablanca	- 12,2	516	587	الدار البيضاء
Mohammadia	///	-	-	المحمدية
Safi	783,8	548	62	أسفي
Jorf Lasfar	- 14,4	295	345	الجرف الأصفر
Nador	///	-	-	الناضور
Agadir	///	2	-	أكادير
Tan-Tan	///	-	-	طنانطان
Laâyoune	///	-	-	العيون
Dakhla	///	-	-	الداخلة
<b>Total Général</b>	<b>- 4,2</b>	<b>87 201</b>	<b>91 041</b>	<b>المجموع العام</b>
<b>II- Activité du Port Tanger Med (en millions de tonnes)</b>				
<b>II - نشاط ميناء طنجة المتوسط (بالمليون طن)</b>				
<b>Marchandises traitées Tanger Med (1)</b>	<b>5,9</b>	<b>107</b>	<b>101</b>	<b>البضائع المعالجة طنجة المتوسط (1)</b>

(1) Y compris le tansbordement et le soutage

Sources : Agence Nationale des Ports.

Tanger-Med Port Authority.

(1) يشمل إعادة الشحن وإمداد السفن بالوقود.

المصادر : الوكالة الوطنية للموانئ.

السلطة المينائية لطنجة المتوسط.

## TRANSPORT MARITIME DE MARCHANDISES

Marchandises	نسبة التغير % Variation %	2022*	2021	السلع
<b>I - Activité des ports gérés par l'ANP (En Milliers de tonnes)</b>				
<b>I - نشاط الموانئ المسيرة من طرف الوكالة الوطنية للموانئ (بالآلاف الأطنان)</b>				
<b>Vracs liquides</b>	<b>1,1</b>	<b>18 752</b>	<b>18 541</b>	<b>المختلطات السائلة</b>
Hydrocarbures	9,4	11 006	10 058	المواد النفطية
Acide Phosphorique	- 2,2	3 796	3 881	حامض الفوسفور
Ammoniac	14,0	1 885	1 654	لامونياك
Huiles végétales	3,6	630	608	الزيوت النباتية
Autres vracs liquides	- 39	1 435	2 340	المختلطات السائلة الأخرى
<b>Vracs solides</b>	<b>- 7,1</b>	<b>51 929</b>	<b>55 895</b>	<b>المختلطات الصلبة</b>
Phosphates	- 42,8	5 428	9 482	الفوسفات
Céréales	23,2	8 771	7 120	الحبوب
Soufre	- 8,4	6 275	6 851	الكبريت
Engrais	- 17,7	9 658	11 730	الأسمدة
Charbon, Coke de pétrole	- 0,6	12 027	12 099	الفحم، فحم الكوك النفطي
Ciment (Clinker)	23,3	1 715	1 391	الأسمنت (الكلكر)
Autres vracs solides	11,5	8 054	7 222	المختلطات الصلبة الأخرى
<b>Marchandises diverses</b>	<b>- 0,5</b>	<b>16 521</b>	<b>16 605</b>	<b>بضائع مختلفة</b>
Conteneurs	- 0,8	12 155	12 254	الحاويات
Ro-Ro (1)	13,4	1 028	907	البضائع المحمولة على العربات (1)
Divers	- 3,1	3 337	3 444	أخرى
<b>Total Général</b>	<b>- 4,2</b>	<b>87 201</b>	<b>91 041</b>	<b>المجموع العام</b>
<b>II - Activité du Port Tanger Med (en million de tonnes)</b>				
<b>II - نشاط ميناء طنجة المتوسط (بالمليون طن)</b>				
<b>Marchandises traitées Tanger Med(2)</b>	<b>5,9</b>	<b>107</b>	<b>101</b>	<b>البضائع المعالجة طنجة المتوسط (2)</b>

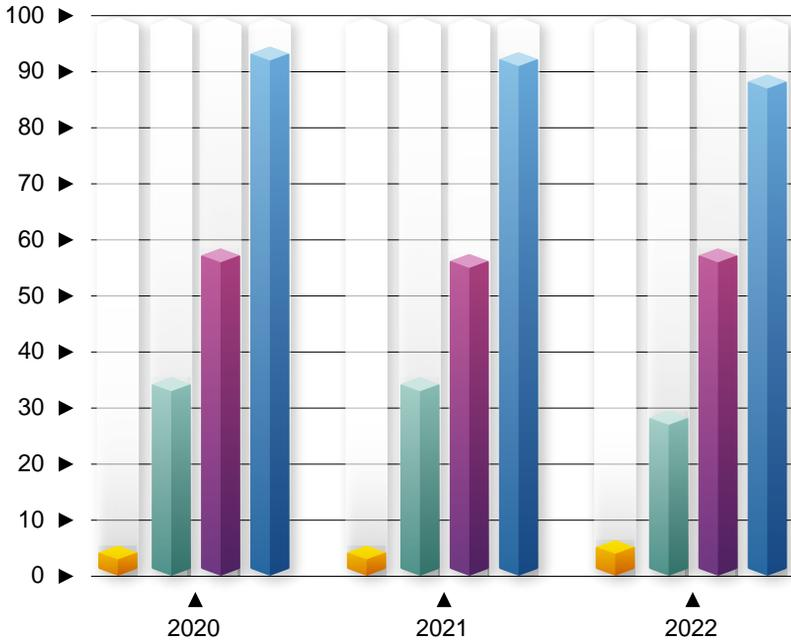
(1) Il s'agit des marchandises transportées sur des véhicules roulants.

(2) Y compris transbordement et le soutage.

# تطور النقل البحري

## EVOLUTION DU TRANSPORT MARITIME

(en millions de tonnes) (بملايين الأطنان)



الملاحة الساحلية Cabotage  
البضائع المصدرة Marchandises exportées  
البضائع المستوردة Marchandises importées  
الحمولة الإجمالية Marchandises transportées

## TRAFFIC AERIEN COMMERCIAL SELON LES AEROPORTS الرواج الجوي التجاري حسب المطارات

Année 2022

سنة 2022

Aéroports	البضائع (بالأطنان) Fret (en tonnes)	المسافرون Passagers	حركات الطائرات Mouvements des avions	المطارات
Mohammed V	63 958	7 637 643	67 094	محمد الخامس
Marrakech	321	4 903 681	36 018	مراكش
Tanger	3 754	1 432 175	14 584	طنجة
Agadir	351	1 774 605	14 720	أكادير
Fès-Saïss	82	1 319 192	10 263	فاس - سايس
Rabat-Salé	967	873 305	6 711	الرباط - سلا
Oujda	154	855 911	7 472	وجدة
Nador	37	836 742	7 402	الناضور
Benslimane	-	501	132	بنسليمان
Tit Mellil	-	-	-	تيط مليل
Laâyoune	94	206 458	1 895	العيون
Dakha	32	222 480	1 848	الداخلة
Tétouan	-	187 777	1 744	تطوان
Errachidia	-	54 226	843	الرشيدية
Ouarzazate	-	69 237	1 042	ورزازات
Essaouira	-	96 354	798	الصويرة
Al Hoceïma	-	86 805	1 146	الحسيمة
Tan Tan	-	5 779	232	طانطان
Guelmim	-	18 850	562	كلميم
Bouarfa	-	233	18	بوعرفة
Zagora	-	10 394	294	زاكورة
Beni Mellal	-	2	2	بني ملال
Ifrane	-	-	-	إفران
<b>Total</b>	<b>69 751</b>	<b>20 592 350</b>	<b>174 820</b>	<b>المجموع</b>

## TYPE DE TRAFIC AERIEN

نوع الرواج الجوي

Année 2022

سنة 2022

Nature du trafic	البضائع (بالأطنان) Fret (en tonnes)	نقل المسافرين Passagers	حركات الطائرات Mouvements des avions	طبيعة الرواج
Commercial	69 751	20 592 350	174 820	تجاري
Non commercial	970	95 143	28 625	غير تجاري
<b>Total</b>	<b>70 721</b>	<b>20 687 493</b>	<b>203 445</b>	<b>المجموع</b>

Source : Office National des Aéroports.

المصدر : المكتب الوطني للمطارات.



## TELECOMMUNICATIONS

## المواصلات

Indicateurs	نسبة التغير % Variation %	2022	2021	المؤشرات
<b>Service téléphonique</b>				<b>خدمة الهاتف</b>
Téléphone fixe (en milliers) <sup>(1)</sup>	5,3	2 645	2 511	الهاتف الثابت (بالآلاف) <sup>(1)</sup>
Téléphone mobile (en milliers) <sup>(1)</sup>	3,2	52 959	51 334	الهاتف المحمول (بالآلاف) <sup>(1)</sup>
Densité téléphonique <sup>(2)</sup>	2,0	151	148	الكثافة التليفونية <sup>(2)</sup>
<b>Service Internet</b>				<b>خدمة الأنترنت</b>
Nombre d'utilisateurs estimés de l'Internet (en milliers)	3,1	30 347	29 434	العدد التقديري لمستعملي الأنترنت (بالآلاف)
Nombre d'abonnés à l'Internet (en milliers)	8,3	35 574	32 846	عدد المشتركين في الأنترنت (بالآلاف)

(1) Nombre d'abonnés.

(1) عدد المشتركين.

(2) Nombre de lignes téléphoniques pour 100 habitants.

(2) عدد الخطوط الهاتفية لـ 100 نسمة من السكان.

Source : Agence Nationale de Réglementation des Télécommunications.

المصدر : الوكالة الوطنية لتقنين المواصلات.

ACTIVITE DE LA POSTE

نشاط البريد

Services	2022	2021	الخدمات
<b>Etablissements postaux</b>	<b>1 776</b>	<b>1 777</b>	<b>المؤسسات البريدية</b>
Agences postales	839	839	الوكالات البريدية
Recette de plein exercice (bureaux)	931	931	إيرادات السنة المالية كاملة (المكاتب)
Agence de BAM (Guichets annexes)	6	7	وكالة بريد المغرب (شبابيك ملحقة)
<b>Comptes des Chèques Postaux</b>			<b>حسابات الشيكات البريدية</b>
<b>Nombre (en milliers)</b>			<b>عدد العمليات (بالآلاف)</b>
Opérations de crédit	88 737	49 250	عمليات الاعتماد
Opérations de débit	225 849	85 620	عمليات الخصم
<b>Montant (en millions de Dh)</b>			<b>مبلغ العمليات (بمليون درهم)</b>
Opérations de crédit	420 420	289 924	عمليات الاعتماد
Opérations de débit	336 807	311 260	عمليات الخصم
<b>Nombre des titulaires au 31/12 (en milliers)</b>	<b>3 815</b>	<b>3 472</b>	<b>عدد الحسابات الرسمية إلى غاية 12/31 (بالآلاف)</b>
<b>Avoirs des titulaires au 31/12 (en millions de Dh)</b>	<b>30 757</b>	<b>26 806</b>	<b>رصيد الحسابات الرسمية إلى غاية 12/31 (بمليون درهم)</b>
<b>Caisse d'Epargne Nationale</b>			<b>صندوق التوفير الوطني</b>
Nombre de versements (en milliers)	5 496	5 908	عدد الدفعات (بالآلاف)
Nombre de remboursements (en milliers)	8 661	7 047	عدد الاسترجاعات (بالآلاف)
Montant des versements (en millions de Dh)	24 957	28 993	مبلغ الدفعات (بمليون درهم)
Montant des remboursements (en millions de Dh)	24 154	27 497	مبلغ الاسترجاعات (بمليون درهم)
Nombre de déposants au 31/12 (en milliers)	4 747	4 701	عدد المودعين إلى غاية 12/31 (بالآلاف)
Avoirs des déposants au 31/12 (en millions de Dh)	34 561	33 490	رصيد المودعين إلى غاية 12/31 (بمليون درهم)
<b>Mandats poste</b>			<b>الحوالات البريدية</b>
<b>Mandats émis</b>			<b>الحوالات المرسلة</b>
<b>Nombre (en milliers)</b>	<b>4 799</b>	<b>6 187</b>	<b>العدد (بالآلاف)</b>
Régime intérieur	4 796	6 179	النظام الداخلي
Régime extérieur	3	9	النظام الدولي
<b>Valeur (en millions de Dh)</b>	<b>8 451</b>	<b>8 282</b>	<b>القيمة (بمليون درهم)</b>
Régime intérieur	8 435	8 230	النظام الداخلي
Régime extérieur	16	52	النظام الدولي
<b>Mandats payés</b>			<b>الحوالات التي تم أداؤها</b>
<b>Nombre (en milliers)</b>	<b>1 457</b>	<b>2 132</b>	<b>العدد (بالآلاف)</b>
Régime intérieur	1 300	1 878	النظام الداخلي
Régime extérieur	157	255	النظام الدولي
<b>Valeur (en millions de Dh)</b>	<b>5 016</b>	<b>5 506</b>	<b>القيمة (بمليون درهم)</b>
Régime intérieur	4 534	4 773	النظام الداخلي
Régime extérieur	482	733	النظام الدولي
<b>Recettes de Barid-Al-Maghrib (En millions de Dh)</b>	<b>2 366</b>	<b>3 063</b>	<b>مداخيل بريد المغرب (مليون درهم)</b>
Courier	440	556	البريد
Messagerie	264	232	الإرساليات
Agence de BAM (Guichets annexes)	1 662	2 274	وكالة بريد المغرب (شبابيك ملحقة)







السياحة  
Tourisme



## CAPACITE EN LIT DES ETABLISSEMENTS CLASSES PAR REGION

## عدد الأسرة بالمؤسسات المصنفة حسب الجهة

Région	نسبة التغير % Variation %	2022*	2021 <sup>R</sup>	الجهة
Tanger - Tétouan - Al Hoceima	2,0	31 175	30 565	طنجة - تطوان - الحسيمة
L'Oriental	0,1	13 618	13 603	الشرق
Fès - Meknès	- 2,0	27 714	28 287	فاس - مكناس
Rabat - Salé - Kénitra	17,6	12 178	10 359	الرباط - سلا - القنيطرة
Béni Mellal - Khénifra	2,5	6 948	6 780	بني ملال - خنيفرة
Casablanca- Settat	5,6	30 479	28 874	الدار البيضاء - سطات
Marrakech - Safi	0,6	91 657	91 135	مراكش - آسفي
Drâa- Tafilalet	4,1	20 919	20 087	درعة - تافيلالت
Sous - Massa	3,1	47 094	45 676	سوس - ماسة
Guelmim - Oued Noun	1,1	2 155	2 131	كلميم - واد نون
Laâyoune - Sakia El Hamra	- 0,3	2 712	2 721	العيون - الساقية الحمراء
Dakhla - Oued Ed-Dahab	20,9	2 672	2 211	الداخلة - وادي الذهب
<b>Total</b>	<b>2,4</b>	<b>289 321</b>	<b>282 429</b>	<b>المجموع</b>

## CAPACITE EN LIT PAR CATEGORIE D'ETABLISSEMENTS CLASSES

## عدد الأسرة حسب المؤسسات المصنفة

Etablissements classés	نسبة التغير % Variation %	2022*	2021 <sup>R</sup>	المؤسسات المصنفة
1 Etoile	0,4	16 461	16 396	نجمة واحدة
2 Etoiles	2,6	18 090	17 624	نجمتان
3 Etoiles	3,8	36 828	35 483	ثلاث نجوم
4 Etoiles	2,6	53 234	51 891	أربع نجوم
5 Etoiles	2,2	39 426	38 578	خمس نجوم
Hôtel de luxe	2,9	6 581	6 397	فندق فخم
Hôtel-club	- 3,2	21 320	22 017	نادي فندقي
Résidences hôtelières	2,3	27 239	26 632	إقامات فندقية
Maisons d'Hôtes	4,2	35 427	33 988	دور الضيافة
Campings	2,7	12 636	12 298	مخيمات
Autres	4,7	22 079	21 086	أخرى
<b>Total</b>	<b>2,5</b>	<b>289 321</b>	<b>282 390</b>	<b>المجموع</b>

Autres : Ferme d'hôte, Motels, Gites, Auberges, Pension  
Source : Ministère du Tourisme, de l'Artisanat et de l'Economie Sociale  
et Solidaire.

أخرى : مزرعة الضيافة، موتيلات، منازل نزول، فنادق عائلية.  
المصدر : وزارة السياحة والصناعة التقليدية والاقتصاد الاجتماعي  
والتضامني.

## NUITEES TOURISTIQUES REALISEES DANS LES ETABLISSEMENTS CLASSES PAR REGION

## الليالي السياحية المنجزة بالمؤسسات المصنفة حسب الجهة

Région	نسبة التغير % Variation %	2022*	2021 <sup>R</sup>	الجهة
Tanger - Tétouan - Al Hoceima	63,1	2 160 505	1 324 582	طنجة - تطوان - الحسيمة
L'Oriental	35,7	652 786	480 975	الشرق
Fès - Meknès	56,0	1 133 341	726 373	فاس - مكناس
Rabat - Salé - Kénitra	78,9	825 040	461 247	الرباط - سلا - القنيطرة
Béni Mellal - Khénifra	21,5	206 560	170 074	بني ملال - خنيفرة
Casablanca- Settat	74,6	2 059 159	1 179 515	الدار البيضاء - سطات
Marrakech - Safi	155,0	7 054 176	2 766 290	مراكش - آسفي
Drâa- Tafilalet	89,0	263 073	139 187	درعة - تافيلالت
Sous - Massa	152,3	4 324 118	1 714 006	سوس - ماسة
Guelmim - Oued Noun	49,2	51 109	34 256	كلميم - واد نون
Laâyoune - Sakia El Hamra	42,5	92 305	64 777	العيون - الساقية الحمراء
Dakhla - Oued Ed-Dahab	42,4	192 390	135 134	الداخلة - وادي الذهب
<b>Total</b>	<b>106,8</b>	<b>19 014 562</b>	<b>9 196 415</b>	<b>المجموع</b>

## NUITEES TOURISTIQUES REALISEES PAR CATEGORIE D'ETABLISSEMENTS CLASSES

## الليالي السياحية المنجزة حسب المؤسسات المصنفة

Catégorie d'établissement classé	نسبة التغير % Variation %	2022*	2021 <sup>R</sup>	المؤسسة المصنفة
1 Etoile	67,6	499 301	297 988	نجمة واحدة
2 Etoiles	66,3	763 422	459 116	نجمتان
3 Etoiles	75,9	2 313 187	1 315 316	ثلاث نجوم
4 Etoiles	104,1	5 070 478	2 483 919	أربع نجوم
5 Etoiles	108,2	4 963 947	2 384 643	خمس نجوم
Hôtel de luxe	72,6	837 249	485 003	فندق فخم
Hôtel-club	198,7	2 175 518	728 325	نادي فندقي
Résidences hôtelières	83,5	1 365 682	744 151	إقامات فندقية
Maisons d'hôte	296,0	669 171	168 999	دور الضيافة
Camping	142,6	4 428	1 825	مخيمات
Autres	177,0	352 180	127 131	أخرى
<b>Total</b>	<b>106,8</b>	<b>19 014 562</b>	<b>9 196 415</b>	<b>المجموع</b>

Autres : Ferme d'hôte, Motels, Gîtes, Auberges, Pension, RIPT.

Source : Ministère du Tourisme, de l'Artisanat et de l'Economie Sociale et Solidaire.

أخرى : مزرعة الضيافة، موتيلات، منازل نزول، فنادق عائلية، ا.ع.ا.س. المصدر : وزارة السياحة والصناعة التقليدية والاقتصاد الاجتماعي والتضامني.

## NUITEES TOURISTIQUES REALISEES PAR PAYS DANS LES ETABLISSEMENTS CLASSES

الليالي السياحية المنجزة حسب الدول  
بالمؤسسات المصنفة

Pays	نسبة التغير % Variation %	2022*	2021 <sup>R</sup>	الدولة
<b>Non Résidents</b>	<b>292,88</b>	<b>11 074 385</b>	<b>2 818 748</b>	غير القاطنين
France	246,2	3 411 492	985 357	فرنسا
Espagne	366,2	529 797	113 636	إسبانيا
Royaume-Uni	604,7	1 690 130	239 834	المملكة المتحدة
Allemagne	518,5	428 772	69 324	ألمانيا
Italie	556,5	260 959	39 751	إيطاليا
Hollande	365,1	243 581	52 369	هولندا
Belgique	261,0	338 876	93 882	بلجيكا
U.S.A	216,0	551 064	174 391	أمريكا
Pays Arabes	110,2	521 267	247 963	الدول العربية
Autres	286,2	3 098 448	802 242	أخرى
<b>Résidents</b>	<b>24,5</b>	<b>7 940 176</b>	<b>6 377 667</b>	القاطنين
<b>Total</b>	<b>106,8</b>	<b>19 014 562</b>	<b>9 196 415</b>	<b>المجموع</b>

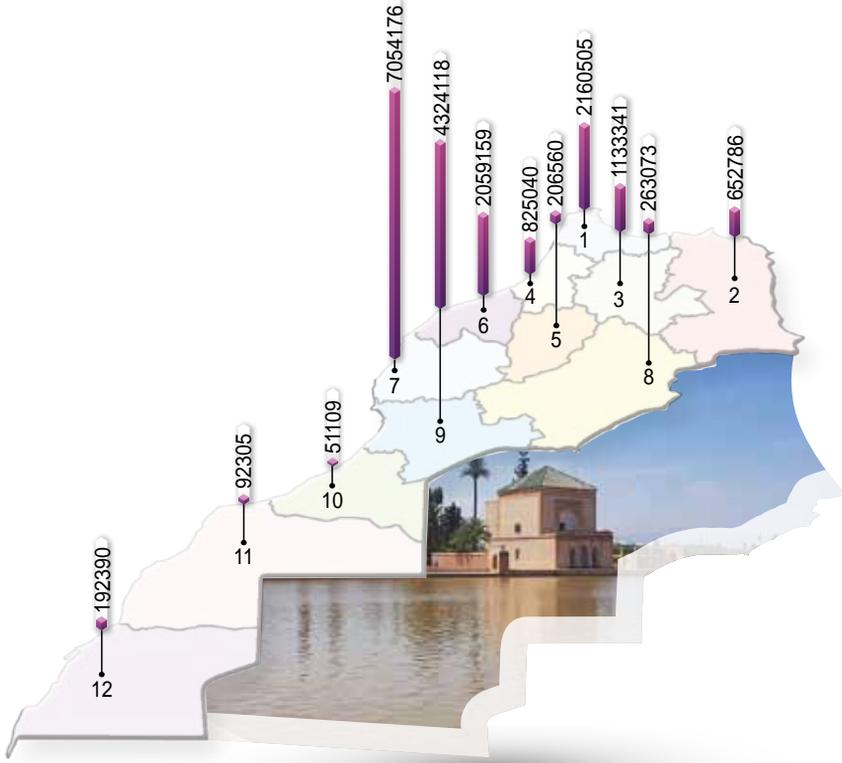
Source : Ministère du Tourisme, de l'Artisanat et de l'Economie Sociale et Solidaire.

المصدر : وزارة السياحة والصناعة التقليدية والاقتصاد الاجتماعي والتضامني.



# الليالي السياحية حسب الجهات سنة : 2022

## NUITES TOURISTIQUES PAR REGION : 2022



- 1 - طنجة - تطوان - الحسيمة - Tanger - Tétouan - Al Hoceima
- 2 - الشرق - L'Oriental
- 3 - فاس - مكناس - Fès - Meknès
- 4 - الرباط - سلا - القنيطرة - Rabat - Salé - Kénitra
- 5 - بني ملال - خنيفرة - Béni Mellal - Khénifra
- 6 - الدار البيضاء - سطات - Casablanca - Settat
- 7 - مراكش - آسفي - Marrakech - Safi
- 8 - درعة - تافيلالت - Drâa - Tafilalet
- 9 - سوس - ماسة - Sous - Massa
- 10 - غلميم - واد نون - Guelmim - Oued Noun
- 11 - العيون - الساقية الحمراء - Laâyoune - Sakia El Hamra
- 12 - الداخلة - وادي الذهب - Dakhla - Oued Ed-Dahab





**التجارة الخارجية وميزان الأداءات**  
**Commerce extérier et Balance de paiement**



## ECHANGES COMMERCIAUX SELON LE TYPE DE PRODUIT

En millions de Dh

المبادلات التجارية حسب نوع المنتج  
بمليون الدرهم

Type de produit	الواردات Importations		الصادرات Exportations		نوع المنتج
	2022*	م 2021 <sup>R</sup>	2022*	م 2021 <sup>R</sup>	
Alimentation, boissons et tabac	86 734	59 868	75 218	62 990	المواد الغذائية والمشروبات والتبغ
Energie et lubrifiants	153 187	75 792	4 327	2 317	الطاقة وزيوت التشحيم
Produits bruts	44 257	29 526	30 709	23 755	المواد الخام
Demi-produits	169 685	115 854	125 047	90 895	أنصاف المنتجات
Produits finis d'équipement	141 303	118 471	69 796	55 373	مواد التجهيز
Produits finis de consommation	142 006	128 908	123 235	93 712	مواد الاستهلاك
Or industriel	268	152	280	363	الذهب الصناعي
<b>Total</b>	<b>737 441</b>	<b>528 571</b>	<b>428 612</b>	<b>329 405</b>	<b>المجموع</b>

## ECHANGES COMMERCIAUX SELON LE TYPE DE PRODUIT

En milliers de tonnes

المبادلات التجارية حسب نوع المنتج  
بالألف طن

Type de produit	الواردات Importations		الصادرات Exportations		نوع المنتج
	2022*	م 2021 <sup>R</sup>	2022*	م 2021 <sup>R</sup>	
Alimentation, boissons et tabac	13 675	11 839	4 628	4 273	المواد الغذائية والمشروبات والتبغ
Energie et lubrifiants	26 458	24 733	295	196	الطاقة وزيوت التشحيم
Produits bruts	9 056	9 313	9 998	14 034	المواد الخام
Demi-produits	10 955	11 772	13 616	14 845	أنصاف المنتجات
Produits finis d'équipement	1 002	992	306	272	مواد التجهيز
Produits finis de consommation	1 774	1 824	1 134	955	مواد الاستهلاك
Or industriel	ε	ε	ε	ε	الذهب الصناعي
<b>Total</b>	<b>62 920</b>	<b>60 472</b>	<b>29 977</b>	<b>34 576</b>	<b>المجموع</b>

Source : Office des Changes.

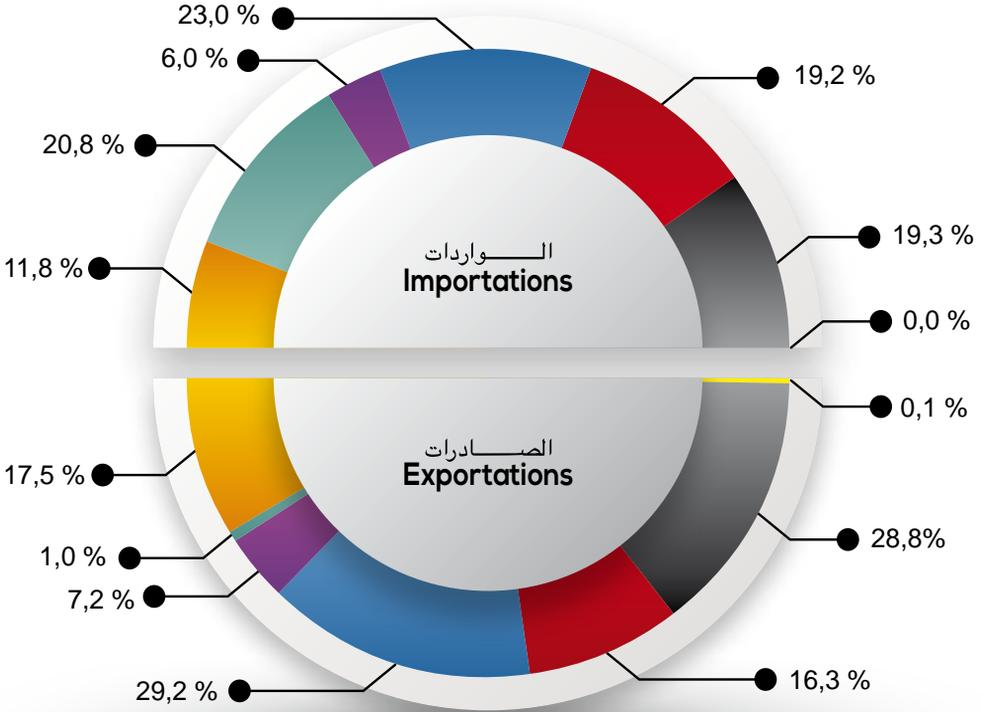
المصدر : مكتب الصرف.

## التجارة الخارجية (سنة 2022)

### COMMERCE EXTERIEUR (année 2022)

توزيع القيمة حسب مجموعات المواد (النسبة المئوية)

Répartition de la valeur par groupe de produits (en %)



- المواد الغذائية، المشروبات والتبغ
  - الطاقة وزيوت التشحيم
  - المواد الخام
  - أنصاف المنتجات
  - منتجات اأتمة
  - منتجات اأتمة
  - الذهب الصناعي
- Alimentation, boissons et tabac
  - Energie et lubrifiants
  - Produits bruts
  - Demi-produits
  - Produits finis d'équipement
  - Produits finis de consommation
  - Or industriel

## EXPORTATIONS PAR PRINCIPAUX PRODUITS

الصادرات حسب المواد الرئيسية

Poids en milliers de tonnes

الوزن بألف طن

Valeur en millions de Dh

القيمة بمليون الدرهم

Produits	2022*		2021 <sup>R</sup>		المواد
	الوزن Poids	القيمة Valeur	الوزن Poids	القيمة Valeur	
Vêtements confectionnés	87	27 611	79	22 645	الملابس الجاهزة
Acide phosphorique	2 056	22 827	2 106	19 817	الحامض الفوسفوري
Fils, câbles et autre conducteurs isolés pour l'électricité	202	37 350	177	28 570	خيوط، أسلاك وموصلات كهربائية
Articles de bonneterie	46	8 475	46	7 529	القمعات والجوارب ومواد النسيج
Engrais naturels et chimiques	9 520	79 266	10 788	51 511	الأسمدة الطبيعية والكيميائية
Phosphates	5 321	13 390	9 865	8 943	الفوسفات
Composants électroniques (transistors)	1	6 703	1	4 126	مكونات إلكترونية (الترانزستورات)
Crustacés, mollusques et coquillages	111	10 753	137	11 493	القشريات والرخويات
Préparations et conserves de poissons et crustacés	193	8 750	190	7 310	أسماك معلبة
Agrumes	629	5 518	608	4 819	الحوامض
Chaussures	11	2 647	9	2 117	الأحذية
Poissons frais, salés, séchés ou fumés	370	5 329	332	4 297	السمك الطري، المملح، المجفف أو المدخن
Légumes frais congelés ou en saumure	590	6 383	567	5 478	الخضار الطرية المجمدة أو المملحة
Tomates fraîches	741	10 411	631	7 711	الطماطم الطرية
Fruits frais ou secs, congelés ou en saumure	143	4 984	104	3 997	الفواكه الطرية أو الجافة، المجمدة أو المملحة
Conserves de légumes	130	1 884	132	1 747	مصبرات الخضار
Huiles de pétrole et lubrifiants	279	3 737	174	1 628	زيت النفط والمحروقات
Argent brut et ouvrages mi-ouvrés en argent	ε	836	ε	1 002	منتجات فضية وشبه فضية
Minerai de zinc	95	653	94	575	معدن الزنك
Minerai de plomb	58	877	60	746	معدن الرصاص
Voitures utilitaires	2	132	2	124	السيارات النفعية
Parties et pièces pour voitures et véhicules de tourisme	189	11 164	117	7 330	أجزاء مفصلة للسيارات السياحية
Ferraille, déchets, débris de cuivre, fonte, fer, acier et autres minerais	94	2 705	98	2 288	الخردة والنفايات وبقايا مشتقة من النحاس والحديد والصلب وغيرها
Médicaments et autres produits pharmaceutiques	8	1 315	7	1 204	الأدوية والمستحضرات الصيدلانية الأخرى
Bois bruts, équarris ou sciés	2	7	ε	1	خشب خام، مربع أو منجور
Autres produits	9 098	154 906	8 251	122 398	منتجات أخرى
<b>Total</b>	<b>29 977</b>	<b>428 612</b>	<b>34 576</b>	<b>329 405</b>	<b>المجموع</b>

## IMPORTATIONS PAR PRINCIPAUX PRODUITS

Poids en milliers de tonnes  
Valeur en millions de Dh

الواردات حسب المواد الرئيسية  
الوزن بألف طن  
القيمة بمليون الدرهم

Produits	2022*		2021 <sup>R</sup>		المواد
	الوزن Poids	القيمة Valeur	الوزن Poids	القيمة Valeur	
Gasoil et fuel-oils	7 462	76 369	6 926	35 980	غازوول وزيت الفيول
Machines et appareils divers	81	10 505	90	10 247	آلات وأجهزة مختلفة
Gaz de pétrole et autres hydrocarbures	4 893	26 302	3 504	17 433	غازات نفطية ومحروقات أخرى
Blé	6 008	25 898	4 669	14 294	القمح
Tissus et fils de coton	37	3 906	42	3 645	أقمشة وخيوط من القطن
Tissus et fils de fibres synthétiques et artificielles	108	11 364	92	8 966	أقمشة وخيوط من ألياف اصطناعية
Voitures de tourisme	151	19 223	158	18 502	السيارات السياحية
Produits chimiques	2 186	16 873	2 966	12 500	متنوجات كيمياوية
Voitures utilitaires	82	7 713	81	6 845	السيارات النفعية
Appareils récepteurs radio et télévision	17	3 415	16	2 702	أجهزة الالتقاط للراديو والتلفزة
Fils, câbles et autres conducteurs isolés pour l'électricité	60	11 159	48	8 026	الأسلاك والكابلات وغيرها من الموصلات المعزولة للكهرباء
Maïs	2 097	7 746	2 172	6 074	الذرة
Bois bruts, équarris ou sciés	546	2 981	609	2 948	خشب خام مربع ومنشور
Fils, barres, et profilés en fer ou en aciers non alliés	467	5 179	436	3 260	أسلاك وقضبان وقطع مجنبة من الحديد أو الفولاذ غير السبيكة
Papiers et cartons ; ouvrages divers en papiers et cartons	788	9 967	652	6 702	الورق والورق المقوى
Médicaments et autres produits pharmaceutiques	10	8 616	9	13 124	الأدوية والمستحضرات الصيدلانية الأخرى
Huiles végétales brutes ou raffinées	662	10 633	654	7 613	زيوت نباتية خامة أو مكررة
Soufres bruts et non raffinés	6 264	18 768	6 716	10 739	الكبريت الخام وغير المكرر
Moteurs à pistons, autres moteurs et leurs parties (consommation)	ε	80	ε	37	محركات بالمكبس، ومحركات أخرى وأجزائها
Matières plastiques et ouvrages divers en plastique	983	21 677	873	16 133	البلاستيك واللدائن المتنوعة
Cuivre et alliages de cuivre	ε	29	ε	20	النحاس وسبائك النحاس
Appareils pour la coupure ou la connexion des circuits électriques et résistances	29	10 481	30	9 255	أجهزة لقطع أو توصيل الدوائر الكهربائية والمقاومات
Sucre brut ou raffiné	1 562	7 924	1 493	5 926	السكر الخام أو المكرر
Motoculteurs et tracteurs agricoles	8	459	9	506	أدوات الحرت والجرارات الآلية
Machines à trier, concasser, broyer ou agglomérer	18	1 032	20	980	آلات الجرش والتجميع
Graines et fruits oléagineux	39	747	35	532	حبوب وفواكه زيتية
Autres produits	28 362	418 392	28 173	305 581	متنوجات أخرى
<b>Total</b>	<b>62 920</b>	<b>737 441</b>	<b>60 472</b>	<b>528 571</b>	<b>المجموع</b>

## ECHANGES AVEC LES PAYS EURO/MEDITERRANEENS

## المبادلات مع الدول الأورو/متوسطية

En millions de Dh

بمليون الدرهم

Pays	الصادرات Exportations		الواردات Importations		الدول
	2022*	م 2021 <sup>R</sup>	2022*	م 2021 <sup>R</sup>	
<b>Pays de l'Union Européenne</b>	<b>242 528</b>	<b>195 587</b>	<b>335 133</b>	<b>258 585</b>	<b>دول الاتحاد الأوروبي</b>
Espagne	84 122	70 856	103 996	82 965	إسبانيا
France	80 523	67 238	78 058	55 570	فرنسا
Italie	19 107	14 025	33 405	26 719	إيطاليا
Allemagne	13 531	9 681	30 167	23 113	ألمانيا
Portugal	6 007	4 640	13 628	14 732	البرتغال
Belgique	8 120	4 975	10 564	9 507	بلجيكا
Roumanie	3 711	2 265	10 508	6 818	رومانيا
Pays-Bas	8 946	8 360	8 480	8 144	هولندا
Pologne	3 841	3 162	7 604	6 226	بولونيا
République Tchèque	2 182	1 407	5 994	4 645	تشيك
Grèce	1 232	780	3 709	1 571	اليونان
Suède	1 417	1 176	3 626	3 118	السويد
Lettonie	139	14	3 494	211	ليتوانيا
Hongrie	992	623	3 113	2 657	هنغاريا
Autriche	2 148	1 741	2 909	2 584	لنمسا
Lituanie	846	491	2 813	561	ليتوانيا
Slovaquie	921	623	2 618	2 214	سلوفاكيا
Finlande	397	263	2 251	1 637	فنلندا
Irlande	913	866	1 856	1 526	أيرلندا
Bulgarie	770	539	1 792	1 688	بلغاريا
Danemark	764	694	1 494	1 212	الدانمارك
Estonie	29	15	1 088	205	استونيا
Croatie	295	200	638	166	كرواتيا
Malte	111	162	536	15	مالطا
Slovénie	1 226	717	519	609	سلوفينيا
Luxembourg	66	54	220	155	اللوكسمبورغ
Chypre	170	22	52	14	قبرص
<b>Pays méditerranéens partenaires</b>	<b>15 338</b>	<b>11 134</b>	<b>54 188</b>	<b>46 702</b>	<b>دول متوسطية شريكة</b>
Turquie	11 150	7 192	37 980	30 501	تركيا
Egypte	643	747	10 378	7 366	مصر
Tunisie	1 221	1 296	3 147	2 277	تونس
Algérie	806	1 032	1 694	5 869	الجزائر
Jordanie	165	80	643	481	الأردن
Liban	621	375	323	182	لبنان
Syrie	717	347	20	22	سوريا
Palestine	16	64	4	4	فلسطين
<b>Ensemble des pays Euro/méditerranéens</b>	<b>257 867</b>	<b>206 722</b>	<b>389 320</b>	<b>305 287</b>	<b>مجموع الدول الأورو/متوسطية</b>

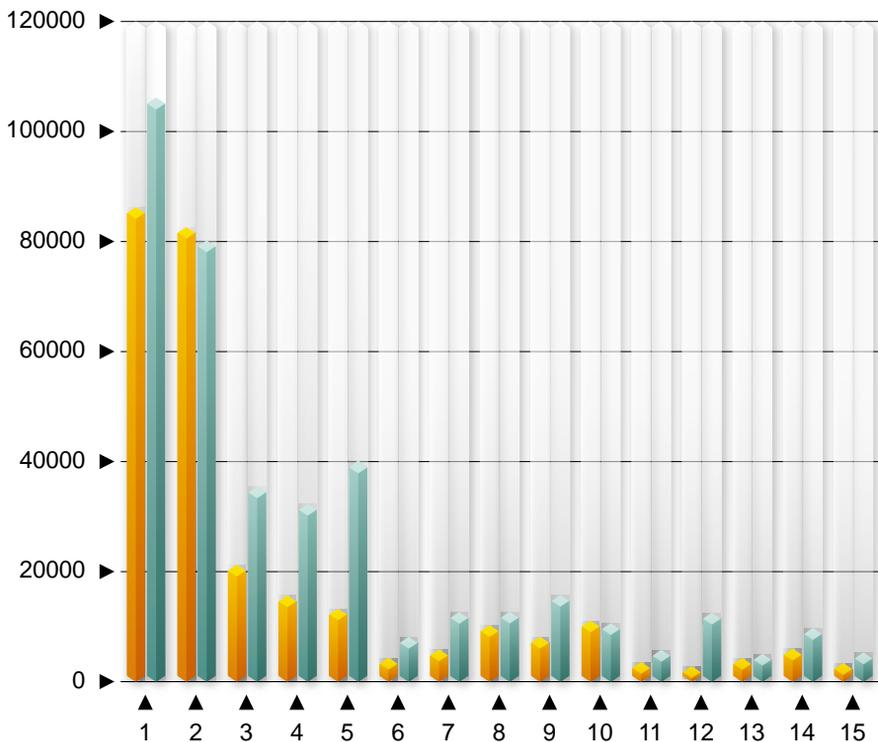


# أهم المبادلات مع الدول الأورو - متوسطة (سنة 2022)

## PRINCIPAUX ECHANGES AVEC LES PAYS

### EURO-MEDITERRANEENS (année 2022)

(en millions de dirhams) (بمليون الدراهم)



الصادرات Exports

الواردات Imports

- 1 - Espagne
- 2 - France
- 3 - Italie
- 4 - Allemagne
- 5 - Turquie
- 6 - Tchèque
- 7 - Roumanie
- 8 - Belgique
- 9 - Portugal
- 10 - Pays-Bas
- 11 - Suède
- 12 - Egypte
- 13 - Autriche
- 14 - Pologne
- 15 - Tunisie

EXPORTATIONS PAR PRINCIPAUX CLIENTS

Pays	الرتبة Rang 2022*	الحصة بالنسبة %		الدول
		2022*	Part en % 2021 <sup>R</sup>	
Espagne	1	19,6	21,5	إسبانيا
France	2	18,8	20,4	فرنسا
Inde	3	6,4	4,9	الهند
Italie	4	4,5	4,3	إيطاليا
Brésil	5	4,0	5,5	البرازيل
Royaume-Uni	6	3,8	3,3	المملكة المتحدة
Etats-Unis	7	3,3	3,0	الولايات المتحدة الأمريكية
Allemagne	8	3,2	2,9	ألمانيا
Turquie	9	2,6	2,2	تركيا
Pays-Bas	10	2,1	2,5	هولندا
Bangladesh	11	2,1	1,6	بنغلاديش
Pakistan	12	1,9	1,5	باكستان
Belgique	13	1,9	1,5	بلجيكا
Portugal	14	1,4	1,4	البرتغال
Djibouti	15	1,3	0,7	جيبوتي
Argentine	16	1,0	0,8	الأرجنتين
Pologne	17	0,9	1,0	بولندا
Roumanie	18	0,9	0,7	رومانيا
Chine	19	0,8	1,0	الصين
Hong Kong	20	0,8	0,3	هونغ كونغ
Mexique	21	0,8	0,8	المكسيك
Japon	22	0,7	0,5	اليابان
Côte d'Ivoire	23	0,7	1,0	ساحل العاج
Mauritanie	24	0,7	0,7	موريتانيا
Sénégal	25	0,7	0,8	السنغال
Canada	26	0,6	0,6	كندا
République Tchèque	27	0,5	0,4	جمهورية التشيك
Autriche	28	0,5	0,5	النمسا
Suisse	29	0,5	0,7	سويسرا
Nigeria	30	0,4	0,4	نيجيريا
Bénin	31	0,4	0,3	بنين
Autres pays		12,3	12,1	دول أخرى

## IMPORTATIONS PAR PRINCIPAUX FOURNISSEURS

## الواردات حسب المصادر الرئيسية

Pays	الرتبة Rang 2022*	الحصة بالنسبة % Part en %		الدول
		2022*	2021 <sup>R</sup>	
Espagne	1	14,1	15,7	إسبانيا
France	2	10,6	10,5	فرنسا
Chine	3	10,0	11,7	الصين
Etats-Unis	4	7,4	6,4	الولايات المتحدة الأمريكية
Arabie Saoudite	5	6,5	3,1	المملكة العربية السعودية
Turquie	6	5,2	5,8	تركيا
Italie	7	4,5	5,1	إيطاليا
Allemagne	8	4,1	4,4	ألمانيا
Russie	9	3,1	3,5	روسيا
Emirats Arabes Unis	10	2,0	1,8	الإمارات العربية المتحدة
Inde	11	1,9	1,8	الهند
Portugal	12	1,8	2,8	البرتغال
Brésil	13	1,8	1,4	البرازيل
Argentine	14	1,7	1,4	الأرجنتين
Belgique	15	1,4	1,8	بلجيكا
Roumanie	16	1,4	1,3	رومانيا
Egypte	17	1,4	1,4	مصر
Trinité-et-Tobago	18	1,2	0,5	ترينيداد وتوباغو
Pays-Bas	19	1,1	1,5	هولندا
Royaume-Uni	20	1,1	1,2	المملكة المتحدة
Pologne	21	1,0	1,2	بولندا
Canada	22	1,0	1,0	كندا
Kazakhstan	23	0,9	0,4	كازاخستان
République de Corée (Corée du Sud)	24	0,9	0,7	كوريا الجنوبية
République Tchèque	25	0,8	0,9	جمهورية التشيك
Afrique du Sud	26	0,8	0,2	جنوب أفريقيا
Japon	27	0,5	0,7	اليابان
Grèce	28	0,5	0,3	اليونان
Suède	29	0,5	0,6	السويد
Lettonie	30	0,5	0,0	ليتوانيا
Suisse	31	0,5	0,5	سويسرا
Autres Pays		9,7	10,3	دول أخرى

**BALANCE DES PAIEMENTS  
L'ANNEE 2021\***

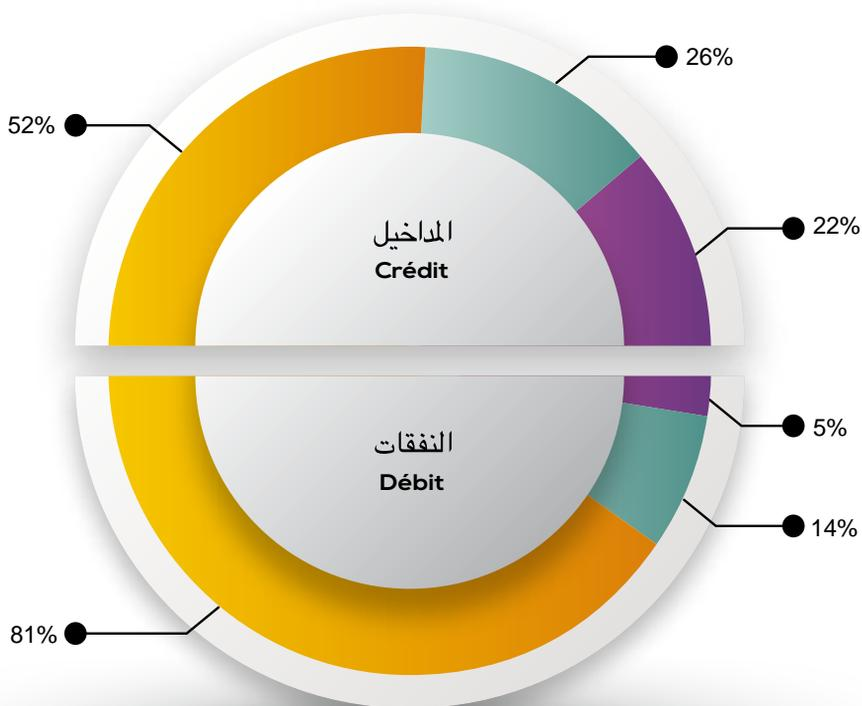
En millions de Dh

ميزان الأداءات  
سنة 2021\*  
بمليون درهم

Compte des transactions courantes	الرصيد Solde	النفقات Débit	المداخيل Crédit	حساب المعاملات الجارية
<b>Biens (dont :)</b>	<b>- 178 781,0</b>	<b>463 285,0</b>	<b>284 504,0</b>	السلع (من بينها :)
Marchandises générales	- 179 728,0	463 143,0	283 415,0	البضائع العامة
<b>Services (dont :)</b>	<b>+ 62 381,3</b>	<b>76 704,0</b>	<b>139 085,3</b>	الخدمات (من بينها :)
Transports	- 7 617,5	33 178,2	25 560,7	النقل
Voyages	+ 23 656,4	10 654,0	34 310,4	الأسفار
Services de télécommunications, d'informatique et d'information	+ 11 889,2	5 711,2	17 600,4	خدمات الاتصالات والمعلومات والمعلومات
Services d'assurance et de pension	- 510,9	2 020,5	1 509,6	خدمات التأمين والمعاشات
<b>Revenus</b>	<b>+ 87 251,2</b>	<b>30 250,0</b>	<b>117 501,2</b>	المداخيل
Revenus primaires	- 18 174,9	25 328,4	7 153,5	مداخيل رئيسية
Revenus secondaires	+ 105 426,1	4 921,6	110 347,7	مداخيل ثانوية
<b>Solde du compte des transactions courantes</b>	<b>- 29 148,5</b>	<b>570 239,0</b>	<b>541 090,5</b>	ميزان حسابات المعاملات الجارية
<b>Compte de capital</b>	-	-	-	الحساب الرأسمالي
<b>Capacité (+) /Besoin (-) de financement</b>	<b>- 29 148,5</b>			القدرة على (+) / الحاجة إلى (-) التمويل

Compte financier	الرصيد Solde	صافي زيادة الالتزامات Accroissement net des engagements	صافي مقتنيات الأصول Acquisition nette d'avoirs	الحساب المالي
Investissements directs	- 14 804,0	19 355,0	4 551,0	الاستثمارات المباشرة
Investissements de porte feuille	2 643,0	- 2 298,0	345,0	استثمارات المحفظة
Dérivés financiers	- 291,0	- 1 996,0	- 2 287,0	مشتقات مالية
Autres investissements	- 22 113,0	20 457,0	- 1 656,0	استثمارات أخرى
Avoirs de réserve	13 675,0	-	13 675,0	الأصول الاحتياطية
<b>Total des changements des avoirs/engagements</b>	<b>- 20 890,0</b>	<b>35 518,0</b>	<b>14 628,0</b>	مجموع التغيرات الأصول/الالتزامات
<b>Capacité(+)/Besoin(-) de financement</b>	<b>- 20 890,0</b>			القدرة على (+)/ الحاجة إلى (-) التمويل
<b>Erreurs et omissions nettes</b>	<b>+ 8 258,5</b>			صافي مجموع حالات الخطأ والسهو

ميزان الأداءات (المعاملات الجارية) (سنة 2021)  
BALANCE DES PAIEMENTS (Transactions courantes) (année 2021)







النقد، بورصة القيم والميزانية

Monnaie, Bourse des valeurs et Budget



## AGREGATS DE MONNAIE

Au 31 Décembre (en millions de Dh)

المجمعات النقدية  
في 31 دجنبر (بمليون درهم)

Agrégats	نسبة التغير % Variation %	2022*	م2021 <sup>R</sup>	المجمعات
<b>I- Circulation fiduciaire <sup>(1)</sup></b>	<b>10,8</b>	<b>354 734</b>	<b>320 111</b>	<b>I- التداول الائتماني<sup>(1)</sup></b>
Billets et monnaies mis en circulation	10,4	372 786	337 711	الأوراق والنقد المعدني المتداول
Encaisses des banques	2,6	18 053	17 599	محصل الصندوق لدى البنوك
<b>II- Monnaie scripturale</b>	<b>9,8</b>	<b>841 607</b>	<b>766 721</b>	<b>II- النقود الكتابية</b>
Dépôts à vue auprès de Bank Al-Maghrib	18,4	3 257	2 751	الودائع تحت الطلب لدى بنك المغرب
Dépôts à vue auprès des banques	8,8	760 528	698 720	الودائع تحت الطلب لدى البنوك
Dépôts à vue auprès du Trésor	19,3	77 822	65 251	الودائع تحت الطلب لدى الخزينة
<b>Agrégat M1</b>	<b>10,1</b>	<b>1 196 341</b>	<b>1 086 833</b>	<b>المجموع م1</b>
<b>III- Placements à vue : (M2 - M1)</b>	<b>2,9</b>	<b>179 277</b>	<b>174 155</b>	<b>III- التوظيفات تحت الطلب : (م2-م1)</b>
Comptes d'épargne auprès des banques	2,9	179 277	174 155	الحسابات على دفاتر لدى البنوك
<b>Agrégat M2</b>	<b>9,1</b>	<b>1 375 618</b>	<b>1 260 988</b>	<b>المجموع م2</b>
<b>IV- Autres actifs monétaires</b>	<b>3,2</b>	<b>309 447</b>	<b>299 782</b>	<b>IV- أصول نقدية أخرى</b>
Comptes à terme et bons de caisse auprès des banques	- 4,9	129 786	136 468	الحسابات والسندات لأجل محدد لدى البنوك
Titres OPCVM monétaires	14,9	82 632	71 893	سندات مؤسسات التوظيف الجماعي النقدية
Dépôts en devise <sup>(2)</sup>	13,7	47 633	41 895	ودائع بالعملات الأجنبية <sup>(2)</sup>
Valeurs données en Pension	- 11,4	9 198	10 383	اتفاقات إعادة الشراء
Certificats de dépôt à durée résiduelle inférieure ou égale à 2 ans	- 13,1	25 117	28 915	شهادات الإيداع التي تقل مدتها المتبقية أو تساوي سنتين
Dépôts à terme auprès du Trésor	- 29,2	5 532	7 818	ودائع لأجل لدى الخزينة
Autres dépôts <sup>(3)</sup>	296,4	9 549	2 409	ودائع أخرى <sup>(3)</sup>
<b>Total M3</b>	<b>8,0</b>	<b>1 685 065</b>	<b>1 560 769</b>	<b>المجموع م3</b>

(1) Circulation fiduciaire = Billets et monnaies mis en circulation - encaisses des banques.

(2) Dépôts à vue et à terme en devises auprès des banques.

(3) Emprunts contractés par les banques auprès des sociétés financières.

(1) التداول الائتماني = الأوراق والنقد المعدني المتداول - محصل الصندوق لدى البنوك.

(2) ودائع تحت الطلب ولأجل محدد لدى البنوك.

(3) اقتراضات البنوك لدى المؤسسات المالية.



## AGREGATS DE PLACEMENTS LIQUIDES

Au 31 Décembre (en millions de Dh)

مجموعات التوظيفات السائلة

في 31 دجنبر (بمليون درهم)

Agréats	نسبة التغير %			المجموعات
	Variation %	2022*	2021 <sup>R</sup>	
<b>Placement liquide : PL1</b>	<b>- 6,5</b>	<b>447 755</b>	<b>478 708</b>	<b>مجمع التوظيفات السائلة 1</b>
<b>Bons du Trésor négociables</b>	<b>- 8,0</b>	<b>418 828</b>	<b>455 117</b>	<b>أذونات الخزينة القابلة للتداول</b>
Autres sociétés financières	- 8,0	411 993	447 892	مؤسسات مالية أخرى
Sociétés non financières	- 5,4	6 835	7 225	مؤسسات غير مالية
<b>Bons de sociétés de financement</b>	<b>- 22,6</b>	<b>17 029</b>	<b>22 005</b>	<b>سندات شركات التمويل</b>
Autres sociétés financières	- 22,2	16 633	21 376	مؤسسات مالية أخرى
Sociétés non financières	31,0	131	100	مؤسسات غير مالية
Particuliers et MRE	- 49,9	265	529	أفراد ومغاربة مقيمون بالخارج
<b>Billets de trésorerie</b>	<b>1 928,4</b>	<b>132</b>	<b>7</b>	<b>أوراق الخزينة</b>
Autres sociétés financières	1 928,4	132	7	مؤسسات مالية أخرى
Sociétés non financières	///	-	-	مؤسسات غير مالية
<b>Titres émis par les OPCVM contractuels</b>	<b>645,1</b>	<b>11 766</b>	<b>1 579</b>	<b>السندات المصدرة من طرف مؤسسات التوظيف الجماعي التعاقدية</b>
Autres sociétés financières	1 117,3	989	81	مؤسسات مالية أخرى
Sociétés non financières	631,3	9 704	1 327	مؤسسات غير مالية
Particuliers et MRE	527,6	1 072	171	أفراد ومغاربة مقيمون بالخارج
<b>Placement liquide : PL2</b>	<b>- 22,2</b>	<b>235 863</b>	<b>302 999</b>	<b>مجمع التوظيفات السائلة 2</b>
<b>Titres émis par les OPCVM obligations</b>	<b>- 22,2</b>	<b>235 863</b>	<b>302 999</b>	<b>السندات المصدرة من طرف مؤسسات التوظيف الجماعي في سندات الاقتراض</b>
Autres sociétés financières	- 20,1	186 079	232 879	مؤسسات مالية أخرى
Sociétés non financières	- 24,6	38 444	50 965	مؤسسات غير مالية
Particuliers et MRE	- 40,8	11 340	19 156	أفراد ومغاربة مقيمون بالخارج
<b>Placement liquide : PL3</b>	<b>- 13,8</b>	<b>87 773</b>	<b>101 874</b>	<b>مجمع التوظيفات السائلة 3</b>
<b>Titres émis par les OPCVM actions et les OPCVM diversifiés</b>	<b>- 13,8</b>	<b>87 773</b>	<b>101 874</b>	<b>السندات المصدرة من طرف مؤسسات التوظيف الجماعي والأصول المتنوعة في الأسهم</b>
Autres sociétés financières	- 13,0	71 666	82 377	مؤسسات مالية أخرى
Sociétés non financières	- 11,6	5 317	6 011	مؤسسات غير مالية
Particuliers et MRE	- 20,0	10 790	13 486	أفراد ومغاربة مقيمون بالخارج
<b>Total des placements liquides</b>	<b>- 12,7</b>	<b>771 391</b>	<b>883 581</b>	<b>مجموع التوظيفات السائلة</b>

MRE : Marocains Résidant à l'Étranger.

Source : Bank Al-Maghrib.

المصدر : بنك المغرب.

## CONTREPARTIES DE L'AGREGAT M3

au 31 décembre (en millions de Dh)

مقابلات المجموع م3  
في 31 دجنبر (بمليون درهم)

Agrégats	نسبة التغير % Variation %	2022*	2021 <sup>R</sup>	المجمعات
<b>Créances sur l'économie</b>	<b>7,1</b>	<b>1 259 506</b>	<b>1 176 307</b>	ديون للاقتصاد
Créances de Bank Al-Maghrib	- 25,2	1 041	1 391	بنك المغرب
Créances des autres institutions de dépôts	7,1	1 258 465	1 174 916	مؤسسات الإيداع الأخرى
<b>Créances nettes des ID sur l'Administration Centrale</b>	<b>22,3</b>	<b>333 123</b>	<b>272 491</b>	الديون الصافية لمؤسسات الإيداع على الإدارة المركزية
Créances nettes de Bank Al-Maghrib	644	18 566	- 3 415	الديون الصافية المستحقة لبنك المغرب
Créances nettes des autres institutions de dépôts	14,0	314 556	275 906	الديون الصافية المستحقة لمؤسسات الإيداع الأخرى
<b>Créances nettes des ID sur les non résidents</b>	<b>0,2</b>	<b>317 599</b>	<b>316 877</b>	الديون الصافية لمؤسسات الإيداع على غير المقيمين
Avoirs officiels de réserve	2,1	337 645	330 829	الأصول الاحتياطية الرسمية
<b>Ressources à caractère non monétaire</b>	<b>8,5</b>	<b>279 617</b>	<b>257 702</b>	موارد ذات طابع غير نقدي
<b>Capital et réserves des ID</b>	<b>9,2</b>	<b>187 327</b>	<b>171 517</b>	رأسمال واحتياطيات مؤسسات الإيداع
Bank Al-Maghrib	82,5	21 031	11 525	بنك المغرب
Autre institutions de dépôts	3,9	166 296	159 993	مؤسسات الإيداع الأخرى
<b>Engagements non monétaires des ID</b>	<b>7,1</b>	<b>92 290</b>	<b>86 185</b>	التزامات غير نقدية لمؤسسات الإيداع
Dépôts exclus de M3	9,5	13 040	11 908	الودائع المستثناة من المجموع م3
Emprunts	23,2	37 956	30 811	اقتراضات
Titres autres qu'actions exclus de M3	- 4,0	40 954	42 681	سندات ما عدا الأسهم المستثناة من المجموع م3
Autres ressources	- 56,5	341	786	موارد أخرى
<b>Contrepartie des dépôts auprès du Trésor</b>	<b>14,1</b>	<b>83 354</b>	<b>73 069</b>	مقابلات الودائع لدى الخزينة
<b>Autres postes nets</b>	<b>- 42,6</b>	<b>- 28 901</b>	<b>- 20 273</b>	بنود صافية أخرى
<b>Total des contreparties <sup>(1)</sup></b>	<b>8,0</b>	<b>1 685 065</b>	<b>1 560 769</b>	مجموع المقابلات <sup>(1)</sup>

ID : Institution de Dépôt.

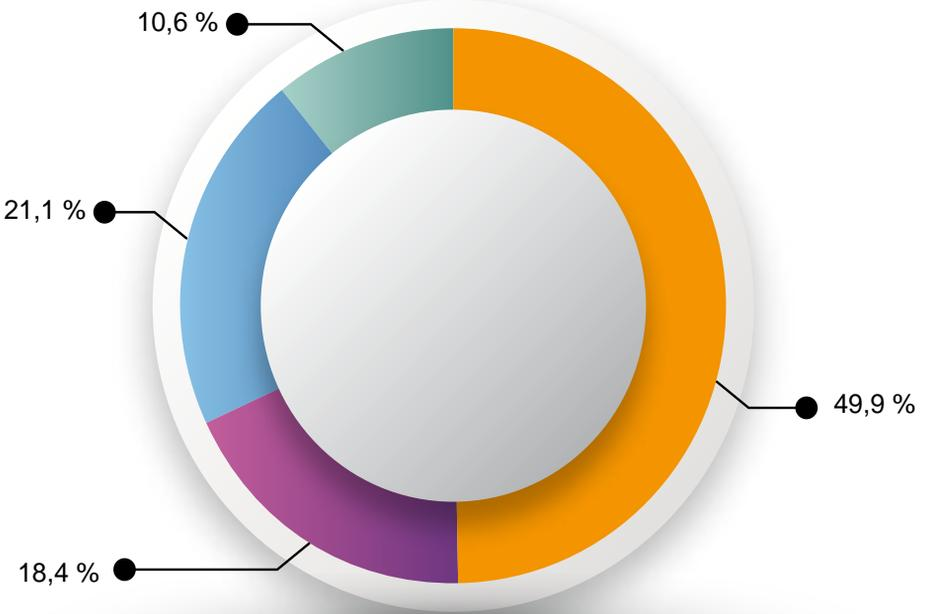
(1) Total des contreparties = Créances nettes des ID sur les non résidents + Créances nettes des ID sur l'AC + Créances sur l'économie - Ressources à caractère non monétaire + Contrepartie des dépôts auprès du Trésor + Autres postes nets.

(1) مجموع المقابلات = ديون للاقتصاد + الديون الصافية لمؤسسات الإيداع على الإدارة المركزية + الديون الصافية لمؤسسات الإيداع على غير المقيمين - موارد ذات طابع غير نقدي + مقابلات الودائع لدى الخزينة + بنود صافية أخرى.

Source : Bank Al-Maghrib.

المصدر : بنك المغرب.

المجمع النقدي م3 (سنة 2022)  
AGREGAT DE MONNAIE M3 (année 2022)



- النقود الكتابية
- أصول نقدية أخرى
- التداول الائتماني
- التوظيفات تحت الطلب
- Monnaie scripturale
- Autres actifs monétaires
- Circulation fiduciaire
- Placements à vue

## TAUX DE CHANGE POUR LES PRINCIPALES DEVISES

En dirhams

سعر الصرف لأهم العملات الأجنبية  
بالدرهم

Devise		دجنبر 2022	دجنبر 2021	العملة	
1 EUR	(EURO)	11,133	10,460	أورو	1
1 USD	(Dollar Américain)	10,517	9,2535	دولار أمريكي	1
1 CAD	(Dollar Canadien)	7,7426	7,2330	دولار كندي	1
1 GBP	(Livre Sterling)	12,806	12,318	جنيه استرليني	1
100 DKK	(Couronnes Danoises)	149,682	140,67	كرون دنماركي	100
100 NOK	(Couronnes Norvégiennes)	106,549	103,19	كرون نرويجي	100
100 SEK	(Couronnes Suédoises)	101,329	101,85	كرون سويدي	100
1 CHF	(Franc Suisse)	11,286	10,0519	فرنك سويسري	1
100 JPY	(Yens Japonais)	7,8018	8,1212	ين ياباني	100

Source : Bank Al-Maghrib.

المصدر : بنك المغرب.

**BILAN DE BANK AL-MAGHRIB**

En millions de Dh  
 Au 31 Décembre

حصيلة بنك المغرب  
 بمليون درهم  
 في 31 دجنبر

Bilan	نسبة التغير % Variation %	الحصيلة	
		2022*	2021 <sup>R</sup>
<b>I. Actif</b>			<b>I. الأصول</b>
<b>Avoirs et placements en or</b>	<b>12,4</b>	<b>13 499</b>	<b>12 009</b>
<b>Avoirs et placements en devises</b>	<b>6,9</b>	<b>318 867</b>	<b>298 417</b>
Avoirs et placements auprès des banques étrangères	4,2	52 900	50 753
Bons du Trésor étrangers et assimilés	7,5	257 366	239 508
Autres avoires en devises	5,5	8 600	8 156
<b>Avoirs auprès d'organismes financiers internationaux</b>	<b>5,4</b>	<b>22 771</b>	<b>21 597</b>
Souscription au F.M.I. <sup>(1)</sup> -Tranche de réserve	7,2	2 248	2 098
Avoirs en droits de tirage spéciaux	5,2	20 101	19 105
Souscription au Fonds Monétaire Arabe	7,0	421	394
<b>Créances sur le trésor public</b>	<b>///</b>	<b>20 854</b>	<b>-</b>
<b>Créances sur les établissements de crédit et assimilés marocains</b>	<b>25,4</b>	<b>114 603</b>	<b>91 360</b>
Valeurs reçues en pension des Banques	-5,3	21 534	22 750
Avances aux banques	35,7	92 887	68 474
Autres créances	34,4	183	136
<b>Bons du Trésor - opération d'open Market</b>	<b>///</b>	<b>-</b>	<b>-</b>
<b>Autres actifs</b>	<b>- 7,1</b>	<b>3 707</b>	<b>3 988</b>
<b>Valeurs immobilisées</b>	<b>- 2,0</b>	<b>4 678</b>	<b>4 774</b>
<b>Total</b>	<b>15,5</b>	<b>498 978</b>	<b>432 144</b>
<b>II. Passif</b>			<b>II. الخصوم</b>
<b>Billets et monnaies en circulation</b>	<b>10,4</b>	<b>372 786</b>	<b>337 711</b>
Billets en circulation	10,5	368 820	333 902
Monnaies en circulation	4,1	3 966	3 808
<b>Engagements en or et en devises</b>	<b>32,1</b>	<b>6 743</b>	<b>5 102</b>
Engagements en or	///	-	-
Engagements en devises	32,1	6 743	5 102
<b>Engagements en dirhams convertibles</b>	<b>8,5</b>	<b>21 230</b>	<b>19 566</b>
Engagements envers des organismes financiers internationaux	8,5	21 212	19 554
Autres engagements	53,2	18	12
<b>Dépôts et engagements en dirhams</b>	<b>8,9</b>	<b>42 445</b>	<b>38 968</b>
Compte courant du Trésor public	-22,3	4 087	5 258
Dépôts et engagements en dirhams envers les banques marocaines	13,7	32 383	28 485
Comptes courants	13,7	32 383	28 485
Comptes de reprise de liquidité	///	-	-
Comptes de facilités de dépôt	///	-	-
Dépôts des administrations et des établissements publics	13,2	1 332	1 176
Autres comptes	14,7	4 642	4 049
<b>Autres passifs</b>	<b>434,7</b>	<b>30 670</b>	<b>5 736</b>
<b>Allocations de droits de tirage spéciaux</b>	<b>7,0</b>	<b>19 725</b>	<b>18 427</b>
<b>Capitaux propres et assimilés</b>	<b>1,7</b>	<b>5 792</b>	<b>5 698</b>
Capital	0,0	500	500
Réserves <sup>(2)</sup>	1,8	5 263	5 170
Report à nouveau	1,2	29	28
Autres capitaux propres	///	-	-
<b>Résultat net de l'exercice</b>	<b>- 144,1</b>	<b>- 413</b>	<b>937</b>
<b>Total</b>	<b>15,5</b>	<b>498 978</b>	<b>432 144</b>

(1) F.M.I : Fonds Monétaire International

(2) Y compris la réserve pour perte de change

Source : Bank Al-Maghrif.

(2) بما في ذلك الاحتياطي عن خسارة الصرف المصدر : بنك المغرب.

ACTIVITE DE LA BOURSE DE CASABLANCA

نشاط بورصة الدار البيضاء

Transactions	2022	2021	المعاملات
<b>Volume des transactions échangé (Millions Dh)</b>	<b>57 678,71</b>	<b>74 743,11</b>	<b>حجم المعاملات (مليون درهم)</b>
<b>Marché Central</b>	<b>32 423,84</b>	<b>40 817,44</b>	<b>السوق المركزي</b>
Actions	32 274,68	40 781,38	أسهم
Obligations	149,16	36,07	سندات عمومية
<b>Marché de Blocs</b>	<b>20 996,49</b>	<b>23 604,09</b>	<b>سوق الكتل</b>
Actions	20 821,04	23 474,02	أسهم
Obligations	175,45	130,07	سندات عمومية
<b>Offres Publiques</b>	<b>1 055,81</b>	<b>28,22</b>	<b>العروض المقدمة للعموم</b>
d'achat	1 024,08	-	لأجل الشراء
de retrait	31,73	28,22	لأجل السحب
de vente	-	-	لأجل البيع
<b>Transferts</b>	<b>391,20</b>	<b>502,70</b>	<b>التحويلات</b>
Actions	391,20	502,70	أسهم
<b>Introductions</b>	<b>1 371,70</b>	<b>620,00</b>	<b>إدراج</b>
Actions	1 371,70	600,00	أسهم
Obligations	-	20,00	سندات عمومية
<b>Apports de titres</b>	<b>63,59</b>	<b>6 778,10</b>	<b>إسهامات السندات</b>
Actions	63,59	6 778,10	أسهم
Obligations	-	-	سندات عمومية
<b>Augmentation de Capital</b>	<b>1 376,09</b>	<b>2 392,56</b>	<b>الزيادة في رأس المال</b>
Par apport en nature	-	-	بمساهمة عينية
En numéraire	1 376,09	20,00	نقدا
Conversion de dividendes	-	2 372,56	بتحويل الأرباح
Par conversion d'obligations	-	-	بتحويل السندات العمومية
<b>Nombre de titres échangés (en milliers)</b>	<b>319 186</b>	<b>358 458</b>	<b>عدد السندات المتداولة (بالآلاف)</b>
<b>Marché Central</b>	<b>197 253</b>	<b>225 788</b>	<b>السوق المركزي</b>
Actions	197 251	225 787	أسهم
Obligations	2	1	سندات عمومية
<b>Marché de Blocs</b>	<b>104 560</b>	<b>85 408</b>	<b>سوق الكتل</b>
Actions	104 556	85 404	أسهم
Obligations	5	4	سندات عمومية
<b>Offres Publiques</b>	<b>3 903</b>	<b>141</b>	<b>العروض المقدمة للعموم</b>
d'achat	3 793	-	لأجل الشراء
de retrait	110	141	لأجل السحب
de vente	-	-	لأجل البيع
<b>Transferts</b>	<b>1 177</b>	<b>2 480</b>	<b>التحويلات</b>
Actions	1 177	2 480	أسهم
<b>Introductions</b>	<b>4 605</b>	<b>4 412</b>	<b>إدراج</b>
Actions	4 605	4 412	أسهم
Obligations	-	ε	سندات عمومية
<b>Apports de titres</b>	<b>917</b>	<b>33 833</b>	<b>إسهامات السندات</b>
Actions	917	33 833	أسهم
Obligations	-	-	سندات عمومية
<b>Augmentation de Capital</b>	<b>6 769</b>	<b>6 396</b>	<b>الزيادة في رأس المال</b>
Par apport en nature	-	-	بمساهمة عينية
En numéraire	6 769	57	نقدا
Conversion des dividendes	-	6 339	بتحويل الأرباح
Par conversion d'obligations	-	-	بتحويل السندات العمومية

## CAPITALISATION BOURSIERE DES VALEURS PAR SECTEUR D'ACTIVITE ECONOMIQUE

En millions de Dh

توزيع رسملة البورصة حسب قطاعات  
النشاط الاقتصادي  
بمليون درهم

Secteur d'activité	نسبة التغير % Variation %	2022	2021	قطاع النشاط
Agroalimentaire et Production	- 25,4	29 446	39 480	صناعات الأغذية الفلاحية
Assurances	- 16,3	27 285	32 605	التأمينات
Banques	- 16,7	187 722	225 271	البنوك
Bâtiment et Matériaux de Construction	- 34,6	58 210	89 034	البناء/ مواد البناء
Boissons	- 3,0	9 862	10 172	المشروبات
Chimie	- 18,0	1 687	2 056	الكيمياء
Distributeurs	- 12,2	19 899	22 673	الموزعون
Electricité	4,6	25 900	24 768	الكهرباء
Industrie Pharmaceutique	- 10,4	10 572	11 796	الصناعة الصيدلانية
Ingénieries et Biens d'Equipement Industriels	1,8	125	122	الهندسيات والتجهيزات الصناعية
Loisirs et Hôtels	3,9	1 633	1 572	الترفيه والفندقة
Matériels, Logiciels et Services Informatiques	- 2,7	7 685	7 895	الأجهزة، البرمجيات والخدمات الحاسوبية
Mines	44,9	30 623	21 131	المناجم
Participation et promotion immobilières	- 28,6	4 148	5 808	المشاركة والترويج العقاري
Pétrole et Gaz	- 17,1	29 135	35 151	النفط والغاز
Santé	///	3 496		الصحة
Services aux collectivités	- 100,0	-	1 888	الخدمات للجماعات
Services de transport	- 22,8	15 853	20 543	خدمات النقل
Sociétés de financement et Autres Activités Financières	- 18,2	5 453	6 669	شركات التمويل والخدمات المالية
Sociétés de placement immobilier	2,6	5 697	5 551	شركات الاستثمار العقاري
Sociétés de Portefeuilles-Holdings	- 26,9	2 144	2 935	شركات المساهمة
Sylviculture et Papier	132,2	130	56	الحراجة والورق
Télécommunications	- 31,9	83 514	122 590	الاتصالات
Transport	- 6,9	883	949	النقل
<b>Total</b>	<b>- 18,8</b>	<b>561 104</b>	<b>690 717</b>	<b>المجموع</b>

## INDICATEURS BOURSIERS

Année 2022

En millions de Dh

مؤشرات البورصة  
سنة 2022  
بمليون درهم

Mois	حجم المعاملات Volume des transactions	رسملة البورصة Capitalisation Boursière	المؤشر Index		الشهر
			مازي Masi	مازي 20 Masi 20	
Janvier	3 793,01	719 282,06	13 883,49	1 131,96	يناير
Février	4 241,49	681 886,15	13 071,04	1 055,71	فبراير
Mars	2 566,67	667 768,44	12 818,11	1 037,15	مارس
Avril	2 429,85	685 034,80	13 136,65	1 064,51	أبريل
Mai	2 896,20	644 960,90	12 339,60	995,31	ماي
Juin	4 982,53	623 859,07	12 009,40	970,06	يونيو
Juillet	1 780,40	614 002,32	11 818,46	954,65	يوليوز
Août	1 110,47	630 218,73	12 128,72	981,48	غشت
Septembre	5 395,76	603 621,15	11 613,11	937,34	شتنبر
Octobre	6 529,48	562 363,56	10 822,58	864,58	أكتوبر
Novembre	2 437,51	567 329,32	10 910,91	874,73	نونبر
Décembre	19 515,35	561 103,52	10 720,25	857,43	دجنبر

## RECETTES ET DEPENSES BUDGETAIRES

Année budgétaire 2021

En millions de Dh

مداخيل ونفقات الميزانية

السنة المالية 2021

بمليون درهم

Transactions	الإنجازات Réalizations	التوقعات Estimations	المعاملات
<b>A - Dépenses totales</b>			<b>أ - مجموع النفقات</b>
<b>Budget général</b>	<b>390 222</b>	<b>380 442</b>	الميزانية العامة
<b>Dépenses de fonctionnement</b>	<b>229 860</b>	<b>225 576</b>	نفقات التسيير
Dont :			منها :
Personnel	140 456	139 863	الموظفون
Matériel	54 875	50 702	المعدات
<b>Dépenses d'investissement</b>	<b>82 284</b>	<b>77 202</b>	نفقات الاستثمار
<b>Dettes publiques</b>	<b>78 078</b>	<b>77 664</b>	الدين العمومي
<b>Comptes spéciaux du Trésor</b>	<b>114 031</b>	<b>93 384</b>	الحسابات الخصوصية للخزينة
<b>SEGMA</b>	<b>2 433</b>	<b>2 185</b>	مرافق الدولة المسيرة بصورة مستقلة
Exploitation	2 039	1 913	الاستغلال
Investissement	394	272	الاستثمار
<b>B - Recouvrements budgétaires</b>			<b>ب - مداخيل الميزانية</b>
<b>Ressources du budget général</b>	<b>352 999</b>	<b>335 621</b>	موارد الميزانية العامة
Impôts directs et taxes assimilées	91 539	80 712	الضرائب المباشرة والرسوم المماثلة
Impôts indirects	102 666	95 604	الضرائب غير المباشرة
Droits de douane	11 636	10 680	الرسوم الجمركية
Droits d'enregistrement et de timbre	16 020	14 871	رسوم التسجيل والتمبر
Produits des cessions de participations de l'Etat	5 416	4 000	حصيلة تفويت مساهمات الدولة
Produits de monopoles, d'exploitations et des participations financières de l'Etat	10 700	17 118	حصيلة مؤسسات الاحتكار والاستغلال والمساهمات المالية للدولة
Produits et revenus du domaine	456	255	عائدات أملاك الدولة
Recettes diverses	23 049	3 683	موارد مختلفة
Recettes d'emprunts, dons et legs	91 517	108 700	موارد الاقتراضات والهبات والوصايا
<b>Comptes spéciaux du Trésor</b>	<b>130 048</b>	<b>94 300</b>	الحسابات الخصوصية للخزينة
<b>SEGMA</b>	<b>5 657</b>	<b>2 185</b>	مرافق الدولة المسيرة بصورة مستقلة
Exploitation	4 187	1 913	الاستغلال
Investissement	1 470	272	الاستثمار

SEGMA : Services d'Etat gérés de manière autonome.

Sources : Ministère de l'Economie, des Finances (Trésorerie Générale).

Secrétariat Général du Gouvernement (Bulletin Officiel).

المصادر : وزارة الاقتصاد والمالية (الخزينة العامة).  
الأمانة العامة للحكومة (الجريدة الرسمية).



## CHARGES ET RESSOURCES DU TRESOR


En millions de Dh

تحميلات وموارد الخزينة

بمليون درهم

Indicateurs	نسبة التغير % Variation %	المؤشرات		
		2022*	م 2021 <sup>R</sup>	
<b>Recettes ordinaires</b>	<b>18,2</b>	<b>335 766</b>	<b>284 080</b>	المداخيل العادية
<b>Recettes fiscales</b>	<b>16,8</b>	<b>283 300</b>	<b>242 466</b>	موارد جبائية
Impôts directs	24,0	112 550	90 790	الضرائب المباشرة
Impôts indirects	11,9	138 734	123 961	الضرائب غير المباشرة
Droits de douane	16,9	13 895	11 885	الرسوم الجمركية
Droits d'enregistrement et de timbre	14,5	18 121	15 829	رسوم التسجيل والتمبر
<b>Recettes non fiscales</b>	<b>28,9</b>	<b>48 666</b>	<b>37 743</b>	موارد غير جبائية
Monopoles	22,7	13 146	10 711	احتكارات
Autres recettes	64,3	35 520	21 616	مداخيل أخرى
Privatisation	- 100,0	-	5 416	الخصوصية
<b>Recettes de certains comptes spéciaux du Trésor</b>	<b>- 1,9</b>	<b>3 800</b>	<b>3 872</b>	موارد الحسابات الخصوصية للخزينة
<b>Dépenses ordinaires</b>	<b>14,4</b>	<b>288 631</b>	<b>252 200</b>	النفقات العادية
<b>Biens et services</b>	<b>7,2</b>	<b>217 916</b>	<b>203 254</b>	السلع والخدمات
Personnel	5,2	147 755	140 456	الموظفون
Autres biens et services	11,7	70 161	62 798	سلع وخدمات أخرى
<b>Dette publique</b>	<b>5,5</b>	<b>28 600</b>	<b>27 106</b>	الدين العمومي
Intérieure	5,4	23 628	22 409	الداخلي
Extérieure	5,8	4 972	4 697	الخارجي
<b>Compensation</b>	<b>92,8</b>	<b>42 115</b>	<b>21 840</b>	الموازنة
<b>Solde du budget ordinaire</b>	<b>47,9</b>	<b>47 135</b>	<b>31 880</b>	الرصيد العادي
<b>Investissement</b>	<b>20,6</b>	<b>93 809</b>	<b>77 771</b>	الاستثمار
<b>Solde net des comptes spéciaux</b>	<b>3,3</b>	<b>- 23 513</b>	<b>- 24 321</b>	رصيد الحسابات الخاصة للخزينة
<b>Solde du budget général</b>	<b>0,04</b>	<b>- 70 187</b>	<b>- 70 212</b>	عجز/ فائض الميزانية
<b>Variations des arriérés</b>	<b>65,6</b>	<b>- 1 637</b>	<b>- 4 758</b>	تغير متأخرات الأداء
<b>Besoin de financement</b>	<b>5,2</b>	<b>- 71 088</b>	<b>- 74 971</b>	الحاجة إلى التمويل
<b>Financement intérieur</b>	<b>- 2,6</b>	<b>65 019</b>	<b>66 770</b>	التمويل الداخلي
<b>Financement extérieur</b>	<b>- 26,0</b>	<b>6 070</b>	<b>8 201</b>	التمويل الخارجي
Tirages	60,7	29 644	18 442	سحب
Amortissements	- 130,2	- 23 574	- 10 241	استهلاك الدين





الحسابات الوطنية  
Comptes de la Nation



**PRODUIT INTERIEUR BRUT PAR SECTEURS D'ACTIVITE  
EN VOLUME (PRIX CHAINES BASE 2014)**
**الناتج الداخلي الإجمالي حسب قطاعات  
الأنشطة بالحجم (متسلسلة سنة الأساس 2014)**

En millions de Dh

بمليون درهم

Activités	2022	2021	2020	القطاعات
<b>Activité primaire</b>	<b>137 426</b>	<b>152 911</b>	<b>122 896</b>	<b>القطاع الأولي</b>
Agriculture, forêt et services annexes	130 299	143 963	117 094	الفلاحة، الغابة ومصالح ملحقة
Pêche, aquaculture	7 127	8 948	5 802	الصيد، تربية الأسماك
<b>Activité secondaire</b>	<b>338 886</b>	<b>328 875</b>	<b>300 147</b>	<b>القطاع الثاني</b>
Industrie d'extraction	38 297	24 298	16 659	صناعة الاستخراج المعدني
Industries manufacturières	199 747	192 034	174 916	الصناعة التحويلية
Electricité, gaz, eau, assainissement et déchets	28 101	45 360	44 343	توزيع الكهرباء والغاز والماء، شبكات التطهير ومعالجة النفايات
Construction	72 741	67 183	64 229	البناء
<b>Activité tertiaire<sup>(1)</sup></b>	<b>724 634</b>	<b>661 711</b>	<b>613 006</b>	<b>القطاع الثالث<sup>(1)</sup></b>
Commerce et réparation véhicules	151 084	129 930	111 643	التجارة وإصلاح المركبات
Transports et entreposage	36 820	37 264	33 754	النقل والتخزين
Hébergement et restauration	41 736	26 501	23 416	الإيواء والمطاعم
Information et communication	32 950	32 112	32 727	الإعلام والاتصال
Autres services <sup>(2)</sup>	329 891	309 875	292 314	خدمات أخرى <sup>(2)</sup>
Administration publique générale et sécurité sociale	132 153	126 029	119 152	الإدارات العامة والضمان الاجتماعي
<b>Valeur ajoutée au prix de base</b>	<b>1 200 946</b>	<b>1 143 497</b>	<b>1 036 049</b>	<b>القيمة المضافة بالسعر الأساسي</b>
<b>Impôts sur les produits nets de subventions</b>	<b>129 212</b>	<b>131 230</b>	<b>116 428</b>	<b>الضريبة على المنتجات الصافية من الإعانات</b>
<b>Produit intérieur brut</b>	<b>1 330 158</b>	<b>1 274 727</b>	<b>1 152 477</b>	<b>الناتج الداخلي الخام</b>

**PRODUIT INTERIEUR BRUT PAR SECTEURS D'ACTIVITE  
EN VOLUME (PRIX DE L'ANNEE PRECEDENTE chainés, BASE 2014)**
**الناتج الداخلي الإجمالي حسب قطاعات  
الأنشطة بالحجم (أسعار السنة الماضية متسلسلة، سنة الأساس 2014) التطور السنوي بـ %**

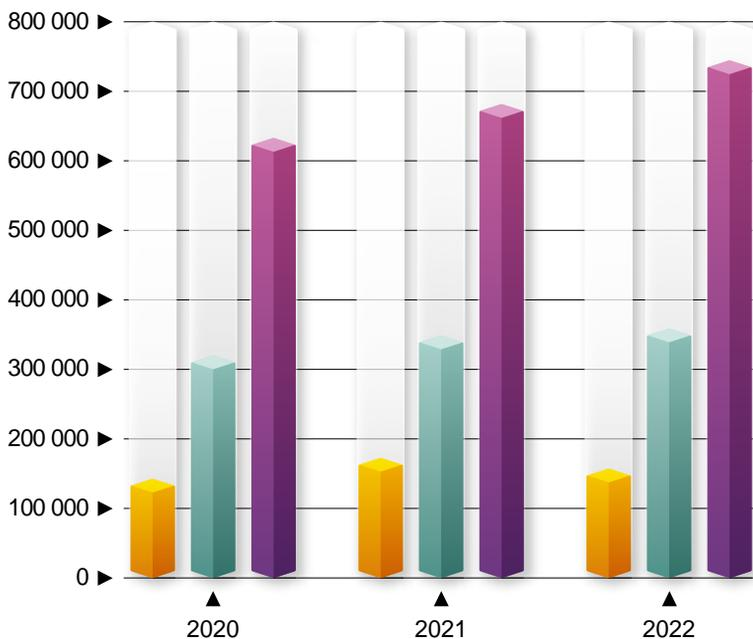
Activités	2022	2021	2020	القطاعات
<b>Activité primaire</b>	<b>- 12,7</b>	<b>19,0</b>	<b>- 7,1</b>	<b>القطاع الأولي</b>
Agriculture, forêt et services annexes	- 12,9	19,5	- 8,1	الفلاحة، الغابة ومصالح ملحقة
Pêche, aquaculture	- 9,7	9,9	12,2	الصيد، تربية الأسماك
<b>Activité secondaire</b>	<b>- 1,7</b>	<b>7,1</b>	<b>- 5,2</b>	<b>القطاع الثاني</b>
Industrie d'extraction	- 9,4	7,3	2,6	صناعة الاستخراج المعدني
Industries manufacturières	0,3	7,8	- 7,4	الصناعة التحويلية
Electricité, gaz, eau, assainissement et déchets	- 3,2	7,5	- 1,3	توزيع الكهرباء والغاز والماء، شبكات التطهير ومعالجة النفايات
Construction	- 3,6	4,7	- 4,1	البناء
<b>Activité tertiaire<sup>(1)</sup></b>	<b>5,4</b>	<b>5,8</b>	<b>- 7,9</b>	<b>القطاع الثالث<sup>(1)</sup></b>
Commerce et réparation véhicules	0,4	8,2	- 6,6	التجارة وإصلاح المركبات
Transports et entreposage	3,8	10,5	- 28,5	النقل والتخزين
Hébergement et restauration	53,7	15,4	- 54,6	الإيواء والمطاعم
Information et communication	2,6	- 1,5	5,1	الإعلام والاتصال
Autres services <sup>(2)</sup>	4,4	4,8	- 3,9	خدمات أخرى <sup>(2)</sup>
Administration publique générale et sécurité sociale	4,2	5,1	5,3	الإدارات العامة والضمان الاجتماعي
<b>Valeur ajoutée au prix de base</b>	<b>1,0</b>	<b>7,8</b>	<b>- 7,0</b>	<b>القيمة المضافة بالسعر الأساسي</b>
<b>Impôts sur les produits nets de subventions</b>	<b>3,9</b>	<b>10,3</b>	<b>- 8,3</b>	<b>الضريبة على المنتجات الصافية من الإعانات</b>
<b>Produit intérieur brut</b>	<b>1,3</b>	<b>8,0</b>	<b>- 7,2</b>	<b>الناتج الداخلي الخام</b>

(1) يشمل الخدمات الغير المسوقة المقدمة من طرف الإدارات العمومية .  
(2) أنشطة مالية وتأمينية، الخدمات المقدمة للمقاولات وخدمات متخصصة، العقار، الكراء، التعليم، الصحة والعمل الاجتماعي .  
المصدر : المندوبية السامية للتخطيط .  
Source : Haut Commissariat au Plan.

# الناتج الداخلي الإجمالي حسب قطاعات الأنشطة

## PRODUIT INTERIEUR BRUT PAR SECTEURS D'ACTIVITE

(en millions de dirhams) (بمليون درهم)



القطاع الأولي       Secteur primaire  
القطاع الثاني       Secteur secondaire  
القطاع الثالث       Secteur tertiaire

## REVENU NATIONAL BRUT DISPONIBLE ET EPARGNE NATIONALE BRUTE (BASE 2014)

En millions de Dh

الدخل الوطني الإجمالي المتاح  
والإدخار الوطني (سنة الأساس 2014)  
بمليون درهم

Opérations	2022	2021	2020	العمليات
<b>Produit intérieur brut</b>	<b>1 330 158</b>	<b>1 274 727</b>	<b>1 152 477</b>	<b>الناتج الداخلي الخام</b>
Revenu de la propriété net en provenance de l'extérieur	- 18 929	- 17 606	- 11 018	الدخل الصافي الوارد باقي العالم
<b>Revenu national brut</b>	<b>1 311 229</b>	<b>1 257 121</b>	<b>1 141 459</b>	<b>الدخل الوطني الإجمالي</b>
Transferts courants nets en provenance de l'extérieur	124 889	105 776	81 200	التحويلات الجارية الصافية القادمة من الخارج
<b>Revenu national brut disponible</b>	<b>1 436 118</b>	<b>1 362 897</b>	<b>1 222 659</b>	<b>الدخل الوطني الإجمالي المتاح</b>
Dépenses de consommation finale	1 079 989	1 003 632	904 448	الإستهلاك النهائي
• ménages	813 450	751 470	672 606	• الأسر
• administrations publiques	255 627	242 213	223 638	• الإدارات العمومية
• Consommation finale des institutions sans but lucratif	10 912	9 949	8 204	• الاستهلاك النهائي للمؤسسات الغير الربحية
<b>Eparne nationale brute</b>	<b>356 129</b>	<b>359 265</b>	<b>318 211</b>	<b>الإدخار الوطني الإجمالي</b>

Source : Haut Commissariat au Plan.

المصدر : المندوبية السامية للتخطيط.

## FORMATION BRUTE DE CAPITAL FIXE (Prix courants base 2014)

En millions de Dh

إجمالي تكوين رأس المال الثابت  
(الأسعار الجارية سنة الأساس 2014)  
بمليون درهم

Produits	2022	2021	2020	المنتجات
Agriculture, forêt et services annexes	8 742	8 492	8 605	الفلاحة، الغابة ومصالح ملحقة
Industrie	122 036	116 712	105 12	الصناعة
Bâtiment et travaux publics	192 209	176 664	162 336	البناء والأشغال العمومية
Services	37 838	33 752	26 183	الخدمات
<b>Total</b>	<b>360 825</b>	<b>335 620</b>	<b>302 245</b>	<b>المجموع</b>

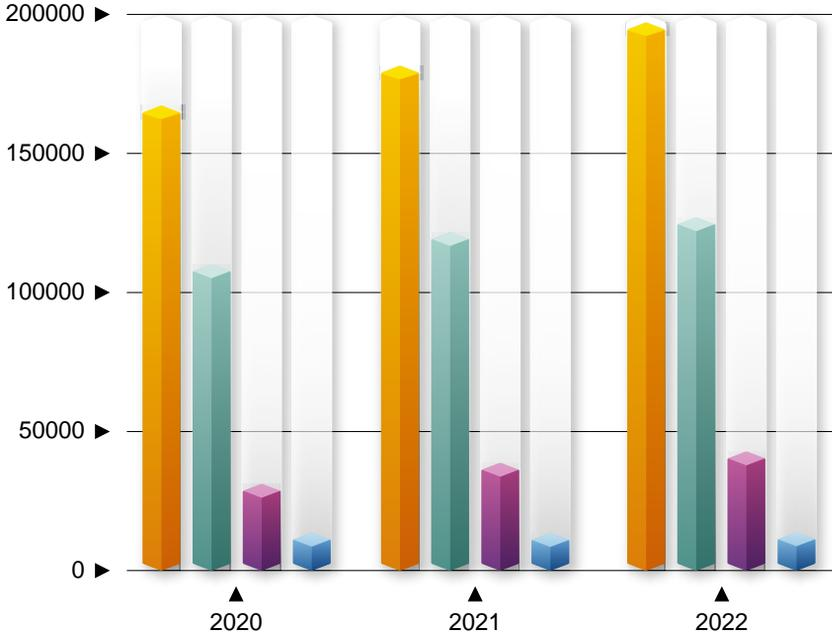
Source : Haut Commissariat au Plan.

المصدر : المندوبية السامية للتخطيط.

# إجمالي تكوين رأس المال الثابت (الأسعار الجارية)

## FORMATION BRUTE DE CAPITAL FIXE (prix courants)

(en millions de dirhams) (بمليون درهم)



البناء والأشغال العمومية Bâtiment et travaux publics

الصناعة Industrie

الخدمات Services

الزراعة، الغابة ومصالح ملحقة Agriculture, forêt et services annexes

## SIGNES ET ABBREVIATIONS ADOPTES

## الرموز والمصطلحات المستعملة

ε	Inférieur à la moitié de l'unité utilisée	العدد يقل عن نصف الوحدة المستعملة	ε
...	Renseignements non disponibles	معطيات غير متوفرة	...
-	Résultat presque nul	نتائج شبه منعدمة	-
///	Il ne peut être question d'inscrire un nombre en raison de la nature des informations	لا مجال لتسجيل عدد ما نظرا لطبيعة المعلومات	///
*	Provisoire ou estimé	معطيات مؤقتة أو مقدرة	*
**	Chiffre semi-définitif	معطيات شبه نهائية	**
R	Chiffre rectifié	معطيات مصححة	م
M <sup>2</sup>	Mètre carré	متر مربع	م <sup>2</sup>
M <sup>3</sup>	Mètre cube	متر مكعب	م <sup>3</sup>
Km	Kilomètre	كيلو متر	كلم
KWH	Kilo watt heure	كيلو واط ساعة	ك، و، س









ملحق

Annexe



## BANK OF AFRICA GROUP BMCE

Siège Social : 140, Avenue Hassan II,  
Casablanca 20 000  
Téléphone : 05 22 20.03.25/20.04.20/23/56/58/67/68/92/95/20.05.02/04/  
20.24.70/26.60.51/26.62.04/22.21.00  
Téléfax : 05 22 20.05.12/20.05.13/20.05.16  
Telex : 21.635/21.708/21.875/21.931/23.053  
SWIFT : BMCE MA MC

## PRINCIPALES AGENCES CASABLANCA

**NOMBRE TOTAL D'AGENCES : 726**

### AGENCE DU PERSONNEL

140, Avenue Hassan II  
Tél : 05 22 49 84 28/29/30/31  
Fax : 05 22 26 81 77

### AEROPORT MOHAMMED V

Aerogare Nouasseur  
Tél : 05 22 53 91 58/53 92 00/45  
Fax : 05 22 53 90 18

### AIN BORDJA (CENTRE D'AFFAIRES)

18, Rue Jaafar El Barmaki  
Tél : 05 22 63 31 20  
Fax : 05 22 62 14 90

### AIN BORDJA PART/PRO

18, Rue Jaafar El Barmaki  
Tél : 05 22 63 31 40  
Fax : 05 22 63 31 49

### AIN CHOCK

979-981, Route de Mediouna  
Tél : 05 22 37 26 97/38 30 19/37 75 64/37 75 66  
Fax : 05 22 57 64 15

### AIN SEBAA

Km 7,4 - Route de Rabat  
Tél : 05 22 67 71 20  
Fax : 05 22 35 61 23

### BAB MARRAKECH

16, Rue d'El Jadida  
Tél : 05 22 27 62 08/27 59 35/26 18 63  
Fax : 05 22 22 84 75

### BEAUSEJOUR

3, Rue Omar Al Khayam  
Tél : 05 22 99 09 13/98 18 44/98 75 62  
Fax : 05 22 99 09 14

### BERNOUSSI

154, Avenue Abidar El Ghiffari  
Tél : 05 22 73 37 01/02  
Fax : 05 22 73 37 03

### CASA OASIS

Route d'El Jadida - Projet "Orée du Parc"  
Tél : 05 22 99 97 50  
Fax : 05 22 98 92 85

### CITE DJEMAA

30-32, Avenue Nil - Cita Djemaâ  
Tél : 05 22 55 99 90/95  
Fax : 05 22 55 71 71

### COTIERE (CENTRE D'AFFAIRES)

259 Bd, Ambassadeur Ben Aïcha - Roches Noires  
Tél : 05 22 63 32 95  
Fax : 05 22 63 32 99

### DAMANE

609, Bd, Mohammed V  
Tél : 05 22 41 93 20 A 27  
Fax : 05 22 24 45 44

### DERB GHALLEF

84, Bd, Abdelmoumen  
Tél : 05 22 77 66 41  
Fax : 05 22 25 51 59

### EL OULFA

27 Bd Oued Daraâ Groupe 'S'  
Tél : 05 22 90 19 85/90 10 04/05  
Fax : 05 22 90 19 86

### FAR (CENTRE D'AFFAIRES)

73, Avenue des F,A,R,  
Tél : 05 22 46 02 40  
Fax : 05 22 31 76 71

### FAR PART/PRO

73, Avenue des F,A,R,  
Tél : 05 22 46 02 40  
Fax : 05 22 31 80 72

### HABOUS

10-12, Rue Sidi Mohamed Ben Abdellah  
Tél : 05 22 28 69 76/28 31 50/58/65  
Fax : 05 22 28 71 84

### HASSAN II (CENTRE D'AFFAIRES)

140 Avenue Hassan II  
Tél : 05 22 20 04 78 à 86  
Fax : 05 22 26 39 03

### HASSAN II PART/PRO

140 Avenue Hassan II  
Tél : 05 22 20 04 78 à 86  
Fax : 05 22 26 39 03

### **HAY EL AMAL**

Angle Bd El Fida et Av, My Abdellah Senhaji

Tél : 05 22 85 79 00

Fax : 05 22 82 67 34

### **HAY EL FARAH**

162 Bd, Aba Chouaib Doukkali

Tél : 05 22 81 52 00/80 69 55

Fax : 05 22 80 35 72

### **HAY EL MASJID**

367, Avenue 2 Mars

Tél : 05 22 28 74 93/28 75 87

Fax : 05 22 81 16 77

### **HAY HASSANI**

Angle Route d'Azemmour et Bd Sidi Abderrahmane

Tél : 05 22 91 40 27/28/29

Fax : 05 22 91 37 79

### **HAY MOHAMMADI BD GRANDE CEINTURE**

407, Bd de la Grande Ceinture Saada 2

Bloc 1, Hay El Mohammadi

Tél : 05 22 63 65 60

Fax : 05 22 62 06 98

### **HAY SAADA**

127 Bd, Gd, Ceinture Bloc Koudia

Hay Mohammadi

Tél : 05 22 60 17 32/33

Fax : 05 22 60 21 90

### **IDRISS 1<sup>ER</sup>**

130 A, Bd, Idriss 1er et rue Abou Al Alaa Zahr

Tél : 05 22 86 40 21/86 40 22/86 40 23/86 40 24

Fax : 05 22 86 40 10

### **INARA**

84, Bd, Taza - Hay Moulay Abdellah - Inara

Tél : 05 22 50 07 55/62

Fax : 05 22 50 43 63

### **IZDIHAR**

Angle Bd, ee Paris et Rue Idriss Lahrizi

Tél : 05 22 22 07 55/27 78 02

Fax : 05 22 20 10 23

### **LALLA YACOUT (CENTRE D'AFFAIRES)**

3, Avenue Lalla Yacout

Tél : 05 22 48 88 00/52 à 76

Fax : 05 22 22 00 93

### **LALLA YACOUT PART/PRO**

3, Avenue Lalla Yacout

Tél : 05 22 48 88 00

Fax : 05 22 22 00 93

### **LIBERTE**

Angle Rue Caporal Beaux et Rue de la Drome

Tél : 05 22 31 87 32/31 80 09/31 60 42

Fax : 05 22 31 87 04

### **MAARIF BIR ANZARANE (CENTRE D'AFFAIRES)**

22, Bd, Bir Anzarane

Tél : 05 22 99 85 20

Fax : 05 22 99 85 57

### **MAARIF BIR ANZARANE PART/PRO**

22, Bd, Bir Anzarane

Tél : 05 22 99 85 56 à 74

Fax : 05 22 23 80 58

### **MEDIOUNA**

333, Route Médiouna

Tél : 05 22 80 96 37/80 01 70

Fax : 05 22 80 01 73

### **MERS SULTAN**

46, Angle rues d'Agadir et Chanzy

Tél : 05 22 29 72 99/29 63 16

Fax : 05 22 22 71 27

### **MOHAMED SEDKI**

Angle Rues Med Sedki et du Gabon

Tél : 05 22 26 70 45/22 98 14/15

Fax : 05 22 26 64 76

### **MOHAMMED V (CENTRE D'AFFAIRES)**

241, Bd, Mohammed V

Tél : 05 22 30 41 80

Fax : 05 22 30 50 34

### **MOHAMMED V PART/PRO**

241, Bd, Mohammed V

Tél : 05 22 30 41 80

Fax : 05 22 54 88 77

### **MOHAMED VI (CENTRE D'AFFAIRES)**

567 Boulevard Mohamed VI

Tél : 05 22 85 74 40/85 38 38/85 47 58

Fax : 05 22 85 42 74

### **MOULAY ISMAIL**

313, Angle Bd, Emile Zola et rue Rocroy

Tél : 05 22 40 02 21/24 98 00/40 01 94

Fax : 05 22 24 55 60

### **MOROCCO MALL**

N° L 1057 RDC, Morocco Mall

Tél : 05 20 42 36 65/66/67/68

Fax : 05 20 42 36 69

### **MOULAY YOUSSEF**

Forum Abdelaziz - 62 Angle Bd d'Anfa

et Bd Moulay Youssef

Tél : 05 22 29 57 36/37/38/39

Fax : 05 22 29 57 40

### **OQBA IBN NAFIA**

Lot 20 G6 Bd, Ouqba Bnou Nafiâ - Moulay Rachid

Tél : 05 22 70 71 06/79

Fax : 05 22 70 72 08

### OUED EL MAKHAZINE

2-4, Bd, de Bordeaux  
Tél : 05 22 22 30 52/58  
Fax : 05 22 26 93 85

### ROCHES NOIRES

73, Rue Jules Cesar  
Tél : 05 22 40 97 76/40 97 77/40 10 76  
Fax : 05 22 24 93 04

### ROMANDIE

18Bis, Bd, Abdelkrim El Khattabi  
Tél : 05 22 39 28 44/36 48 40  
Fax : 05 22 39 28 43

### SBATA

186-188, Bd, Oued Eddahab Jamila 7  
Tél : 05 22 37 55 20/21/22  
Fax : 05 22 37 55 24

### SECURITE SOCIALE

Propriété Em 2 Imm. E / Propriété Dm 2 Imm D  
Quartier de la Gare  
Tél : 05 22 41 82 00/05  
Fax : 05 22 40 93 17

### SIDI MAAROUF

171, Av, Modibo Keita  
Tél : 05 22 28 82 50/83 48 04/83 48 05  
Fax : 05 22 81 88 80

### SIDI MAAROUF OULAD HADOU

53, Lotissement Amine Sidi Maarouf Ouled Haddou  
Tél : 05 22 58 20 10 à 17  
Fax : 05 22 97 34 84

### SIDI MOUMEN

253 Bd, Lalla Asmaâ Sidi Moumen  
Tél : 05 22 70 01 08/27  
Fax : 05 22 70 02 53

### SIDI OTHMANE

51, Avenue Du 10 Mars  
Tél : 05 22 37 35 81/57 51 70  
Fax : 05 22 57 94 76

### SMYRNE

63, Rue Maamora Nile Médina  
Tél : 05 22 28 95 65/83 33 47/48  
Fax : 05 22 28 00 15

### TAHAR SEBTI

65, Rue Tahar Sebti  
Tél : 05 22 20 03 91/92/93/94/95-26 49 01  
Fax : 05 22 29 49 22

### YACOUB EL MANSOUR

125, Bd, Yacoub El Mansour  
Tél : 05 22 25 45 95/25 46 05/25 45 15/25 46 29  
Fax : 05 22 25 46 61

### ZENATA (CENTRE D'AFFAIRES)

Rte Côtière 111 - Lotiss, Espérance II Ain Sebaâ  
Tél : 05 22 67 97 00  
Fax : 05 22 67 97 29

### AGENCE EXCLUSIVE ZENATA ROUTE COTIERE

Route Côtière 111 - Lotissement Esperance - Ain Sebaâ  
Tél : 05 22 67 46 52  
Fax : 05 22 64 70 70

### ZENITH MILLENIUM (CENTRE D'AFFAIRES)

Lot Attaoufik Immeuble Zenith Millenium N° 2 Bis  
Sidi Maârouf  
Tél : 05 22 97 75 26  
Fax : 05 22 97 75 38

### ZERKTOUNI

Angle Bd, Zerktouni et Bd, El Hank  
Tél : 05 22 42 33 52 / 05 22 42 33 50  
Fax : 05 22 29 72 02

### ZIRAOUI

Angle Bd, Tiznit et Rue Doukalla  
Tél : 05 22 26 43 20/27 84 02/13  
Fax : 05 22 20 49 42

### AUTRES VILLES

#### AGADIR (CENTRE D'AFFAIRES)

Avenue Général Kéttani  
Tél : 05 28 84 23 90/92/93/94/95  
Fax : 05 28 84 23 91

#### AGADIR B

Avenue Hassan II  
Tél : 05 28 84 16 66/84 18 38  
Fax : 05 28 84 16 99

#### AGADIR DCHIRA

Route Principale - Dchira  
Tél : 05 28 83 64 17/83 64 18  
Fax : 05 28 83 64 19

#### AGADIR HASSAN PREMIER

34 Av, Hassan 1er - Cité Dakhla  
Tél : 05 28 22 92 33/22 92 56  
Fax : 05 28 22 92 90

#### AGADIR TALBORJT

39, Av, Kennedy Talborjt  
Tél : 05 28 82 48 57/84 63 13  
Fax : 05 28 84 58 22

#### AGADIR VILLE PART/PRO

Avenue Général Kéttani  
Tél : 05 28 29 90 27/30/32/34/35/37/41/43/45  
Fax : 05 28 84 04 55

### **AIT MELLOUL (CENTRE D'AFFAIRES)**

Immeuble Janah, Bd, Mohammed VI  
Tél : 05 28 30 90 60/65  
Fax : 05 28 24 51 13

### **AIT MELLOUL**

Bd, Al Massira Al Khadra  
Tél : 05 28 24 18 83/24 13 81  
Fax : 05 28 24 04 30

### **ASILAH**

10, Place Mohammed V  
Tél : 05 39 41 75 43 /039 41 75 44  
Fax : 05 39 41 74 39

### **AZEMMOUR**

Avenue Mohamed V  
Tél : 05 23 35 74 11/34 78 70  
Fax : 05 23 34 78 69

### **AZROU**

Place Mohammed V  
Tél : 05 35 56 20 78/56 27 45  
Fax : 05 35 56 37 60

### **BEN AHMED**

42, Bd, Allal Benabdellah  
Tél : 05 23 40 93 88/40 74 45  
Fax : 05 23 40 81 32

### **BENQUERIR**

Av, Mohamed V  
Tél : 05 24 31 83 65/31 78 05  
Fax : 05 24 31 83 52

### **BENI MELLAL HANSALI**

314, Bd, Ahmed El Hansali  
Tél : 05 23 48 35 15/48 37 06  
Fax : 05 23 48 66 67

### **BENI MELLAL VILLE**

Bd, Mohamed V  
Tél : 05 23 48 25 62  
Fax : 05 23 48 42 24

### **BENSLIMANE**

166, Avenue Hassan II  
Tél : 05 23 29 14 21/29 01 11  
Fax : 05 23 29 16 15

### **BERKANE**

80, Bd, Mohammed V  
Tél : 05 36 61 27 70/61 37 00  
Fax : 05 36 61 66 12

### **BERRECHID**

Avenue Mohammed V  
Tél : 05 22 32 42 49/33 70 43  
Fax : 05 22 32 42 50

### **BIOUGRA**

Quartier les Chalets  
Tél : 05 28 81 80 40/81 80 27  
Fax : 05 28 81 80 25

### **BOUJDOUR**

Avenue Mohamed V  
Tél : 05 28 89 60 25  
Fax : 05 28 89 61 56

### **BOUZNIKA**

143, Bd, Hassan II  
Tél : 05 37 62 41 11/05 37 62 41 16  
Fax : 05 37 74 36 53

### **CHEFCHAOUEN**

Avenue Hassan II  
Tél : 05 39 98 64 17/98 65 57  
Fax : 05 39 98 75 17

### **DAKHLA**

Angle Av, Hassan II et Av, El Walaa  
Tél : 05 28 89 70 37/75  
Fax : 05 28 89 73 05

### **EL KELAA MGOUNA**

EL KELAA MGOUNA  
Tél : 05 24 89 98 80  
Fax : 05 24 83 72 89

### **EL JADIDA (CENTRE D'AFFAIRES)**

Lotisseent Al Bouchra N° 6 Route de Marrakech  
Tél : 05 23 37 92 60  
Fax : 05 23 35 37 61

### **EL JADIDA**

9, Rue M'hamed Errafai  
Tél : 05 23 34 20 28/34 30 51/34 47 57  
Fax : 05 23 34 28 13

### **ERRACHIDIA**

30, Place Hassan II  
Tél : 05 35 57 16 16/57 16 17  
Fax : 05 35 57 16 20

### **ESSAOUIRA**

8, Rue El Hajjali  
Tél : 05 24 47 53 61/47 59 05/47 61 10  
Fax : 05 24 47 65 65

### **FES (CENTRE D'AFFAIRES)**

Place Mohammed V  
Tél : 05 35 62 02 26/62 23 14/15  
Fax : 05 35 62 64 35

### **FES NARJISS**

Lotissement Narjis-Lot N° 238  
Tél : 05 35 61 36 55/58/59  
Fax : 05 35 96 05 56

### **FES ATLAS**

51-52, Angle Av, Joulane et Av, de Tanger  
Tél : 05 35 64 42 14/64 23 41/73 12 79  
Fax : 05 35 64 02 17

### FES FLORENCE

Place de Florence Avenue de Mauritanie  
Tél : 05 35 62 02 88/93 00 81  
Fax : 05 35 65 03 59

### FES IDRISIA

507, Angle Bab El Khokha et Rue Serghini  
Tél : 05 35 64 91 21/64 96 55  
Fax : 05 35 64 84 13

### FES MY EL KAMEL

94 Avenue des Far  
Tél : 05 35 94 23 23/29/31  
Fax : 05 35 94 23 28

### FES VILLE PART/PRO

Place Mohammed V  
Tél : 05 35 62 02 26/62 23 14/15  
Fax : 05 35 62 64 35

### FKIH BEN SALEH

37, Boulevard Hassan II  
Tél : 05 23 43 73 04/43 68 87  
Fax : 05 23 43 68 88

### FNIDEQ

Avenue Mohamed V  
Tél : 05 39 97 60 09/97 53 35/97 53 36  
Fax : 05 39 97 61 05

### GUELMIM

65, Bd, Mohammed V  
Tél : 05 28 87 28 02/87 23 49  
Fax : 05 28 87 30 39

### INEZEGANE

Bd, Mohammed V  
Tél : 05 28 83 27 37/83 23 83/83 63 40  
Fax : 05 28 83 47 42

### KELAA SRAGHNA

4-5 Bd, Mohamed V - Cité Arraha  
Tél : 05 24 41 20 18/41 38 44  
Fax : 05 24 41 30 42

### KENITRA (BD MY ABDELAZIZ)

Angle Avenue My Abdelaziz et Rue Mohammed Kourid  
Tél : 05 30 40 20 10  
Fax : 30 40 20 15

### KENITRA (CENTRE D'AFFAIRES)

363, Av, Mohammed V  
Tél : 05 37 32 94 80  
Fax : 05 37 37 01 26

### KENITRA MEDINA

96, Place Al Massira Al Khadra  
Tél : 05 37 37 86 29/36 37 27  
Fax : 05 37 37 85 60

### KENITRA SAKNIA

Lot, 65 Route Ain Sebaâ- Saknia  
Tél : 05 37 38 03 98/38 13 55  
Fax : 05 37 38 15 77

### KENITRA VILLE

363, Av, Mohammed V  
Tél : 05 37 32 94 60  
Fax : 05 37 37 62 97

### KHEMISSSET

266, Bd, Mohammed V  
Tél : 05 37 55 21 25/52  
Fax : 05 37 55 32 25

### KHENIFRA

1, Bd, Med Vn Complexe Al Arz  
Tél : 05 35 58 71 11/58 60 21  
Fax : 05 35 58 89 14

### KHOURIBGA

Place de la Liberté  
Tél : 05 23 49 28 09/023 49 35 34  
Fax : 05 23 49 38 52

### KHOURIBGA AHMED EL HIBA

63 Bd Ahmed Hiba  
Tél : 05 23 58 09 81/82  
Fax : 05 23 58 09 86

### KSAR EL KEBIR

30, Avenue du 20 Aout  
Tél : 05 39 91 89 66/039 91 82 49  
Fax : 05 39 90 68 58

### LAAYOUNE BD, OMAR AL MOKHTAR

Angle Avenue Omar Al Mokhtar et Avenue Al Baath  
Tél : 05 28 98 61 01  
Fax : 05 28 99 66 01

### LAAYOUNE OUM ESSAAD

3-5, Place de Bataille de Dchira  
Tél : 05 28 89 33 74/89 30 56  
Fax : 05 28 89 16 20

### LARACHE

Angle Rues Med Zerktoni et Ibn Batouta  
Tél : 05 39 91 30 60 /039 91 34 66  
Fax : 05 39 91 18 56

### MARRAKECH BAB DOUKKALA

Angle Avenues 11 Janvier et Allal Fassi  
Tél : 05 24 44 85 88/44 86 45  
Fax : 05 24 44 88 02

### MARRAKECH BAB FTOUH

11, Souk Stallia - Semmarine  
Tél : 05 24 44 21 37/44 21 84  
Fax : 05 24 44 41 10



### **MARRAKECH DAUDIATE**

Angle Bd, Allal El Fassi et Rue de Palestine  
Tél : 05 24 30 81 88/30 85 67/30 56 32  
Fax : 05 24 30 18 18

### **MARRAKECH GUELIZ**

144, Bd, Mohammed V  
Tél : 05 24 43 41 18/43 19 48  
Fax : 05 24 44 71 41

### **MARRAKECH MEDINA**

Rue Moulay Ismail  
Tél : 05 24 44 20 31/44 23 64/44 41 08  
Fax : 05 24 44 25 40

### **MARRAKECH MENARA PART/PRO**

Avenue de France  
Tél : 05 24 42 48 30  
Fax : 05 24 43 13 70

### **MARRAKECH SIDI GHANEM (CENTRE D'AFFAIRES)**

Route Safi, Akioud, Quartier Industriel Sidi Ghanem,  
Lot. N° 47  
Tél : 05 24 35 51 71  
Fax : 05 24 33 80 50 / 55

### **MARTIL**

78, Angle Avenue My, Hassanet Av. de Tetouan  
Tél : 05 39 97 97 77/039 97 97 58  
Fax : 05 39 97 92 78

### **MDIQ**

Bd, Princesse Lalla Nezha  
Tél : 05 39 66 30 37 /039 97 51 51  
Fax : 05 39 97 50 34

### **MEKNES (CENTRE D'AFFAIRES)**

98 Avenue des F.A.R,  
Tél : 06 65 56 01 00 à 14  
Fax : 05 35 52 38 04 - 05 35 52 38 05

### **MEKNES MEDINA**

66, Rue Rouamzine  
Tél : 05 35 53 08 72/55 40 27  
Fax : 05 35 53 38 95

### **MEKNES MOHAMED V**

9 Bd Mohamed V  
Tél : 05 35 52 84 33/34  
Fax : 05 35 52 84 36

### **MEKNES VILLE NOUVELLE**

98, Avenue des F.A.R.  
Tél : 06 65 56 00 00  
Fax : 05 35 51 21 58 - 05 35 52 43 83

### **MOHAMMEDIA AL HOURRIA**

771 Bd la Résistance  
Tél : 05 23 28 27 35/36/38  
Fax : 05 23 28 27 28

### **MOHAMMEDIA EL ALIA**

74 Derb Marrakech- Bloc 9  
Tél : 05 23 31 06 75/32 46 71  
Fax : 05 23 31 49 49

### **MOHAMMEDIA VILLE**

Angle Rues Rachidi et Ibn Rochd  
Tél : 05 23 32 96 97/32 20 25/26  
Fax : 05 23 32 96 96

### **NADOR PRINCIPALE**

Avenue Hassan II  
Tél : 05 36 32 90 60  
Fax : 05 36 60 57 54

### **OUARZAZATE**

Bd, Mohammed V  
Tél : 05 24 88 20 74/88 61 80/88 24 45  
Fax : 05 24 88 61 88

### **OUAZZANE**

169, Bd, Mohammed V  
Tél : 05 37 90 94 19/20  
Fax : 05 37 90 94 18

### **OUED ZEM**

225 Bd, Mohamed V  
Tél : 05 23 41 62 78/52 04 36  
Fax : 05 23 41 66 60

### **OUJDA VILLE**

93, Avenue Mohammed V  
Tél : 05 36 68 34 17/68 47 29/68 52 51  
Fax : 05 36 68 95 56

### **RABAT (CENTRE D'AFFAIRES)**

260, Avenue Mohamed V  
Tél : 05 37 72 34 43/72 17 98/99  
Fax : 05 37 72 71 42

### **RABAT AGDAL**

51, Avenue de France  
Tél : 05 37 77 61 13/77 61 15  
Fax : 05 37 77 38 61

### **RABAT AKKARI**

11, Av Salam- Yacoub El Mansour  
Tél : 05 37 69 29 69/69 00 91  
Fax : 05 37 69 19 09

### **RABAT ALEXANDRIE**

5, Rue Alexandrie  
Tél : 05 37 72 30 65/66/67-73 22 90/91  
Fax : 05 37 73 83 50

### **RABAT CENTRALE PART/PRO**

260, Avenue Mohamed V  
Tél : 05 37 72 34 43/72 17 98/99  
Fax : 05 37 72 71 42

### **RABAT EL MANAR**

Angle Rue Med Abdou et Av, Hassan II Diour Jamaa  
Tél : 05 37 73 01 23/27/29  
Fax : 05 37 73 00 54

### **RABAT EL MANSOUR**

14, Bd El Kifah - Yacoub El Mansour  
Tél : 05 37 79 94 14 / 05 37 79 98 81 / 05 37 79 94 16  
Fax : 05 37 79 97 65

### **RABAT IBNOU SINA**

32 Angle Av, Michlifen et rue Honain Agdal  
Tél : 05 37 67 41 93/99 - 67 42 04/05  
Fax : 05 37 67 42 63

### **RABAT OCEAN**

103, Avenue Abdelkrim Khattabi  
Tél : 05 37 72 78 30/20 84 68  
Fax : 05 37 73 81 75

### **RABAT SOUISSI**

2, Avenue Imam Malik  
Tél : 05 37 75 25 75/75 49 84/75 79 46  
Fax : 05 37 75 50 35

### **RABAT TOUR HASSANE**

Avenue D'alger  
Tél : 05 37 72 90 53/54  
Fax : 05 37 72 90 55

### **SAFI (CENTRE D'AFFAIRES)**

36, Place de l'indépendance  
Tél : 05 24 46 50 80  
Fax : 05 24 46 35 13

### **SAFI CENTRE**

36, Place de l'Indépendance  
Tél : 05 24 46 22 47/46 28 41/46 40 61  
Fax : 05 24 46 31 94

### **SAFI IDRISSE 1ER**

Rue Idriss Ben Nacer  
Tél : 05 24 46 38 10/46 38 18  
Fax : 05 24 46 34 88

### **SALA AL JADIDA**

Angle Avenues Hassan II et Mohamed Benhassan  
Tél : 05 37 53 18 20/21  
Fax : 05 37 53 18 24

### **SALE MEDINA**

Avenue du 2 Mars 1956  
Tél : 05 37 78 19 46/84 50 18/19  
Fax : 05 37 78 17 04

### **SALE TABRIQUET**

Bd, Mohamed V - Lot, Omar II  
Tél : 05 37 85 13 40/85 42 77  
Fax : 05 37 86 17 11

### **SALE TABRIQUET (CENTRE D'AFFAIRES)**

Bd, Mohamed V - Lot, Omar II  
Tél : 05 30 11 98 60  
Fax : 05 30 11 98 65

### **SEFROU**

17, Avenue Mohammed V  
Tél : 05 35 66 01 14/68 24 02  
Fax : 05 35 66 08 42

### **SETTAT PRINCIPALE**

19, Avenue Hassan II  
Tél : 05 23 40 09 92/40 09 98/40 14 07  
Fax : 05 23 40 13 28

### **SIDI KACEM**

124, Av, Mohammed V  
Tél : 05 37 59 22 73/59 28 64/59 23 16  
Fax : 05 37 59 31 61

### **SIDI SLIMANE**

36, Bd, Hassan II  
Tél : 05 37 50 21 16/50 45 07/50 47 54  
Fax : 05 37 50 14 47

### **SMARA**

132, Bd, Hassan II  
Tél : 05 28 89 94 33/05 28 89 90 73  
Fax : 05 28 89 93 11

### **SOUK EL ARBAA**

44, Av, Mohammed V  
Tél : 05 37 90 23 76/90 05 06  
Fax : 05 37 90 27 14

### **TAN TAN PLAGE**

Quartier Administratif  
Tél : 05 28 87 90 66/87 92 66  
Fax : 05 28 87 91 22

### **TAN TAN VILLE**

Angle Bd, Hassan II et rue Ibn Zaidoune  
Tél : 05 28 87 72 77/87 75 12  
Fax : 05 28 87 81 39

### **TANGER AL BOUSTANE**

Azib Haj Kadour rue des Far - Propriété  
Boustane 20-21-22  
Tél : 05 39 31 91 20  
Fax : 05 39 31 17 90

### **TANGER «PLACE 9 AVRIL 1947»**

54, Place du 9 Avril 1947  
Tél : 05 39 37 91 10/15  
Fax : 05 39 43 04 41

### **TANGER (CENTRE D'AFFAIRES)**

21, Bd, Pasteur  
Tél : 05 39 93 10 44/93 11 25/93 61 02/93 65 04  
Fax : 05 39 93 41 10

### **TANGER GZENAYA (CENTRE D'FFAIRES)**

46, Lot B Zone Franche D'Exploitation-Boukhalef

Tél : 05 39 39 94 80/81

Fax : N,C

### **TANGER GZENAYA**

N° Îlot 46 Lot B Zone Franche d'Exploitation Boukhalef

Tél : 05 39 39 37 91/92/93

Fax : 05 39 39 37 97

### **TANGER IDRISIA**

Idrissia II - Lot 285 & 158

Tél : 05 39 35 90 40/45

Fax : 05 39 95 93 07

### **TANGER PLAZA TORO**

Lot N° 14 - Route de Tetouan

Tél : 05 39 32 82 80

Fax : 05 39 32 40 38

### **TANGER RUE DE FES**

42, Rue de Fes

Tél 05 39 93 10 96 / 05 39 93 28 86

Fax : 05 39 93 09 43

### **TANGER SOUANI**

100 Rue Haroune Ar-Rachid

Tél : 05 39 33 45 53 /94 98 04

Fax : 05 39 94 94 67

### **TANGER VILLE PART/PRO**

21, Bd, Pasteur

Tél : 05 39 93 10 44/93 11 25/93 61 02/93 65 04

Fax : 05 39 93 41 10

### **TAOURIRT**

Angle Bd My Abdellah et Rue Al Maghrib Al Arabi

Tél : 05 36 69 42 93/69 53 58

Fax : 05 36 69 53 68

### **TAZA**

24, Avenue Med V

Tél : 05 35 67 20 29/67 39 42/28 24 69/70

Fax : 05 35 67 39 41

### **TEMARA (CENTRE D'AFFAIRES)**

Bd, Hassan II - Zone Industrielles Temara

Tél : 05 37 64 75 50/55

Fax : 05 37 61 39 45

### **TETOUAN (CENTRE D'AFFAIRES)**

5, Place Moulay Mehdi

Tél : 05 39 70 97 25/26

Fax : 05 39 96 96 99

### **TETOUAN A**

5, Place Moulay Mehdi

Tél : 05 39 96 26 48/96 26 49/

96 26 50/96 26 51

Fax : 05 39 96 63 15

### **TETOUAN B**

6, Rue Med Ben Abderrahmane

Tél : 05 39 96 33 20/96 45 63/96 83 90

Fax : 05 39 96 72 16

### **TIFLET**

76-78-80, Av, Mohamed V

Tél : 05 37 51 26 10/51 47 95

Fax : 05 37 51 26 79

### **TIZNIT**

Bd, Mohammed V

Tél : 05 28 86 23 43/86 33 50/86 26 38

Fax : 05 28 86 33 75

### **YOUSOUFIA**

Bd Bir Anzarane

Tél : 05 24 64 99 13/64 99 14/05 64 99 15/64 99 24

Fax : 05 24 64 99 18

### **ZAGORA**

Avenue Mohammed V

Tél : 05 24 84 78 91/92/97

Fax : 05 24 84 78 94

## ALLEMAGNE

### DUSSELDORF

#### BMCE EUROSERVICES DUSSELDORF

Ellerstrasse 208 / Kölnerstrasse 293,  
40227 - Düsseldorf  
Tél. : 00 49 211 8 63 98 66

### FRANKFURT

#### BMCE Euroservices FRANKFURT

Baseler str 35-37  
60 329 Frankfurt  
Tél : 00 49 69 27 40 34 40

## BELGIQUE

### ANVERS

#### BMCE EUROSERVICES ANVERS

Drink 7/3 - Borgerhout 2140 - Anvers  
Tél. : (+32) 03 270 04 12

### BRUXELLES

#### BMCE EUROSERVICES BRUXELLES

Boulevard Maurice Lemonnier, 30 – 1000 - Bruxelles  
Tél. : +32 (0) 2 213 19 90

## ESPAGNE

### BARCELONA

#### BMCE EUROSERVICES BARCELONA

Calle Tarragona, n° 84 – 90, local 4  
Barcelona  
Tél. : 00 3493 325 17 50

### LORCA

#### BMCE EUROSERVICES LORCA

Avenida Europa, 6 30800 - Lorca  
Tél. : (+34) 968 29 06 73

### MADRID

#### BMCE EUROSERVICES MADRID

Plaza Catalunã, n°,1 - 28002 - Madrid  
Tél. : 00 3491 564 57 63

### MURCIA

#### BMCE EUROSERVICES MURCIA

Calle Bolos, 6 - Bajo 2 30005 - MURCIA  
Tél. : (+34) 968 29 06 73

### VALENCE

#### BMCE EUROSERVICES VALENCE

Calle Alfonso Magnanima n°3 (esquina  
Calle la paz) 46003 - Valencia  
Tél. : 00 3496 353 44 41

### MURCIA

#### BMCE EUROSERVICES MURCIA

Calle Bolos, 6 bajo 2  
30 005 - Murcia  
Tél. : 00 3496 829 06 73

### SEVILLA

#### BMCE EUROSERVICES SEVILLA

Calle Torneo, 68 41002 - Sevilla  
Tél. : (+34) 955 25 25 02

### VALENCIA

#### BMCE EUROSERVICES VALENCIA

Calle Jorge Comin n°12 ,Bajo-46015 - Valencia  
Tél. : (+34) 96 353 44 41

## FRANCE

### RENNES

#### BMCE EUROSERVICES RENNES

Immeuble 3 soleils ,20 rue d'Isly, 35 000  
RENNES  
Tél. :+33 2 38 25 31 91

### ASNIERES SUR SEINE

#### BMCE EUROSERVICES ASNIERES SUR SEINE

43, Rue Pierre Brossolette  
92 600 - Asnières sur sein  
Tél. : 00 331 46 13 43 40

### BORDEAUX

#### BMCE EUROSERVICES BORDEAUX

35, Av, Charles de Gaulle  
33 200 Bordeaux  
Tél. : 00 335 56 02 62 60

### DIJON

#### BMCE EUROSERVICES DIJON

16 Place Galilée - 21 000 - Dijon  
Tél. : +33 (0) 467 58 06 18

### GRENOBLE

#### BMCE EUROSERVICES GRENOBLE

Centre D'affaire REGGAD ESTATE, 3 Rue Colonel Denfert  
Rochereau 38000 - Grenoble  
Tél. : (+33) 04 72 34 38 07

## LILLE

### BMCE EUROSERVICES LILLE

48, Bd, De la liberté - 59 800 - Lille

Tél. : 00 333 20 40 12 00

## LYON

### BMCE EUROSERVICES LYON

1, Rue Carry - 69 003 - Lyon

Tél. : 00 334 72 34 38 07

## MANTES-LA-JOLIE

### BMCE EUROSERVICES MANTES-LA-JOLIE

34, Bd du Maréchal Juin

78 200 - Mantes-la-jolie,

Tél. : 00 331 39 29 25 30

## MARSEILLE

### BMCE EUROSERVICES MARSEILLE

20, Bd, Dugommier - 13 001 - Marseille

Tél. : (+33) 04 91 64 04 34

## MONTPELLIER

### BMCE EUROSERVICES MONTPELLIER

10 Bis, Cours Gambetta - 34 000 - Montpellier

Tél. : (+33) 04 67 58 06 18

## NANTES

### BMCE EUROSERVICES NANTES

22 Mail Pablo Picasso,

Immeuble SKYLINE, 44 000

Tél. : +33 2 38 25 31 91

## NICE

### BMCE EUROSERVICES NICE

139, avenue de la Californie, 06200 - Nice

Tél. : (+33) 04 92 01 10 74

## ORLEANS

### BMCE EUROSERVICES ORLEANS

6-8 Place de l'indien

45 100 - Orléans

Tél. : (+33) 02 38 25 31 90

## PARIS

### BMCE EUROSERVICES PARIS

175 Bis, Avenue de Clichy

Tél. : +33 (0)1 44 69 96 77

## SAINT ETIENNE

### BMCE EUROSERVICES SAINT ETIENNE

Centre d'affaire Stephanois, Immeuble l'horizon, 3 rue

Constant Milleret, 42000 - Saint-Etienne

Tél. : +334 72 34 38 07

## STRASBOURG

### BMCE EUROSERVICES STRASBOURG

7 place des Halles 67000 - Strasbourg

Tél. : (+33) 03 88 61 00 18

## TOULOUSE

### BMCE EUROSERVICES TOULOUSE

104, Bd Pierre et Marie Curie 31200,

Toulouse

Tél. : (+33) 05 61 20 08 79

## MULHOUSE

### BMCE EUROSERVICES MULHOUSE

11 avenue Robert Schuman 68100 - MULHOUSE

Tél. : +33 3 88 61 00 18

## ITALIE

### BOLOGNA

#### BMCE EUROSERVICES BOLOGNA

VIA PANIGALE N° 3 - 40132 BOLOGNA

Tél. : (+39) 051 24 98 24

### MILAN

#### BMCE EUROSERVICES MILAN

Via Taramelli, 58 - MILANO

Tél. : +39 02 68 80 017

### MILAN

#### BMCE EUROSERVICES MILAN

Viale Nazario Sauro 5 - 20124 - Milano

Tél. : (+39) 028 928 1700

### PADOVA

#### BMCE EUROSERVICES PADOVA

Piazza Alcide de Gasperi n° 6 – 35131

Padova Tél. :

(+39) 497 800 301

### ROME

#### BMCE EUROSERVICES ROME

Viale Carnaro n° 15/A - 00141 ROMA, Italia

Tél. : +39 06 81 81 377

### TORINO

#### BMCE EUROSERVICES TORINO

Piazza dello Repubblica, 19

10152 - Torino

Tél. : 3,90114E+11

## PAYS BAS

### AMSTERDAM

#### BMCE EUROSERVICES AMSTERDAM

Johan Huizingalaan, 183, 1065 JA - Amsterdam

Tél. : (+31) 20 354 63 29/30

## ROYAUME-UNI

### LONDRES

#### BMCE EUROSERVICES LONDRES

19 Craven Road - W2 3BP-London

Tél. : (+44) 0207 402 2060

## UNITED EMIRATS ARABES

### BUREAU DE REPRÉSENTATION ABU DHABI

733, HAZAA BIN ZAYED THE FIRST STREE

ABU DHABI - UAE

(Opposite to Grand Millennium

Hotel AL WAHDA) P.O. BOX 107335- Abu Dhabi

Tél. : 00971 2 4416662

## UNITED EMIRATS ARABES

### BUREAU DE REPRESENTATION DUBAI

Bureau de représentation DUBAI 607,

Business Bay,

Bay Square, Building 9 - DUBAI

Tél. : 00 971 4 587 7272/2

## QATAR

### DOHA DELEGUE COMMERCIAL

P.O. Box 339 Head Office, Alfardan Center Grand

Hamad Street - DOHA

Tél. : 00971 2 4416662

## SAUDI ARABIA

### JEDDAH DELEGE COMMERCIAL

PBaghdadiah - Mohamed Ben Abdel Wahab Street Po

Box : 19190 Jeddah 21435 KSA - JEDDAH

Tél. : 00971 2 4416662

## CANADA

### BUREAU DE REPRÉSENTATION MONTRÉAL

370, Rue jean-Talon est, Suite 200, H2R 1T3

Montréal

Tél. : (+1) 514 495 5925

## CHINE

### Bureau de représentation de Pekin

Henderson Center, Tower One,

Units 1202/1203/1204

18, Jian Guo Men Nei Avenue

100 005 Beijing, PR China

Tél : 00 8610 65 18 23 63

Fax : 00 861065 18 23 53

الطبعة الواحد والستون 61<sup>ème</sup> Edition  
الإيداع القانوني : 2017 MO 3699  
ر.د.م.ك : 978-9981-20-257-3  
ر.د.م.د : 2336-0690 ISSN







الرسوم البيانية والطباعة

Conception, Réalisation et Impression

21، تالماست، سيدي معروف، الحي الصناعي - الدار البيضاء  
21, Medersa Lot, Talmaste Zone Industrielle - Sidi Maârouf - Casablanca  
الفاكس : 05 22 97 34 44 - الهاتف : 05 22 58 61 60



البرتغال  
PORTUGAL

اسبانيا  
ESPAGNE

MEDITERRANEE

البحر الأبيض المتوسط

Tanger - Tétouan - Al Hoceima

طنجة - تطوان - الحسيمة

Rabat - Salé - Kénitra

الرباط - سلا - القنيطرة

Fès - Meknes

فاس - مكناس

L'Oriental

الشرق

Casablanca - Settat

الدار البيضاء - سطات

Béni Mellal - Khénifra

بني ملال - خنيفرة

Marrakech - Safi

مراكش - آسفي

Drâa - Tafilalet

درعة - تافيلالت

Souss - Massa

سوس - ماسة

Guelmim - Oued Noun

كلميم - واد نون

Laayoune - Sakia El Hamra

العيون - الساقية الحمراء

Dakhla - Oued Ed-Dahab

الداخلة - وادي الذهب

موريطانيا

MAURITANIE

المحيط الأطلسي  
OCEAN ATLANTIQUE

ALGERIE

Edité avec le concours de :

