

Royaume du Maroc

المملكة المغربية



المندوبية السامية للتخطيط
HAUT-COMMISSARIAT AU PLAN

Direction Régionale de Fès-Meknès

Direction Provinciale à Meknès

المديرية الجهوية لجهة فاس-مكناس

المديرية الإقليمية لمكناس

النشرة الإحصائية عمالة مكناس

**ANNUAIRE STATISTIQUE
PREFECTURE DE MEKNES**

2021

Avant propos

تقديم

L'annuaire statistique compte parmi les sources d'information pertinentes dans la mesure où il offre de riches données détaillées sur un grand nombre de secteurs de l'activité économique et sociale.

En effet, L'annuaire statistique provincial présente une synthèse concise, mais exhaustive des statistiques les plus pertinentes, intéressantes et importantes de la préfecture de Meknès.

La préparation de ce document respecte les bonnes pratiques de la statistique qui répond aux normes scientifiques pour la production et la diffusion de l'information statistique.

En dépit des difficultés rencontrées, à l'occasion de son élaboration, la direction n'a ménagé aucun effort tant pour la préparation et la publication de ce document dans les plus brefs délais.

L'ensemble des données qui y figurent sont présentées sous forme de tableaux, illustrés parfois par des cartes thématiques ou des représentations graphiques et sont groupés en cinq parties, à savoir les caractéristiques démographiques, les secteurs sociaux, les activités productives, l'infrastructure socio – économique et enfin les finances, les prix, les activités des coopératives et l'environnement.

La direction tient à remercier vivement l'ensemble des responsables de services extérieurs dépendant de la préfecture de Meknès pour leur précieuse collaboration lors de la mise au point de cet outil de travail.

Cependant, l'amélioration et le perfectionnement des prochains numéros est tributaire des observations et suggestions de tous les utilisateurs de l'information statistique, en particulier les services extérieurs dépendant de la préfecture de Meknès.

تشكل النشرة الإحصائية مصدرا مهما للمعطيات لما توفره من معلومات تفصيلية عن عدد كبير من القطاعات الاقتصادية والاجتماعية. وإذا كانت النشرة الإحصائية الخاصة بعمالة مكناس تقدم ملخصا موجزا عن مجموعة من القطاعات بالعمالة فانها تضم وبشكل شمولي الاحصائيات المرتبطة بأهم القطاعات وأكثرها تأثيرا في الحياة الاقتصادية والاجتماعية.

وقد روعي في إعداد هذه النشرة احترام المعايير العلمية في إنتاج ونشر المعلومة الإحصائية، كما أن المديرية الإقليمية للتخطيط لم تدخر جهدا في وضع تجربتها وخبرتها لضمان ان تكون هذه الوثيقة في مستوى التطلعات وذلك من خلال انتقاء المؤشرات بكل عناية ووضعها على شكل جداول مرفوقة في بعض الأحيان برسوم بيانية وخرائط موضوعاتية.

وقد تم تقسيمها إلى خمسة مجموعات تتمحور حول المؤشرات الديمغرافية والقطاعات الاجتماعية والأنشطة المنتجة والبنية التحتية وأخيرا قطاع المالية والأسعار وأنشطة التعاونيات والبيئة.

ولا يسع المديرية الإقليمية وهي تقدم هذه النشرة إلا أن تقدم تشكراتها لجميع مسؤولي الإدارات التابعين لعمالة مكناس على مساهمتهم الفعالة في إخراج هذه الوثيقة إلى حيز الوجود، وذلك من خلال تزويدهم لها بالمعطيات الإحصائية الضرورية.

وهي تجدد استعدادها الدائم لقبول جميع الملاحظات والاقتراحات التي من شأنها الرفع من مستوى الأعداد القادمة شكلا ومضمونا، حتى تستجيب بشكل أمثل لرغبات مستعملي المعلومات الإحصائية.

POPULATION السكان

Liste des Tableaux

لائحة الجداول

1-1 Population légale, nombre de ménages par communes Préfecture : Meknès	1-1 السكان القانونيون و عدد الاسر حسب الجماعات عمالة : مكناس
1-2 Population légale selon le milieu	1-2 السكان القانونيون حسب وسط الإقامة
1-3 Nombre de ménages selon le milieu de résidence	1-3 عدد الأسر حسب وسط الإقامة
1-4 Structure de la population par groupe d'âges, sexe et milieu de résidence Préfecture : Meknès	1-4 البنية السكانية حسب الفئات العمرية، الجنس ووسط الإقامة عمالة: مكناس
1-5 Taille moyenne des ménages selon les communes	1-5 متوسط عدد أفراد الأسرة حسب الجماعات
1-6 Répartition en (%) de la population âgée de 15 ans et plus selon l'état matrimonial Sexe : Féminin + Masculin	1-6 توزيع السكان البالغين 15 سنة فأكثر حسب الحالة الزوجية والجنس (%) المجموع
1-7 Répartition en (%) de la population âgée de 15 ans et plus selon l'état matrimonial Sexe : Masculin	1-7 توزيع السكان البالغين 15 سنة فأكثر حسب الحالة الزوجية (%) الجنس: الذكور
1-8 Répartition en (%) de la population âgée de 15 ans et plus selon l'état matrimonial Sexe : Féminin	1-8 توزيع السكان البالغين 15 سنة فأكثر حسب الحالة الزوجية (%) الجنس: الإناث
1-9 Taux de célibat à 55 ans (%) selon le sexe par commune	1-9 نسبة العزاب عند 55 سنة (%) حسب الجنس والجماعة
1-10 Age moyen au premier mariage de la population âgée de 15 ans et plus selon le sexe par commune	1-10 السن المتوسط عند الزواج الأول للسائكة البالغة 15 سنة وأكثر حسب الجنس والجماعة
1-11 Taux de fécondité (%) des femmes en âge de procréation et Indice synthétique de fécondité par commune	1-11 معدل الخصوبة والمؤشر التركيبي للخصوبة لدى النساء في سن الإنجاب حسب الجماعات
1-12 projection de la population de la préfecture de Meknès entre 2014 et 2030	1-12 اسقاطات سكان عمالة مكناس بين 2014 و2030
1-13 indicateurs de la pauvreté monétaire	1-13 مؤشرات الفقر النقدي
1-14 les indices de la pauvreté multidimensionnelle	1-14 مؤشرات الفقر متعدد الأبعاد

POPULATION

السكان

1-1 Population légale, nombre de ménages par communes et centres urbains Préfecture : Meknès

1-1 السكان القانونيون، عدد الأسر حسب الجماعات و المراكز الحضرية عمالة: مكناس

Année 2014

سنة 2014

	الأسر Ménages	السكان Population	الأجانب Etrangers	المغاربة Marocains	
Total Maroc	7 313 806	33 848 242	86 206	33 762 036	مجموع المغرب
Région : Fès-Meknès	919 497	4 236 892	5 728	4 231 164	جهة : فاس - مكناس
Préfecture: Meknès	192 654	835 695	1 269	834 426	عمالة: مكناس
Meknès (Mun.)	126 319	520 428	1 132	519 296	مكناس (البلدية)
Al Machouar - Stinia (Mun.)	1 264	4 664	11	4 653	المشور الستينية (البلدية)
Boufakrane (Mun.)	2 902	12 941	15	12 926	بوفكران (البلدية)
Toulal (Mun.)	4 434	19 077	19	19 058	تولال (البلدية)
Moulay Driss Zerhoun (Mun.)	3 022	11 615	12	11 603	مولاي ادريس زرهون (البلدية)
Ouislane (Mun.)	19 562	87 910	30	87 880	ويسلان (البلدية)
Cercle : Ain Orma	8 319	46 758	15	46 743	دائرة : عين عرمة
Ain Jemaa	2 531	15 265	3	15 262	عين جمعة
Dont Centre: Ain Jemaa	555	2 489	1	2 488	مركز: عين جمعة
Ain Karma- Oued Rommane	2 663	13 828	1	13 827	عين كرمة-وادي الرمان
Dont Centre: Ain Karma	998	4 920	1	4 919	مركز: عين كرمة
Ain Orma	798	3 495	1	3 494	عين عرمة
Ait Ouallal	1 201	5 330	6	5 324	أيت ولال
Dar Oum Soltane	1 126	8 840	4	8 836	دار أم السلطان
Cercle : Meknès Banlieue	18 052	89 463	32	89 431	دائرة : أحواز مكناس
Dkhissa	4 143	19 908	12	19 896	الدخيسة
Dont Centre: Zoualet	2 106	10 060	2	10 058	مركز: ازوالات
Majjate	1 918	9 074	1	9 073	مجات
M'haya	4 875	26 395	9	26 386	مهاية
Dont Centre: M'haya	1 182	5 819	5	5 814	مركز: مهاية
Oued Jdida	2 970	14 935	2	14 933	وادي الجديدة
Sidi Slimane Moul Al Kifane	4 146	19 151	8	19 143	سيدي سليمان مول الكيفان
Dont Centre: Haj Kaddour	1 528	6 508	1	6 507	مركز: الحاج قدور
Cercle : Zerhoun	8 780	42 839	3	42 836	دائرة : زرهون
Charqaoua	909	5 526	0	5 526	شرقاوة
MRhassiyine	1 835	8 001	1	8 000	مغاصيين
N'zalat Bni Amar	1 932	8 350	1	8 349	نزالة بني اعمار
Dont Centre: N'zalat	295	1 144	1	1 143	مركز: النزلات
Oualili	2 156	9 735	1	9 734	وليلي
Sidi Abdallah Al Khayat	1 948	11 227	0	11 227	سيدي عبد الله الخياط

Source : Haut-Commissariat au Plan, Direction de la Statistique (R.G.P.H 2014)

المصدر: المندوبية السامية للتخطيط، مديرية الإحصاء (الإحصاء العام للسكان والسكنى 2014)

POPULATION

السكان

1 - 2 Population légale selon le milieu de résidence

1-2 السكان القانونيون حسب الوسط الإقامة

Année 2014

سنة 2014

	السكان Population	الأجانب Etrangers	المغاربة Marocains	
Total Maroc	33 848 242	86 206	33 762 036	مجموع المغرب
Région : Fès-Meknès	4 236 892	5 728	4 231 164	جهة : فاس - مكناس
Préfecture : Meknès	835 695	1 269	834 426	عمالة: مكناس
Milieu urbain				الوسط الحضري
Total Maroc	20 432 439	81 634	20 350 805	مجموع المغرب
Région : Fès-Meknès	2 564 220	5 513	2 558 707	جهة : فاس - مكناس
Préfecture : Meknès	687 575	1 230	686 345	عمالة: مكناس
Milieu rural				الوسط القروي
Total Maroc	13 415 803	4 572	13 411 231	مجموع المغرب
Région : Fès-Meknès	1 672 672	215	1 672 457	جهة : فاس - مكناس
Préfecture : Meknès	148 120	39	148 081	عمالة: مكناس

المصدر: المندوبية السامية للتخطيط، مديرية الإحصاء (الإحصاء العام للسكان والسكنى 2014) (Source : Haut-Commissariat au Plan, Direction de la Statistique (R.G.P.H 2014))

1 - 3 Nombre de ménages selon le milieu de résidence

1-3 عدد الأسر حسب وسط الإقامة

Année 2014

سنة 2014

	المجموع Total	قروي Rural	حضري Urbain	
Total Maroc	7 313 806	2 506 063	4 807 743	مجموع المغرب
Région : Fès-Meknès	919 497	319 384	600 113	جهة: فاس - مكناس
Préfecture : Meknès	192 654	28 487	164 167	عمالة: مكناس

المصدر: المندوبية السامية للتخطيط، مديرية الإحصاء (الإحصاء العام للسكان والسكنى 2014) (Source : Haut-Commissariat au Plan, Direction de la Statistique (R.G.P.H 2014))

POPULATION

السكان

1-4 Structure de la population par groupe d'âges, sexe et milieu de résidence
Préfecture : Meknès

4-1 البنية السكانية حسب الفئات العمرية، الجنس ووسط الإقامة
عمالة: مكناس

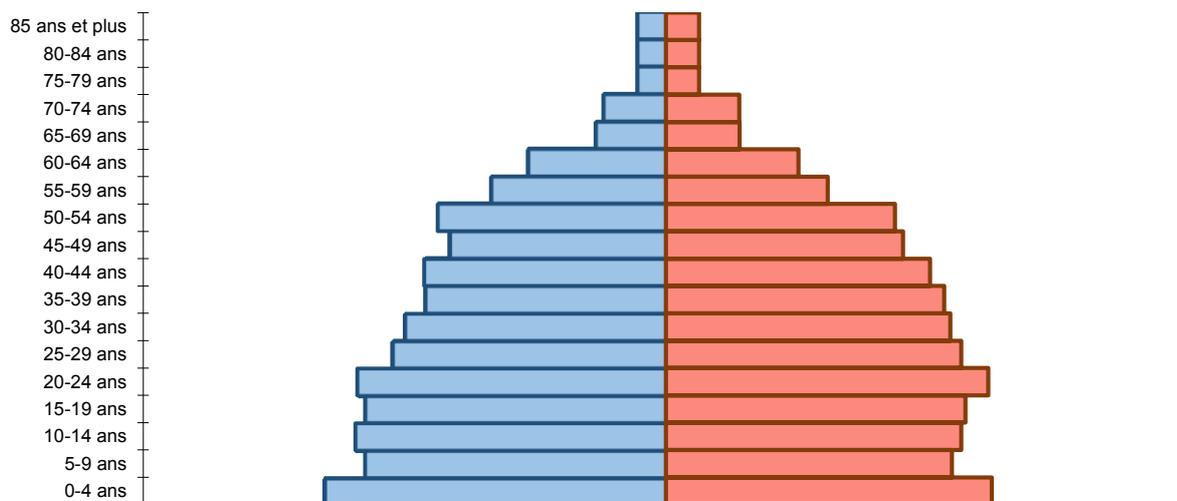
Année 2014	المجموع			حضري			قروي			سنة 2014
	Total			Urbain			Rural			
	Hommes	Femmes	Ensemble	Hommes	Femmes	Ensemble	Hommes	Femmes	Ensemble	
	ذكور	إناث	المجموع	ذكور	إناث	المجموع	ذكور	إناث	المجموع	
0-4 ans	39 092	37 389	76 481	30 984	29 645	60 629	8 108	7 744	15 852	4 - 0 سنة
5-9 ans	34 502	32 822	67 324	27 527	26 200	53 727	6 975	6 622	13 597	5 - 9 سنة
10-14 ans	35 596	33 890	69 486	29 003	27 692	56 695	6 593	6 198	12 791	10 - 14 سنة
15-19 ans	34 460	34 373	68 833	28 439	28 765	57 204	6 021	5 608	11 629	15 - 19 سنة
20-24 ans	35 372	36 987	72 359	29 176	31 174	60 350	6 196	5 813	12 009	20 - 24 سنة
25-29 ans	31 312	33 864	65 176	25 445	28 089	53 534	5 867	5 775	11 642	25 - 29 سنة
30-34 ans	29 931	32 602	62 533	24 204	27 029	51 233	5 727	5 573	11 300	30 - 34 سنة
35-39 ans	27 609	31 906	59 515	22 158	26 724	48 882	5 451	5 182	10 633	35 - 39 سنة
40-44 ans	27 735	30 298	58 033	22 845	25 834	48 679	4 890	4 464	9 354	40 - 44 سنة
45-49 ans	24 805	27 176	51 981	20 821	23 506	44 327	3 984	3 670	7 654	45 - 49 سنة
50-54 ans	26 186	26 270	52 456	22 482	22 787	45 269	3 704	3 483	7 187	50 - 54 سنة
55-59 ans	20 050	18 548	38 598	17 377	16 003	33 380	2 673	2 545	5 218	55 - 59 سنة
60-64 ans	15 865	15 196	31 061	13 700	12 896	26 596	2 165	2 300	4 465	60 - 64 سنة
65-69 ans	8 127	8 426	16 553	6 848	7 005	13 853	1 279	1 421	2 700	65 - 69 سنة
70-74 ans	7 242	8 387	15 629	5 849	6 833	12 682	1 393	1 554	2 947	70 - 74 سنة
75 ans et plus	10 119	11 341	21 460	8 076	9 367	17 443	2 043	1 974	4 017	75 سنة فأكثر
Non déclaré	1	0	1	1	0	1	0	0	0	غير مصح
Ensemble	408004	419 475	827 479	334 935	349 549	684 484	73 069	69 926	142 995	المجموع

المصدر: المندوبية السامية للتخطيط، مديرية الإحصاء (الإحصاء العام للسكان والسكنى 2014) (Source : Haut-Commissariat au Plan, Direction de la Statistique (R.G.P.H 2014))

Pyramide des âges 2014: Préfecture Meknès

هرم الأعمار 2014 : عمالة مكناس

■ Hommes ذكور ■ Femmes إناث



POPULATION

السكان

1-5 Taille moyenne des ménages selon les communes

5-1 متوسط عدد أفراد الأسرة حسب الجماعات

Année 2014	السكان البلديون Population Municipale	الأسر Ménages	متوسط عدد الأفراد Taille Moyenne	سنة 2014
Total Maroc	33 610 084	7 313 806	4,6	مجموع المغرب
Région : Fès-Meknès	4 216 957	919 497	4,6	جهة : فاس - مكناس
Préfecture : Meknès	827 479	192 654	4,3	عمالة: مكناس
Meknès (Mun.)	517 376	126 319	4,1	مكناس (البلدية)
Al Machouar - Stinia (Mun.)	4 630	1 264	3,7	المشور الستينية (البلدية)
Boufakrane (Mun.)	12 941	2 902	4,5	بوفكران (البلدية)
Toulal (Mun.)	19 077	4 434	4,3	تولال (البلدية)
Moulay Driss Zerhoun (Mun.)	11 610	3 022	3,8	مولاي ادريس زرهون (البلدية)
Ouislane (Mun.)	87 910	19 562	4,5	ويسلان (البلدية)
Cercle : Ain Orma	41 689	8 319	5,0	دائرة : عين عرمة
Ain Jemaa	13 428	2 531	5,3	عين جمعة
Dont Centre: Ain Jemaa	2 489	555	4,5	مركز: عين جمعة
Ain Karma- Oued Rommane	13 828	2 663	5,2	عين كرمة-وادي الرومان
Dont Centre: Ain Karma	4 920	998	4,9	مركز: عين كرمة
Ain Orma	3 495	798	4,4	عين عرمة
Ait Ouallal	5 330	1 201	4,4	أيت ووال
Dar Oum Soltane	5 608	1 126	5,0	دار أم السلطان
Cercle : Meknès Banlieue	89 407	18 052	5,0	دائرة : أحواز مكناس
Dkhissa	19 883	4 143	4,8	الدخيسة
Dont Centre: Zoualet	10 060	2 106	4,8	مركز: ازوالات
Majjate	9 074	1 918	4,7	مجات
M'haya	26 395	4 875	5,4	مهاية
Dont Centre: M'haya	5 819	1 182	4,9	مركز: مهاية
Oued Jdida	14 935	2 970	5,0	وادي الجديدة
Sidi Slimane Moul Al Kifane	19 120	4 146	4,6	سيدي سليمان مول الكيفان
Dont Centre: Haj Kaddour	6 508	1 528	4,3	مركز: الحاج قدور
Cercle : Zerhoun	42 839	8 780	4,9	دائرة : زرهون
Charqaoua	5 526	909	6,1	شرقاوة
MRhassiyine	8 001	1 835	4,4	مغاصيين
N'zalat Bni Amar	8 350	1 932	4,3	نزالة بني عمار
Dont Centre: N'zalat	1 144	295	3,9	مركز: النزلات
Oualili	9 735	2 156	4,5	وليلى
Sidi Abdallah Al Khayat	11 227	1 948	5,8	سيدي عبد الله الخياط

Source : Haut-Commissariat au Plan, Direction de la Statistique (R.G.P.H 2014) (المصدر: المفوضية السامية للتخطيط، مديرية الإحصاء العام للسكان والسكنى 2014)

POPULATION

السكان

1 - 6 Répartition en (%) de la population âgée de 15 ans et plus selon l'état matrimonial
Sexe : Féminin + Masculin

6-1 توزيع السكان البالغين 15 سنة فأكثر حسب الحالة الزوجية والجنس (%)
المجموع

Année 2014		سنة 2014				
	عازب	متزوج	مطلق	أرمل	المجموع	
	Célibataire	Marié	Divorcé	Veuf	Ensemble	
Région : Fès-Meknès	34,9	57,7	2,0	5,4	100	جهة : فاس - مكناس
Préfecture : Meknès	34,4	57,2	2,6	5,9	100	عمالة: مكناس
Meknès (Mun.)	35,0	55,8	2,9	6,3	100	مكناس (البلدية)
Al Machouar - Stinia (Mun.)	37,8	48,6	4,8	8,8	100	المشور الستينية (البلدية)
Boufakrane (Mun.)	33,3	59,5	2,8	4,4	100	بوفكران (البلدية)
Toulal (Mun.)	35,3	56,5	2,6	5,6	100	تولال (البلدية)
Moulay Driss Zerhoun (Mun.)	35,8	53,4	2,4	8,4	100	مولاي ادريس زرهون (البلدية)
Ouislane (Mun.)	34,5	59,5	1,9	4,1	100	ويسلان (البلدية)
Ain Jemaa	34,7	58,3	1,4	5,7	100	عين جمعة
Ain Karma- Oued Rommane	31,7	60,9	1,8	5,7	100	عين كرمة-واد الرمان
Ain Orma	34,7	55,5	2,8	7	100	عين عرمة
Ait Ouallal	30,5	62,8	1,9	4,8	100	أيت ولال
Dar Oum Soltane	32,7	59,5	1,9	5,9	100	دار أم السلطان
Dkhissa	30,8	63,1	1,7	4,4	100	الدخيسة
Majjate	30,7	61,2	2,6	5,5	100	مجاط
M'haya	31,5	62,8	1,2	4,5	100	مهاية
Oued Jdida	32,8	60,4	1,7	5	100	واد الجديدة
Sidi Slimane Moul Al Kifane	33,4	58,5	2,8	5,3	100	سيدي سليمان مول الكيفان
Charqaoua	35,3	59,2	0,6	4,9	100	شرقاوة
MRhassiyine	29,9	61,2	1,2	7,6	100	مغاصيين
N'zalat Bni Amar	31,1	60,7	1,2	7,1	100	نزلة بني عمار
Oualili	34,3	57,2	1,9	6,6	100	وليلي
Sidi Abdallah Al Khayat	29,0	64,9	0,7	5,3	100	سيدي عبد الله الخياط

Source : Haut-Commissariat au Plan, Direction de la Statistique (R.G.P.H 2014) (المصدر: المندوبية السامية للتخطيط، مديرية الإحصاء (الإحصاء العام للسكان والسكنى 2014))

POPULATION

السكان

1 - 7 Répartition en (%) de la population âgée de 15 ans et plus selon l'état matrimonial
Sexe : Masculin

7-1 توزيع السكان البالغين 15 سنة فأكثر حسب الحالة الزوجية (%)
الجنس: الذكور

Année 2014		سنة 2014				
	عازب	متزوج	مطلق	أرمل	المجموع	
	Célibataire	Marié	Divorcé	Veuf	Ensemble	
Région : Fès-Meknès	40,6	57,7	0,9	0,9	100	جهة : فاس - مكناس
Préfecture : Meknès	40,3	57,5	1,1	1,0	100	عمالة: مكناس
Meknès (Mun.)	40,7	56,9	1,3	1,1	100	مكناس (البلدية)
Al Machouar - Stinia (Mun.)	45,7	49,8	3,0	1,5	100	المشور الستينية (البلدية)
Boufakrane (Mun.)	38,7	59,4	1,0	0,9	100	بوفكران (البلدية)
Toulal (Mun.)	41,1	56,9	1,1	0,9	100	تولال (البلدية)
Moulay Driss Zerhoun (Mun.)	42,7	55	1,2	1,1	100	مولاي ادريس زرهون (البلدية)
Ouislane (Mun.)	40,2	58,6	0,7	0,6	100	ويسلان (البلدية)
Ain Jemaa	41,0	56,7	0,7	1,5	100	عين جمعة
Ain Karma- Oued Rommane	38,5	59,6	0,8	1,2	100	عين كرامة-وادي الرمان
Ain Orma	40,7	56,8	1,5	1,1	100	عين عرمة
Ait Ouallal	37,4	60,6	1,0	1,0	100	أيت ولال
Dar Oum Soltane	39,2	58,4	1,3	1,0	100	دار أم السلطان
Dkhissa	36,9	61,7	0,7	0,7	100	الدخيسة
Majjate	37,2	60,3	1,6	0,9	100	مجاط
M'haya	37,0	61,7	0,5	0,7	100	مهاية
Oued Jdida	39,1	58,9	0,9	1,1	100	وادي الجديدة
Sidi Slimane Moul Al Kifane	39,4	58,7	1,1	0,9	100	سيدي سليمان مول الكيفان
Charqaoua	41,0	57,3	0,2	1,5	100	شرقاوة
MRhassiyine	38,8	59,0	0,8	1,4	100	مغاصيين
N'zalat Bni Amar	40,0	58,0	0,6	1,4	100	نزلة بني عمار
Oualili	43,0	54,9	1,0	1,1	100	وليلي
Sidi Abdallah Al Khayat	39,4	59,2	0,3	1,1	100	سيدي عبد الله الخياط

Source : Haut-Commissariat au Plan, Direction de la Statistique (R.G.P.H 2014) المصدر: المندوبية السامية للتخطيط، مديرية الإحصاء (الإحصاء العام للسكان والسكنى 2014)

POPULATION

السكان

1-8 Répartition en (%) de la population âgée de 15 ans et plus selon l'état matrimonial (8-1 توزيع السكان البالغين 15 سنة فأكثر حسب الحالة الزوجية (%)
 Sexe : Féminin الجنس : الإناث

Année 2014		سنة 2014				
	عازب	متزوج	مطلق	أرمل	المجموع	
	Célibataire	Marié	Divorcé	Veuf	Ensemble	
Région : Fès-Meknès	29,5	57,7	3,1	9,7	100	جهة : فاس - مكناس
Préfecture : Meknès	28,8	56,8	3,9	10,5	100	عمالة: مكناس
Meknès (Mun.)	29,8	54,8	4,4	11,0	100	مكناس (البلدية)
Al Machouar - Stinia (Mun.)	30,6	47,5	6,5	15,4	100	المشور الستينية (البلدية)
Boufakrane (Mun.)	28,2	59,6	4,5	7,7	100	بوفكران (البلدية)
Toulal (Mun.)	29,6	56,2	4,1	10,1	100	تولال (البلدية)
Moulay Driss Zerhoun (Mun.)	29,3	52,0	3,6	15,2	100	مولاي ادريس زرهون (البلدية)
Ouislane (Mun.)	29,1	60,4	3,0	7,5	100	ويسلان (البلدية)
Ain Jemaa	28,0	60,1	2,0	10,0	100	عين جمعة
Ain Karma- Oued Rommane	24,7	62,2	2,9	10,2	100	عين كرمة-وادي الرمان
Ain Orma	29,1	54,3	4,0	12,6	100	عين عرمة
Ait Ouallal	23,0	65,1	3,0	8,9	100	أيت ولال
Dar Oum Soltane	26,1	60,6	2,4	10,9	100	دار أم السلطان
Dkhissa	24,6	64,4	2,8	8,2	100	الدخيسة
Majjate	24,0	62,1	3,7	10,3	100	مجات
M'haya	25,9	63,9	1,8	8,3	100	مهاية
Oued Jdida	26,5	62,0	2,5	9,0	100	وادي الجديدة
Sidi Slimane Moul Al Kifane	27,6	58,3	4,4	9,7	100	سيدي سليمان مول الكيفان
Charqaoua	29,3	61,1	1,1	8,5	100	شرقاوة
MRhassiyine	20,5	63,6	1,7	14,2	100	مغاصيين
N'zalat Bni Amar	21,4	63,6	1,8	13,2	100	نزالة بني عمار
Oualili	25,2	59,7	2,8	12,3	100	وليلي
Sidi Abdallah Al Khayat	16,7	71,8	1,2	10,4	100	سيدي عبد الله الخياط

Source : Haut-Commissariat au Plan, Direction de la Statistique (R.G.P.H 2014) المصدر: المندوبية السامية للتخطيط، مديرية الإحصاء (الإحصاء العام للسكان والسكنى 2014)

POPULATION

السكان

1-9 Taux de célibat à 55 ans (%) selon le sexe par commune

9-1 نسبة العزاب عند 55 سنة (%) حسب الجنس والجماعة

Année 2014				سنة 2014
	ذكور Masculin	إناث Féminin	المجموع Ensemble	
Région : Fès-Meknès	4,2	6,4	5,3	جهة : فاس - مكناس
Préfecture : Meknès	6,0	8,1	7,0	عمالة: مكناس
Meknès (Mun.)	7,0	8,6	7,8	مكناس (البلدية)
Al Machouar - Stinia (Mun.)	10,0	9,6	9,9	المشور الستينية (البلدية)
Boufakrane (Mun.)	3,0	6,3	4,6	بوفكران (البلدية)
Toulal (Mun.)	4,6	9,2	6,9	تولال (البلدية)
Moulay Driss Zerhoun (Mun.)	9,2	9,7	9,4	مولاي ادريس زرهون (البلدية)
Ouislane (Mun.)	1,8	3,5	2,6	ويسلان (البلدية)
Ain Jemaa	5,9	10,8	8,3	عين جمعة
Ain Karma- Oued Rommane	2,4	6,4	4,4	عين كرمة-وادي الرمان
Ain Orma	2,8	8,9	6,0	عين عرمة
Ait Ouallal	5,4	11,6	8,3	أيت ولال
Dar Oum Soltane	3,0	8,5	5,8	دار أم السلطان
Dkhissa	3,2	8,2	5,6	الدخيسة
Majjate	3,9	8,0	5,8	مجات
M'haya	2,0	6,0	3,9	مهاية
Oued Jdida	3,6	6,3	5,0	وادي الجديدة
Sidi Slimane Moul Al Kifane	4,1	8,7	6,4	سيدي سليمان مول الكيفان
Charqaoua	3,1	9,2	6,0	شرقاوة
MRhassiyine	7,8	11,1	9,4	مغاصيين
N'zalat Bni Amar	9,0	7,5	8,3	نزالة بني عمار
Oualili	8,6	13,2	10,8	وليبي
Sidi Abdallah Al Khayat	1,9	2,5	2,2	سيدي عبد الله الخياط

المصدر: المندوبية السامية للتخطيط، مديرية الإحصاء (الإحصاء العام للسكان والسكنى 2014) (Source : Haut-Commissariat au Plan, Direction de la Statistique (R.G.P.H 2014))

POPULATION

السكان

1-10 Age moyen au premier mariage de la population âgée de 15 ans et plus selon le sexe par commune

10-1 السن المتوسط عند الزواج الأول للسكان البالغة 15 سنة و أكثر حسب الجنس و الجماعة

Année 2014				سنة 2014
	ذكور Masculin	إناث Féminin	المجموع Ensemble	
Région : Fès-Meknès	31,4	26,2	28,8	جهة : فاس - مكناس
Préfecture : Meknès	32,2	26,1	29,1	عمالة: مكناس
Meknès (Mun.)	32,8	26,9	29,8	مكناس (البلدية)
Al Machouar - Stinia (Mun.)	36,4	28,9	32,6	المشور الستينية (البلدية)
Boufakrane (Mun.)	31,4	25,2	28,2	بوفكران (البلدية)
Toulal (Mun.)	32,9	26,2	29,6	تولال (البلدية)
Moulay Driss Zerhoun (Mun.)	34,5	26,9	30,5	مولاي ادريس زرهون (البلدية)
Ouisslane (Mun.)	30,9	25,7	28,2	ويسلان (البلدية)
Ain Jemaa	32,6	25,0	29,0	عين جمعة
Ain Karma- Oued Rommane	31,9	24,6	28,3	عين كرامة-وادي الرمان
Ain Orma	33,1	26,5	29,9	عين عرمة
Ait Ouallal	31,1	23,1	27,6	أيت ولال
Dar Oum Soltane	32,2	25,0	28,6	دار أم السلطان
Dkhissa	30,2	23,2	26,8	الدخيسة
Majjate	31,4	24,0	27,7	مجات
M'haya	29,1	24,1	26,7	مهاية
Oued Jdida	30,7	25,0	28,0	وادي الجديدة
Sidi Slimane Moul Al Kifane	30,9	24,8	27,9	سيدي سليمان مول الكيفان
Charqaoua	30,9	24,8	28,1	شرقاوة
MRhassiyine	31,8	21,6	27,0	مغاصيين
N'zalal Bni Amar	32,0	23,0	27,6	نزالة بني عمار
Oualili	34,1	24,2	29,5	وليلي
Sidi Abdallah Al Khayat	29,9	21,5	26,0	سيدي عبد الله الخياط

Source : Haut-Commissariat au Plan, Direction de la Statistique (R.G.P.H 2014) المصدر: المندوبية السامية للتخطيط، مديرية الإحصاء (الإحصاء العام للسكان والسكنى 2014)

POPULATION

السكان

1-11 Taux de fécondité (%) des femmes en âge de procréation et Indice synthétique de fécondité par commune

11-1 معدل الخصوبة والمؤشر التركيبي للخصوبة لدى النساء في سن الإنجاب حسب الجماعات

Année 2014	Groupe d'âges quinquennal							المؤشر التركيبي للخصوبة ISF	سنة 2014
	معدل الخصوبة								
	Taux de fécondité								
	15-19 ans	20-24 ans	25-29 ans	30-34 ans	35-39 ans	40-44 ans	45-49 ans		
Région : Fès-Meknès	20,6	84,6	108,2	99,8	71,0	31,6	9,5	2,1	جهة : فاس - مكناس
Préfecture : Meknès	20,1	74,8	100,4	94,3	66,3	29,2	8,5	2,0	عمالة: مكناس
Meknès (Mun.)	14,9	65,0	95,6	92,8	66,4	28,9	8,5	1,9	مكناس (البلدية)
Al Machouar - Stinia (Mun.)	0,0	54,2	77,5	63,2	47,6	55,2	10,8	1,5	المشور الستينية (البلدية)
Boufakrane (Mun.)	21,2	86,5	117,5	116,6	61,8	19,0	2,7	2,1	بوفكران (البلدية)
Toulal (Mun.)	12,3	66,8	84,5	96,6	46,7	42,1	4,5	1,8	تولال (البلدية)
Moulay Driss Zerhoun (Mun.)	16,0	54,4	98,8	100,0	76,3	20,3	6,9	1,9	مولاي ادريس زرهون (البلدية)
Ouislane (Mun.)	16,0	80,6	111,5	100,7	70,7	33,9	13,5	2,1	ويسلان (البلدية)
Ain Jemaa	12,7	77,2	80,1	80,5	49,3	15,0	0,0	1,6	عين جمعة
Ain Karma- Oued Rommane	25,7	108,2	124,1	85,5	71,7	24,9	9,4	2,2	عين كرمة-واد الرمان
Ain Orma	32,3	95,6	118,1	137,0	73,0	16,5	26,8	2,5	عين عرمة
Ait Ouallal	16,8	83,7	96,0	79,8	80,2	10,8	0,0	1,8	أيت ولال
Dar Oum Soltane	23,8	85,8	140,4	102,6	37,0	67,0	0,0	2,3	دار أم السلطان
Dkhissa	38,5	100,8	103,0	100,7	77,2	39,0	6,6	2,3	الدخيسة
Majjate	27,0	78,7	85,7	76,9	41,9	10,1	12,0	1,7	مجاط
M'haya	43,2	115,0	108,8	87,4	64,3	31,7	7,0	2,3	مهاية
Oued Jdida	42,6	98,2	99,1	84,0	71,2	29,6	5,3	2,2	واد الجديدة
Sidi Slimane Moul Al Kifane	20,9	78,0	104,5	88,1	59,7	27,0	8,5	1,9	سيدي سليمان مول الكيفان
Charqaoua	64,3	131,2	113,0	130,0	109,4	30,5	14,6	3,0	شرقاوة
MRhassiyine	55,7	119,4	113,9	95,8	53,2	11,6	9,8	2,3	مغاصيين
N'zalat Bni Amar	67,3	106,8	129,1	81,4	57,8	31,9	0,0	2,4	نزالة بني اعمار
Oualili	70,6	123,8	102,3	106,3	74,6	16,5	3,4	2,5	وليلي
Sidi Abdallah Al Khayat	76,6	186,7	157,0	129,6	78,5	30,8	0,0	3,3	سيدي عبد الله الخياط

Source : Haut-Commissariat au Plan, Direction de la Statistique (R.G.P.H 2014) المصدر: المندوبية السامية للتخطيط، مديرية الإحصاء (الإحصاء العام للسكان والسكنى 2014)

POPULATION

السكان

1-12 Projections de la population de la préfecture de Meknès par milieu de résidence entre 2014 et 2030

12-1 اسقاطات سكان عمالة مكناس حسب وسط الإقامة ما بين 2014 و 2030

	المجموع Total	حضري Urbain	قروي Rural	
2014	833 237	685 180	148 057	2014
2015	844 871	696 869	148 002	2015
2016	856 536	708 577	147 959	2016
2017	868 174	720 261	147 913	2017
2018	879 731	731 878	147 853	2018
2019	891 155	743 384	147 771	2019
2020	902 391	754 733	147 658	2020
2021	913 396	765 883	147 513	2021
2022	924 132	776 797	147 335	2022
2023	934 581	787 458	147 123	2023
2024	944 732	797 850	146 882	2024
2025	954 578	807 963	146 615	2025
2026	964 103	817 781	146 322	2026
2027	973 276	827 273	146 003	2027
2028	982 060	836 402	145 658	2028
2029	990 416	845 130	145 286	2029
2030	998 301	853 413	144 888	2030

Source : Haut-Commissariat au Plan, CRED

المصدر: المندوبية السامية للتخطيط، مركز الأبحاث والدراسات الديموغرافية

1-13 Indicateurs de la pauvreté monétaire

13-1 مؤشرات الفقر النقدي

Année 2014	معدل الفقر النقدي	المؤشر الحجمي للفقر	مؤشر حدة الفقر	معدل الهشاشة	سنة 2014
	Taux de pauvreté monétaire (en%)	Indice volumétrique (en%)	Indice de sévérité (en%)	Taux de vulnérabilité (en%)	
Région : Fès-Meknès	5,1	1,0	0,3	13,8	جهة : فاس - مكناس
Préfecture : Meknès	2,6	0,5	0,1	8,8	عمالة: مكناس
Meknès (M)	0,6	0,07	0,02	4,6	مكناس (البلدية)
Al Machouar - Stinia (M)	0,9	0,13	0,03	5,8	المشور الستينية (البلدية)
Boufakrane (M)	2,8	0,45	0,11	11,1	بوفكران (البلدية)
Toulal (M)	1,0	0,13	0,03	7,1	تولال (البلدية)
My Idriss Zerhoun (M)	3,1	0,48	0,12	12,0	مولاي ادريس زرهون (البلدية)
Ouislane (M)	2,3	0,31	0,07	11,3	ويسلان (البلدية)
Ain Jemaa	7,7	1,43	0,41	20,1	عين جمعة
Ain Jemaa (AC)	17,4	3,58	1,07	26,9	مركز: عين جمعة
Ain Karma-Oued Rommane	8,6	1,75	0,54	19,8	عين كرمة-واد الرمان
Ain Karma (AC)	20	4,02	1,18	30,1	مركز: عين كرمة
Ain Orma	3,5	0,59	0,16	13,0	عين عرمة
Ait Ouallal	5,6	1,03	0,3	16,2	أيت ولال
Dar Oum Soltane	7,9	1,51	0,45	19,7	دار أم السلطان
Dkhissa	3,7	0,61	0,16	13,7	الدخيسة
Zoualet (AC)	21,9	4,48	1,33	30,7	مركز: ازوات
Majjate	5,0	0,88	0,24	15,6	مجاط
M'haya	12,0	2,62	0,86	24,4	مهاية
M'haya (AC)	4,3	0,64	0,15	16,2	مركز: مهاية
Oued Jdida	5,1	0,91	0,26	16,3	واد الجديدة
Sidi Slimane Moul Al Kifane	8,2	1,49	0,42	21,3	سيدي سليمان مول الكيفان
Haj Kaddour (AC)	7,0	1,21	0,32	19,2	مركز: الحاج قدور
Charqaoua	12,8	2,55	0,78	28,0	شرقاوة
MRhassiyine	3,7	0,74	0,22	12,1	مغاصيين
N'zalat Bni Amar	9,4	1,87	0,57	20,9	نزلة بني عمار
N'zalat (AC)	0,4	0,06	0,01	2,6	مركز: النزلات
Oualili	3,8	0,67	0,19	13,9	وليلي
Sidi Abdellah Al Khayat	15,4	3,43	1,12	25,7	سيدي عبد الله الخياط

Source : Haut-Commissariat au Plan,

المصدر: المندوبية السامية للتخطيط،

POPULATION

السكان

1-14 Les indices de la pauvreté multidimensionnelle

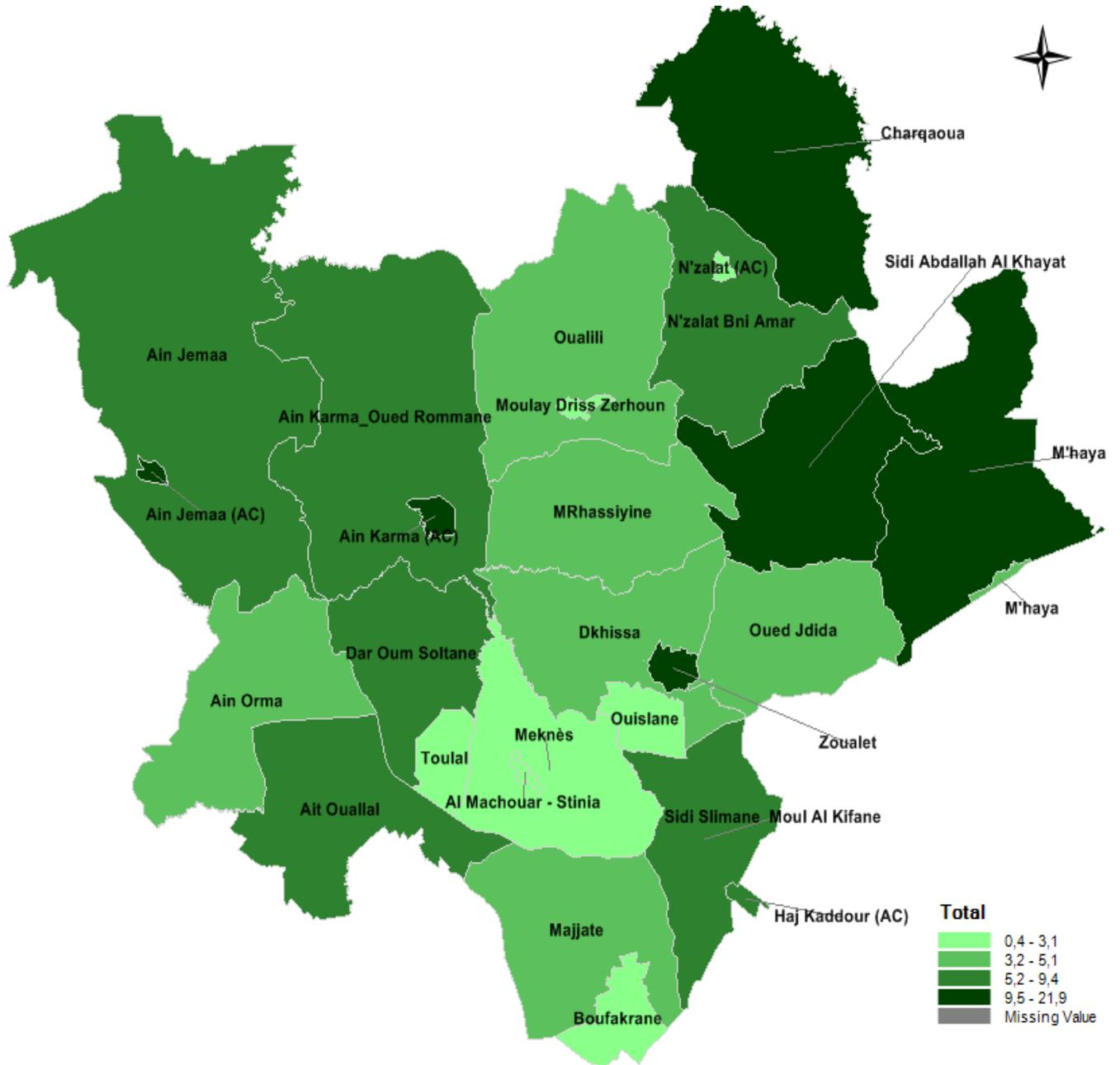
14-1 مؤشرات الفقر متعدد الأبعاد

Année 2014	Taux de pauvreté multidimensionnelle (en%)	Intensité de privation des pauvres (en%)	Indice de Pauvreté Multidimensionnelle IPM (en%)	Taux de pauvreté globale (en%)	سنة 2014
Région : Fès-Meknès	9,6	40,5	3,9	13,4	جهة : فاس - مكناس
Préfecture : Meknès	3,2	37,6	1,2	5,4	عمالة: مكناس
Meknès (Mun.)	1,4	35,9	0,5	1,9	مكناس (البلدية)
Al Machouar - Stinia (Mun.)	2	37,3	0,7	2,6	المشور الستينية (البلدية)
Boufakrane (Mun.)	1,2	35,8	0,4	3,8	بوفكران (البلدية)
Toulal (Mun.)	1,8	37,2	0,7	2,6	تولال (البلدية)
Moulay Driss Zerhoun (Mun.)	1,3	36,7	0,5	4,2	مولاي ادريس زهون (البلدية)
Ouislane (Mun.)	1,9	35,7	0,7	3,9	ويسلان (البلدية)
Ain Jemaa	23,3	40,7	9,5	28,5	عين جمعة
Ain Jemaa (AC)	4,1	37,4	1,5	20,3	مركز: عين جمعة
Ain Karma- Oued Rommane	8,3	38	3,1	16	عين كرمة-وادي الرمان
Ain Karma- Oued Rommane (AC)	6,2	36,6	2,3	24	مركز: عين كرمة
Ain Orma	8,3	38,4	3,2	10,8	عين عرمة
Ait Ouallal	5,3	37,3	2	10,7	أيت ولال
Dar Oum Soltane	10,2	38,3	3,9	17	دار أم السلطان
Dkhissa	12,8	40,6	5,2	15,7	الدخيسة
Dkhissa (AC)	6,4	36,7	2,4	26,1	مركز: ازوالات
Majjate	4,8	37,6	1,8	9,5	مجاط
M'haya	11,1	38,8	4,3	22	مهاية
M'haya (AC)	3,2	37,3	1,2	7	مركز: مهاية
Oued Jdida	8,4	37,5	3,2	13	وادي الجديدة
Sidi Slimane Moul Al Kifane	6,4	37,2	2,4	13,4	سيدي سليمان مول الكيفان
Sidi Slimane Moul Al Kifane (AC)	4	37,5	1,5	9,9	مركز: الحاج قدور
Charqaoua	14,7	39,2	5,8	25,4	شرقاوة
Mrhassiyine	6	38	2,3	9	مغاصيين
N'zalat Bni Amar	10,4	39,4	4,1	17,8	نزالة بني عمار
N'zalat Bni Amar (AC)	3,8	38	1,5	3,8	مركز: النزلات
Oualili	7,1	37,7	2,7	10,7	وليلى
Sidi Abdallah Al Khayat	14,9	37,6	5,6	26,4	سيدي عبد الله الخياط

Source : Haut-Commissariat au Plan,

المصدر: المندوبية السامية للتخطيط،

Taux de pauvreté monétaire 2014
Préfecture de Meknès



الصحة SANTE

Liste des Tableaux

لائحة الجداول

2 - 1 Formations de soins de santé de base : public	1 - 2 مؤسسات العلاجات الصحية الأساسية: عمومي
2 - 2 Hôpitaux publics et nombre de lits	2 - 2 المستشفيات العمومية و عدد الأسرة
2 - 3 Effectif des médecins par secteur	2 - 3 عدد الأطباء حسب القطاع
2 - 4 Médecins du Ministère de la Santé	2 - 4 أطباء وزارة الصحة
2 - 5 Médecins du Ministère de la Santé exerçant dans le RESSP	2 - 5 أطباء وزارة الصحة المزاولون ب ش.م.ر.ص.أ
2 - 6 Chirurgiens dentistes Public et Cabinet de chirurgie dentaire privé	2 - 6 جراحي الأسنان عمومي عيادة جراحة الأسنان خاص
2 - 7 Personnel paramédical : public	2 - 7 الجهاز الشبه طبي: عمومي
2 - 8 Personnel paramédical exerçant dans le RESSP: public	2 - 8 الجهاز الشبه طبي المزاول ب ش.م.ر.ص.أ : عمومي
2 - 9 Consultations curatives réalisées dans les formations de soins de santé de base	2 - 9 الفحوصات العلاجية المقدمة من طرف مؤسسات العلاجات الصحية الأساسية
2 - 10 Nombre de parturientes bénéficiaires de suivi de la grossesse et de l'accouchement	2 - 10 عدد النساء الحوامل المستفيدات من مراقبة الحمل والولادة
2 - 11 Accouchements au sein des formations sanitaires publiques	2 - 11 الولادات بالمؤسسات الصحية العمومية
2 - 12 Nombre de femmes bénéficiaires des prestations de la planification familiale : Nouvelles acceptantes	2 - 12 عدد النساء المستفيدات من خدمات التخطيط العائلي: المتلقيات الجديديات
2 - 13 Nombre de femmes bénéficiaires des prestations de la planification familiale : Anciennes acceptantes	2 - 13 عدد النساء المستفيدات من خدمات التخطيط العائلي: المتلقيات القديديات
2 - 14 Nombre d'enfants bénéficiaires des prestations du PNI	2 - 14 عدد الأطفال المستفيدين من البرنامج الوطني للتلقيح
2 - 15 Enfants bénéficiaires du PNLMD	2 - 15 الأطفال المستفيدين من البرنامج الوطني لمحاربة أمراض الإسهال
2 - 16 Mouvements des malades dans les hôpitaux publics	2 - 16 حركات المرضى داخل المستشفيات العمومية
2 - 17 Statistiques d'occupation des lits des hôpitaux publics	2 - 17 إحصائيات الإيواء بالمستشفيات العمومية
2 - 18 Consultations médicales réalisées dans les hôpitaux publics	2 - 18 الفحوصات الطبية المقدمة من طرف المستشفيات العمومية
2 - 19 Activités des laboratoires des hôpitaux publics	2 - 19 أنشطة مختبرات المستشفيات العمومية
2 - 20 Maladies sous surveillance dans les formations sanitaires publiques	2 - 20 الأمراض المراقبة بالمؤسسات الصحية العمومية

2 - 1 Formations de soins de santé de base : public 1 - 2 مؤسسات العلاجات الصحية الأساسية: عمومي

2020		مكناس	فاس - مكناس	المجموع الوطني	2020
		Meknès	Fès – Meknès	Total Nation	
Centres de santé ruraux communaux	CSR-2 : Centre de Santé Rural deuxième niveau	3	56	423	المراكز الصحية القروية الجماعية
	CSR-1 : Centre de Santé Rural premier niveau	13	108	856	
Dispensaires ruraux		16	138	809	مستوصفات قروية
Centres de santé urbains	CSU-2 : Centre de Santé Urbain deuxième niveau	2	23	178	المراكز الصحية الحضرية
	CSU-1 : Centre de Santé Urbain premier niveau	31	91	669	

Source : Annuaire Statistique du Maroc 2021

المصدر: النشرة الإحصائية السنوية للمغرب 2021

2 - 2 Hôpitaux publics et nombre de lits 2 - 2 المستشفيات العمومية و عدد الأسرة

2020	المستشفيات	عدد الأسرة	2020
	Hôpitaux	Nombre de lits	
Total Nation	162	26 926	الوطني المجموع
Fès – Meknès	21	3358	فاس - مكناس
Meknès	5	776	مكناس

Source : Annuaire Statistique du Maroc 2021

المصدر: النشرة الإحصائية السنوية للمغرب 2021

2 - 3 Effectif des médecins par secteur 3 - 2 عدد الأطباء حسب القطاع

2020	خاص	عمومي(1)	2020
	Privé	Public(1)	
Total Nation	13 622	11 953	الوطني المجموع
Fès – Meknès	1239	1667	فاس - مكناس
Meknès	387	258	مكناس

Source : Annuaire Statistique du Maroc 2021

المصدر: النشرة الإحصائية السنوية للمغرب 2021

(1) Non compris les centres hospitaliers universitaires

(1) لا يشمل المراكز الإستشفائية الجامعية

2 - 4 Médecins du Ministère de la Santé (1)

2- 4 أطباء وزارة الصحة (1)

2020	المجموع Total	الأطباء الإختصاصيون Médecins spécialistes	الأطباء العامون Médecins généralistes	2020
Total Nation	11 953	8 337	3 616	المجموع الوطني
Fès – Meknès	1667	1214	453	فاس - مكناس
Meknès	258	194	64	مكناس

Source : Annuaire Statistique du Maroc 2021

المصدر: النشرة الإحصائية السنوية للمغرب 2021

(1) - Il englobe le réseau des établissement de soins de santé primaires, le réseau (Hôpitalier, le réseau intégré des soins d'urgence médicale et le réseau des établissements médico-sociaux publics.

(1) - يشمل شبكة مؤسسات الرعاية الصحية الأولية، الشبكة الاستشفائية، الشبكة المندمجة للعلاجات الطبية الاستعجالية، شبكة المؤسسات الطبية الاجتماعية العمومية.

2 - 5 Médecins du Ministère de la Santé exerçant dans le RESSP (1)

2 - 5 أطباء وزارة الصحة المزاولون ب ش.م.ر.ص.أ (1)

2020	المجموع Total	الأطباء الإختصاصيون Médecins spécialistes	الأطباء العامون Médecins généralistes	2020
Total Nation	3 056	595	2 461	المجموع الوطني
Fès – Meknès	419	101	318	فاس - مكناس
Meknès	97	48	49	مكناس

Source : Annuaire Statistique du Maroc 2021

المصدر: النشرة الإحصائية السنوية للمغرب 2021

(1) - les médecins exerçant dans les structures d'appuis du RESSP ne sont pas inclus

- RESPP: réseau des établissement de soins de santé primaires

(1) - لا يشمل الأطباء المزاولون بالمؤسسات الداعمة ل ش.م.ر.ص.أ.

- ش.م.ر.ص.أ: شبكة مؤسسات الرعاية الصحية الأولية

2 - 6 Chirugiens dentistes Public et Cabinet de chirurgie dentaire privé

6 - 2 جراحي الأسنان عمومي عيادة جراحة الأسنان خاص

2020	Cabinet de chirurgie dentaire Privé عيادة جراحة الأسنان خاص	Chirugiens dentistes Public جراحي الأسنان عمومي	2020
Total Nation	3 643	323	المجموع الوطني
Fès – Meknès	307	43	فاس - مكناس
Meknès	111	8	مكناس

Source : Annuaire Statistique du Maroc 2021

المصدر: النشرة الإحصائية السنوية للمغرب 2021

2 - 7 Personnel paramédical : public

7 - 2 الجهاز الشبه طبي: عمومي

2020	Infirmier polyvalent	Sage femme	Autre	Total Paramédical	2020
Total Nation	22 666	4 943	6 228	33 837	المجموع الوطني
Fès – Meknès	2 922	817	818	4 557	فاس - مكناس
Meknès	526	150	140	816	مكناس

Source : Annuaire Statistique du Maroc 2021

المصدر: النشرة الإحصائية السنوية للمغرب 2021

2 - 8 Personnel paramédical exerçant dans le RESSP: public

8 - 2 الجهاز الشبه طبي المزاوول ب ش.م.ر.ص.أ : عمومي

2020	Sage femme	Infirmier polyvalent	Autre	Total Paramédical	2020
Total Nation	5 816	2 519	2 212	10 547	المجموع الوطني
Fès – Meknès	832	465	346	1 643	فاس - مكناس
Meknès	129	73	103	305	مكناس

Source : Annuaire Statistique du Maroc 2021

المصدر: النشرة الإحصائية السنوية للمغرب 2021

RESSP: réseau des établissement de soins de santé primaires

ش.م.ر.ص.أ: شبكة مؤسسات الرعاية الصحية الأولية

2 - 9 Consultations curatives réalisées dans les formations de soins de santé de base

2 - 9 الفحوصات العلاجية المقدمة من طرف مؤسسات العلاجات الصحية الأساسية

Année 2019	الفحوصات الطبية Consultations médicales			سنة 2019
	حضري Urbain	قروي Rural	المجموع Ensemble	
Total Nation	13 375 322	6 580 252	19 955 574	المجموع الوطني
Fès - Meknès	2 532 713	1 063 408	3 596 121	فاس - مكناس
Meknès	636 422	117 749	754 171	مكناس

Source : Annuaire Statistique du Maroc 2021

المصدر: النشرة الإحصائية السنوية للمغرب 2021

2 - 10 Consultations prénatales par milieu

2 - 10 الفحوصات الصحية قبل الولادة حسب المكان

Année 2019	الفحوصات الصحية قبل الولادة Consultations prénatales			سنة 2019
	حضري Urbain	قروي Rural	المجموع Ensemble	
Total Nation	828 628	616 474	1 445 102	المجموع الوطني
Fès - Meknès	114 377	76 660	191 037	فاس - مكناس
Meknès	34977	8188	43165	مكناس

Source : Annuaire Statistique du Maroc 2021

المصدر: النشرة الإحصائية السنوية للمغرب 2021

2 - 11 Accouchements au sein des formations sanitaires publiques (1)

2 - 11 الولادات بالمؤسسات الصحية العمومية (1)

Année 2016	أمهات متوفيات Mères décédées	نسبة المواليد موتى Ratio Morts nés	المواليد أحياء Nés vivants	العمليات القيصرية Césarienne	الولادات المجموع Total	سنة 2016
Total Nation	252	1,6	504 082	12,2	506 778	المجموع الوطني
Fès - Meknès	7	1,9	64 642	10,5	65 431	فاس - مكناس
Meknès	-	2,6	11 582	9,6	11 747	مكناس

Source : Annuaire Statistique du Maroc 2021

المصدر: النشرة الإحصائية السنوية للمغرب 2021

(1) Englobe les accouchements au sein des formations de soins de santé de base et des maternités d'hôpitaux.

(1) تشمل الولادات المسجلة بمؤسسات العلاجات الصحية الأساسية ودور الولادة بالمستشفيات.

2 - 12 Nombre de femmes bénéficiaires des prestations de la planification familiale : Nouvelles acceptantes (1)

2 - 12 عدد النساء المستفيدات من خدمات التخطيط العائلي: المتلقيات الجددات (1)

Année 2016	الحقن	اللولب	العازل الطبي	الأقراص	سنة 2016
	Injections	DIU	Condom	Pilules	
Total Nation	51 610	64 795	63 646	526 906	المجموع الوطني
Fès - Meknès	3 823	8 967	9 301	76 558	فاس . مكناس
Meknès	164	255	232	1958	مكناس

Source : Annuaire Statistique du Maroc 2021

المصدر: النشرة الإحصائية السنوية للمغرب 2021

(1) Il s'agit des activités du programme national de la planification familiale. (1) يتعلق الأمر بأنشطة البرنامج الوطني للتخطيط العائلي.

DIU : Dispositif intra-utérin.

2 - 13 Nombre de femmes bénéficiaires des prestations de la planification familiale : Anciennes acceptantes (1)

2 - 13 عدد النساء المستفيدات من خدمات التخطيط العائلي: المتلقيات القديمات (1)

Année 2016	الحقن	اللولب	العازل الطبي	الأقراص	سنة 2016
	Injections	DIU	Condom	Pilules	
Total Nation	71 064	5 005	173 764	2 816 606	المجموع الوطني
Fès - Meknès	5 353	252	33 591	391 053	فاس . مكناس
Meknès	61	60	5 972	64 671	مكناس

Source : Annuaire Statistique du Maroc 2021

المصدر: النشرة الإحصائية السنوية للمغرب 2021

(1) Il s'agit des activités du programme national de la planification familiale. (1) يتعلق الأمر بأنشطة البرنامج الوطني للتخطيط العائلي.

DIU : Dispositif intra-utérin

العائلي.

2 - 14 Nombre d'enfants bénéficiaires des prestations du PNI

2 - 14 عدد الأطفال المستفيدين من البرنامج الوطني للتلقيح

Année 2016	الأطفال دون السن 5					التلقيح ضد الشلل		سنة 2016
	Enfants moins de 5 ans					Polio	B.C.G	
	التلقيح ضد الحصبة	د.ك.س.ش 3	د.ك.س.ش 2	د.ك.س.ش 1	د.ك.س.ش 1			
	RR1	DTCP3	DTCP2	DTCP1	DTCP1			
Total Nation	708 572	710 167	716 804	719 631	719 631	693 740	701 882	المجموع الوطني
Fès - Meknès	89 844	87 350	88 048	90 116	90 116	88 930	91 072	فاس . مكناس
Meknès	16 535	16 151	16 180	16 229	16 229	15 804	16 193	مكناس

Source : Annuaire Statistique du Maroc 2021

المصدر: النشرة الإحصائية السنوية للمغرب 2021

1: Le vaccin anti rougeole a été combiné avec le vaccin anti rubeole.

PNI: Programme National d'Immunisation

B.C.G: Bacille de Calmette et Guérin (vaccin anti-tuberculeux).

DTCP: Diphtérie, Tétanos, Coqueluche, Poliomyélite (y compris

'N.B: ne sont pas comprises les statistiques des campagnes nationales

1: تم ادماج التلقيح ضد الحصبة مع التلقيح ضد الحميراء.

د.ك.س.ش: د.ك.س.ش: الدفتريا، الكزاز، السعال الديكي والشلل (يشمل

ملاحظة: لا يشمل إحصائيات الحملات الوطنية للتلقيح.

2 - 15 Enfants bénéficiaires du PNLMD (1)

2 - 15 الأطفال المستفيدين من البرنامج الوطني لمحاربة أمراض الإسهال (1)

Année 2015	زحار مستمر	زحار	درجة الاجتفاف			سنة 2015
	Dysentérie Persistante	Dysentérie	Degré de déshydratation			
			(ج)	(ب)	(أ)	
			(C)	(B)	(A)	
Total Nation	592	1 238	178	1 588	116 327	المجموع الوطني
Fès - Meknès	74	260	29	313	14 646	فاس - مكناس
Meknès	3	100	-	13	2 845	مكناس

Source : Annuaire Statistique du Maroc 2021

المصدر: النشرة الإحصائية السنوية للمغرب 2021

PNLMD: Programme National de Lutte contre les Maladies Diarrhéiques.

(1) Enfants âgés de 0-11 mois.

(1) الأطفال البالغ سنهم 11-0 شهرًا.

2 - 16 Mouvements des malades dans les hôpitaux publics

2 - 16 حركات المرضى داخل المستشفيات العمومية

Année 2016	أيام الإستشفاء	الدخول	عدد الأسرة (1)	عدد المؤسسات	سنة 2016
	Journées d'hospitalisation	Admissions*	Capacité Fonctionnelle (1)	Nombre d'établissements	
Total Nation	3 296 957	794 307	15 354	99	المجموع الوطني
Fès - Meknès	632 692	150 064	2 762	21	فاس - مكناس
Meknès	142 120	35 499	676	4	مكناس

Source : Annuaire Statistique du Maroc 2021

المصدر: النشرة الإحصائية السنوية للمغرب 2021

(*) Admissions en hospitalisation complète

(1) Capacité fonctionnelle : lits disponibles pour l'hospitalisation des malades.

(1) الأسرة المتواجدة لاستشفاء المرضى.

2 - 17 Statistiques d'occupation des lits des hôpitaux publics

2 - 17 إحصائيات الإيواء بالمستشفيات العمومية

Année 2015	مجال التناوب	معدل التناوب	متوسط	متوسط معدل	سنة 2015
	على الأسرة (يوم)	على الأسرة (1)	مدة الإقامة (يوم)	الإيواء (%)	
	Intervalle de rotation (jour)	Taux de rotation des lits (1)	Durée moyenne de séjour (jour)	Taux moyen d'occupation (%)	
Total Nation	2,4	51,4	4,0	63,8	المجموع الوطني
Fès - Meknès	2,2	54,0	4,4	66,3	فاس - مكناس
Meknès	2,7	50,8	4,1	60,1	مكناس

Source : Annuaire Statistique du Maroc 2021

المصدر: النشرة الإحصائية السنوية للمغرب 2021

(1) Nombre moyen de malades

(1) متوسط عدد المرضى.

2 - 18 Consultations médicales réalisées dans les hôpitaux publics⁽¹⁾

2 - 18 الفحوصات الطبية المقدمة من طرف المستشفيات العمومية⁽¹⁾

Année 2015	مجموع الفحوصات Total de consultations	مجموع الأطباء Total de médecins	عدد المؤسسات Nombre d'établissements	سنة 2015
Total Nation	3 252 201	4 569	142	المجموع الوطني
Fès - Meknès	426 241	733	21	فاس - مكناس
Meknès	96 186	68	5	مكناس

Source : Annuaire Statistique du Maroc 2021

المصدر: النشرة الإحصائية السنوية للمغرب 2021

(1) Il s'agit des consultations médicales prodiguées par des médecins spécialistes aux malades non hospitalisés.

(1) يتعلق الأمر بالفحوصات الطبية المقدمة من طرف أطباء اختصاصيين للمرضى غير الخاضعين للاستشفاء

2 - 19 Activités des laboratoires des hôpitaux publics

2 - 19 أنشطة مختبرات المستشفيات العمومية

Année 2015	المجموع	الكيمياء والبيولوجيا	علم أصناف الدموي	علم تحصين المصول	علم الطفيليات	علم البكتريولوجيا	سنة 2015
Nombre de cas traités	Total	Chimie et biologie (Biochimie)	Hématologie et transfusion	Immuno-sérologie	Para-sitologie	Bacté-riologie	عدد الحالات المعالجة
Total Nation	11 144 852	6 625 499	3 597 163	696 928	30 671	194 591	المجموع الوطني
Fès - Meknès	2 201 545	1 479 771	541 651	143 088	651	36 384	فاس - مكناس
Meknès	161 972	99 118	39 537	20 203	328	2 786	مكناس

Source : Annuaire Statistique du Maroc 2021

المصدر: النشرة الإحصائية السنوية للمغرب 2021

2 - 20 Maladies sous surveillance dans les formations sanitaires publiques

2 - 20 الأمراض المراقبة بالمؤسسات الصحية العمومية

Année 2015	التهاب السحايا	كبد حموي	حمى التيفويد	داء السل	الكزاز	السعال الديكي	الحصبة	سنة 2015
Nombre de cas signalés	Méningite	Hépatite Virale	Typhoïde	Tuber-culose	Tétanos	Coque-luche	Rougeole	عدد الحالات المصح بها
Total Nation	826	222	212	28 955	44	53	16	المجموع الوطني
Fès - Meknès	130	79	121	3 763	3	28	-	فاس - مكناس
Meknès	30	37	64	755	1	4	-	مكناس

Source : Annuaire Statistique du Maroc 2021

المصدر: النشرة الإحصائية السنوية للمغرب 2021

التعليم EDUCATION

Liste des Tableaux

لائحة الجداول

3-1 Taux d'analphabétisme (en%) de la population âgés de 10 ans et plus selon le sexe	1-3 معدل الأمية (ب%) لدى السكان البالغة أعمارهم 10 سنوات فأكثر حسب الجنس
3-2 Taux d'analphabétisme (en%) selon le groupe d'âges et le sexe	2-3 معدل الأمية (ب%) حسب الفئات العمرية وحسب الجنس
3-3 Taux de scolarisation(en%) des enfants âgés de 7 à 12 ans	3-3 معدل تدرس الأطفال (ب%) بين 7 و 12 سنة
3-4 Population âgée de 10ans et plus selon les langues lues et écrites et selon le sexe	4-3 السكان البالغين 10 سنوات فأكثر حسب اللغات المكتوبة والمقروءة وحسب الجنس
3-5 Population âgée de 10 ans et plus selon le niveau d'instruction (en%)	5-3 بنية السكان البالغين 10 سنوات فأكثر حسب مستوى التكوين %

ENSEIGNEMENT PRESCOLAIRE

التعليم الأولي

3-6 Etablissements et élèves du préscolaire selon les communes	6-3 المؤسسات والتلاميذ بالتعليم الأولي حسب الجماعات
--	---

ENSEIGNEMENT PRIMAIRE

التعليم الابتدائي

3-7 Etablissement de l'enseignement primaire	7-3 مؤسسات التعليم الابتدائي
3-8 Elèves de l'enseignement primaire et Nouveaux inscrits en 1ère année primaire	8-3 تلاميذ التعليم الابتدائي و المسجلون الجدد بالسنة الأولى
3-9 Elèves de l'enseignement primaire par groupe d'âges	9-3 تلاميذ التعليم الابتدائي حسب الفئات العمرية

ENSEIGNEMENT SECONDAIRE COLLEGIAL

التعليم الثانوي الإعدادي

3-10 Etablissements, classes et élèves de l'enseignement secondaire collégial	10-3 المؤسسات ، الأقسام و التلاميذ بالتعليم الثانوي الإعدادي
3-11 Elèves de l'enseignement secondaire collégial par groupe d'âges	11-3 تلاميذ التعليم الثانوي الإعدادي حسب الفئات العمرية

3-12 Etablissements, classes et élèves de l'enseignement secondaire qualifiant	12-3 المؤسسات ، الأقسام و التلاميذ بالتعليم الثانوي التأهيلي
3-13 Elèves de l'enseignement secondaire collégial par groupe d'âges	13-3 التلاميذ التعليم الثانوي الاعدادي حسب الفئات العمرية
3-14 Candidats Présents Et Admis aux examens du baccalauréat Préfecture : Meknès	14-3 المرشحون الحاضرون و الناجحون في إمتحانات البكالوريا حسب الشعب عمالة مكناس
3-15 Candidats présents et admis aux examens du baccalauréat -Enseignement public-	15-3 المرشحون الحاضرون والناجحون في امتحانات البكالوريا حسب الشعب -التعليم العمومي-
3-16 Candidats présents et admis aux examens du baccalauréat - Enseignement Privé-	16-3 المرشحون الحاضرون والناجحون في امتحانات البكالوريا حسب الشعب -التعليم الخصوصي-
3-17 Candidats présents et admis aux examens du baccalauréat –Enseignement Libres-	17-3 المرشحون الحاضرون والناجحون في امتحانات البكالوريا حسب الشعب -التعليم الحر-

EDUCATION

التعليم

3-1 Taux d'analphabétisme (en%) de la population âgés de 10 ans et plus selon le sexe

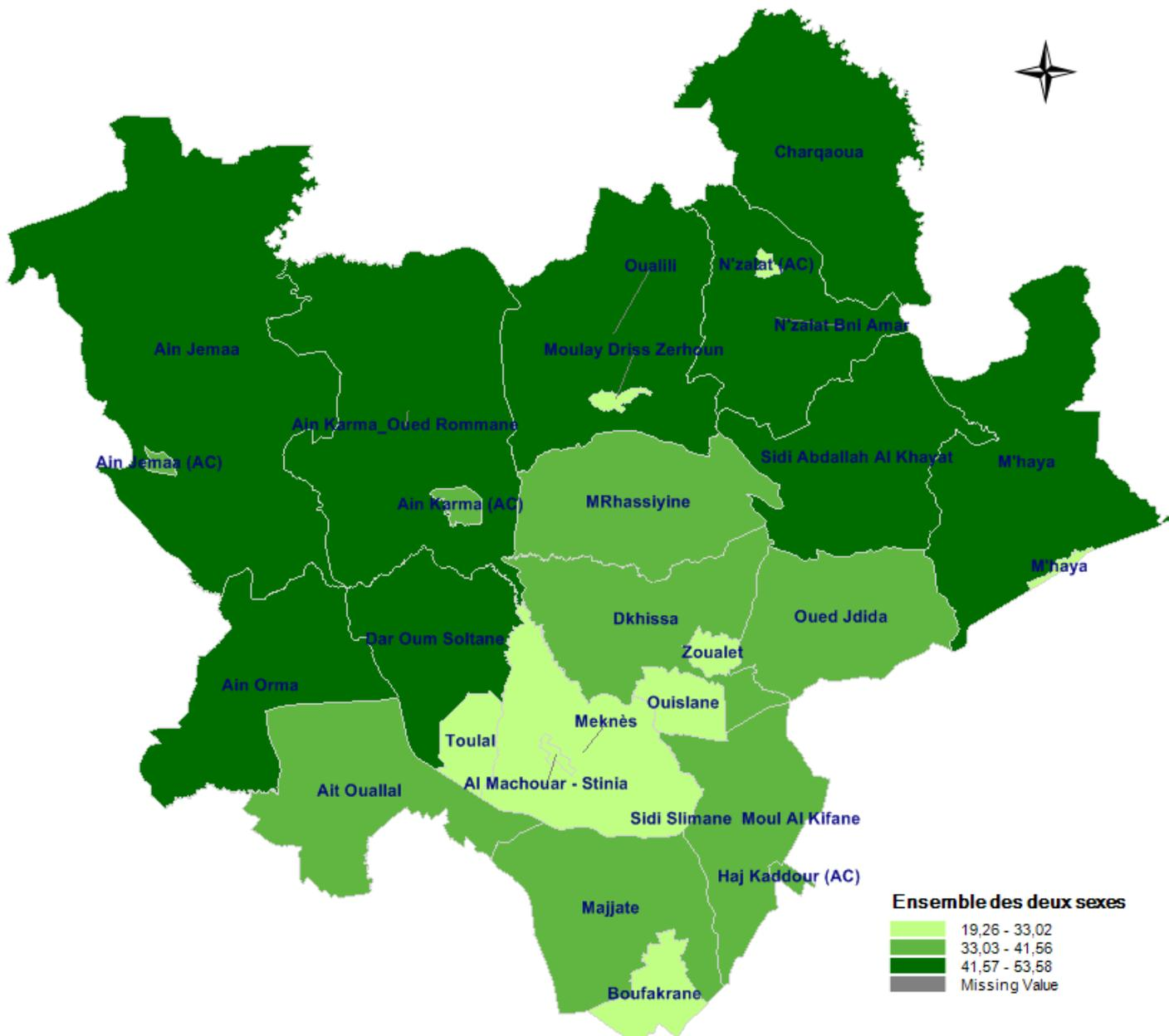
1-3 معدل الأمية (ب%) لدى السكان البالغة أعمارهم 10 سنوات فأكثر حسب الجنس

Année 2014	سنة 2014			
	ذكور Masculin	إناث Féminin	المجموع Ensemble	
Région : Fès-Meknès	23,7	45,3	34,7	جهة : فاس - مكناس
Préfecture: Meknès	15,9	34,3	25,3	عمالة: مكناس
Meknès (Mun.)	11,5	27,8	19,9	مكناس (البلدية)
Al Machouar - Stinia (Mun.)	10,1	27,7	19,3	المشور الستينية (البلدية)
Boufakrane (Mun.)	16,5	35,3	26,1	بوفكران (البلدية)
Toulal (Mun.)	15,6	34,1	24,9	تولال (البلدية)
Moulay Driss Zerhoun (Mun.)	16,0	34,7	25,7	مولاي ادريس زرهون (البلدية)
Ouislane (Mun.)	15,0	34,3	24,8	ويسلان (البلدية)
Ain Jemaa	41,4	66,4	53,6	عين جمعة
Ain Karma- Oued Rommane	30,5	55,4	42,8	عين كرامة-وادي الرمان
Ain Orma	31,5	56,0	44,1	عين عرمة
Ait Ouallal	30,3	53,5	41,6	أيت ولال
Dar Oum Soltane	32,2	54,8	43,4	دار أم السلطان
Dkhissa	27,1	49,8	38,4	الدخيسة
Majjate	20,6	49,1	34,5	مجاط
M'haya	29,5	55,1	42,2	مهاية
Oued Jdida	24,6	54,2	39,3	وادي الجديدة
Sidi Slimane Moul Al Kifane	24,1	50,6	37,5	سيدي سليمان مول الكيفان
Charqaoua	38,1	61,8	49,6	شرقاوة
MRhassiyine	30,3	53,0	41,3	مغاصيين
N'zalat Bni Amar	33,0	56,3	44,2	نزالة بني عمار
Oualili	28,8	59,6	43,8	وليلي
Sidi Abdallah Al Khayat	38,7	69,3	52,8	سيدي عبد الله الخياط

Source : Haut-Commissariat au Plan, Direction de la Statistique (R.G.P.H 2014)

المصدر: المندوبية السامية للتخطيط، مديرية الإحصاء (الإحصاء العام للسكان والسكنى 2014)

Taux d'analphabétisme (en%) de la population
 âgés de 10 ans et plus selon le sexe
 Préfecture de Meknès



EDUCATION

التعليم

3-2 Taux d'analphabétisme (en%) selon le groupe d'âges et le sexe

2-3 معدل الأمية (ب%) حسب الفئات العمرية وحسب الجنس

Année 2014	Groupes d'âges	الذكور Masculin	الإناث Féminin	المجموع Ensemble	الفئة العمرية	سنة 2014
Meknès (Mun.)	10-14 ans	1,9	1,4	1,6	من 10 إلى 14 سنة	مكناس (البلدية)
	15-24 ans	2,8	4,6	3,7	من 15 إلى 24 سنة	
	25-34 ans	7,4	19,0	13,5	من 25 إلى 34 سنة	
	35-49 ans	11,0	30,7	21,6	من 35 إلى 49 سنة	
	50 ans et plus	24,3	57,2	41,0	50 سنة فأكثر	
	Ensemble	11,5	27,8	19,9	المجموع	
Al Machouar - Stinia (Mun.)	10-14 ans	1,2	1,2	1,2	من 10 إلى 14 سنة	المشور الستينية (البلدية)
	15-24 ans	3,2	4,2	3,7	من 15 إلى 24 سنة	
	25-34 ans	8,7	16,5	12,5	من 25 إلى 34 سنة	
	35-49 ans	7,6	24,2	16,3	من 35 إلى 49 سنة	
	50 ans et plus	19,4	53,3	37,7	50 سنة فأكثر	
	Ensemble	10,1	27,7	19,3	المجموع	
Boufakrane (Mun.)	10-14 ans	0,8	1,3	1,0	من 10 إلى 14 سنة	بوفكران (البلدية)
	15-24 ans	2,1	7,3	4,8	من 15 إلى 24 سنة	
	25-34 ans	12,4	29,2	21,3	من 25 إلى 34 سنة	
	35-49 ans	19,2	47,4	33,9	من 35 إلى 49 سنة	
	50 ans et plus	37,4	74,5	54,9	50 سنة فأكثر	
	Ensemble	16,5	35,3	26,1	المجموع	
Toulal (Mun.)	10-14 ans	1,8	0,9	1,4	من 10 إلى 14 سنة	تولال (البلدية)
	15-24 ans	3,0	6,5	4,7	من 15 إلى 24 سنة	
	25-34 ans	11,5	26,4	19,0	من 25 إلى 34 سنة	
	35-49 ans	17,2	43,0	30,9	من 35 إلى 49 سنة	
	50 ans et plus	32,5	64,8	48,6	50 سنة فأكثر	
	Ensemble	15,6	34,1	24,9	المجموع	
Moulay Driss Zerhoun (Mun.)	10-14 ans	1,1	0,4	0,8	من 10 إلى 14 سنة	مولاي ادريس زرهون (البلدية)
	15-24 ans	2,8	5,5	4,2	من 15 إلى 24 سنة	
	25-34 ans	10,1	22,9	16,8	من 25 إلى 34 سنة	
	35-49 ans	13,5	37,4	26,1	من 35 إلى 49 سنة	
	50 ans et plus	34,2	68,9	51,8	50 سنة فأكثر	
	Ensemble	16,0	34,7	25,7	المجموع	
Ouislane (Mun.)	10-14 ans	1,9	1,2	1,6	من 10 إلى 14 سنة	ويسلان (البلدية)
	15-24 ans	3,1	6,2	4,7	من 15 إلى 24 سنة	
	25-34 ans	9,3	27,4	19,0	من 25 إلى 34 سنة	
	35-49 ans	17,2	48,6	34,2	من 35 إلى 49 سنة	
	50 ans et plus	36,9	77,2	55,4	50 سنة فأكثر	
	Ensemble	15,0	34,3	24,8	المجموع	

Source : Haut-Commissariat au Plan, Direction de la Statistique (R.G.P.H 2014) المصدر: المندوبية السامية للتخطيط، مديرية الإحصاء (الإحصاء العام للسكان والسكنى 2014)

EDUCATION

التعليم

3-2 Taux d'analphabétisme (en%) selon le groupe d'âges et le sexe (suite)

2-3 معدل الأمية (ب%) حسب الفئات العمرية وحسب الجنس (تابع)

Année 2014	Groupes d'âges	الذكور Masculin	الإناث Féminin	المجموع Ensemble	الفئة العمرية	سنة 2014
Ain Jemaa	10-14 ans	8,1	14,4	11,0	من: 14 سنة	عين جمعة
	15-24 ans	14,9	36,5	25,5	من: 15 إلى 24 سنة	
	25-34 ans	36,7	69,1	52,6	من: 25 إلى 34 سنة	
	35-49 ans	49,7	82,7	65,8	من: 35 إلى 49 سنة	
	50 ans et plus	74,6	95,8	85,0	50 سنة فأكثر	
	Ensemble	41,4	66,4	53,6	المجموع	
Ain Karma- Oued Rommane	10-14 ans	0,8	3,0	1,9	من: 14 سنة	عين كرمة-واد الرمان
	15-24 ans	9,0	19,1	14,0	من: 15 إلى 24 سنة	
	25-34 ans	22,6	52,1	37,2	من: 25 إلى 34 سنة	
	35-49 ans	35,5	72,5	53,5	من: 35 إلى 49 سنة	
	50 ans et plus	60,8	91,8	76,2	50 سنة فأكثر	
	Ensemble	30,5	55,4	42,8	المجموع	
Ain Orma	10-14 ans	3,9	5,1	4,5	من: 14 سنة	عين عرمة
	15-24 ans	6,0	14,1	10,1	من: 15 إلى 24 سنة	
	25-34 ans	22,1	47,6	34,7	من: 25 إلى 34 سنة	
	35-49 ans	34,8	73,2	55,2	من: 35 إلى 49 سنة	
	50 ans et plus	64,6	93,2	79,5	50 سنة فأكثر	
	Ensemble	31,5	56,0	44,1	المجموع	
Ait Ouallal	10-14 ans	4,8	2,6	3,6	من: 14 سنة	أيت ولال
	15-24 ans	7,2	9,7	8,4	من: 15 إلى 24 سنة	
	25-34 ans	16,7	46,0	30,6	من: 25 إلى 34 سنة	
	35-49 ans	33,3	71,5	52,0	من: 35 إلى 49 سنة	
	50 ans et plus	65,4	91,5	78,4	50 سنة فأكثر	
	Ensemble	30,3	53,5	41,6	المجموع	
Dar Oum Soltane	10-14 ans	2,1	4,1	3,1	من: 14 سنة	دار أم السلطان
	15-24 ans	10,4	16,9	13,6	من: 15 إلى 24 سنة	
	25-34 ans	25,9	52,2	39,6	من: 25 إلى 34 سنة	
	35-49 ans	39,0	69,9	53,3	من: 35 إلى 49 سنة	
	50 ans et plus	62,9	94,3	79,2	50 سنة فأكثر	
	Ensemble	32,2	54,8	43,4	المجموع	
Dkhissa	10-14 ans	2,4	2,4	2,4	من: 14 سنة	الدخيسة
	15-24 ans	7,1	15,4	11,3	من: 15 إلى 24 سنة	
	25-34 ans	20,4	48,8	35,2	من: 25 إلى 34 سنة	
	35-49 ans	35,7	69,5	52,0	من: 35 إلى 49 سنة	
	50 ans et plus	56,8	91,0	73,6	50 سنة فأكثر	
	Ensemble	27,1	49,8	38,4	المجموع	
Majjate	10-14 ans	3,8	3,3	3,5	من: 14 سنة	مجاط
	15-24 ans	4,4	15,4	9,9	من: 15 إلى 24 سنة	
	25-34 ans	14,8	42,3	28,9	من: 25 إلى 34 سنة	
	35-49 ans	23,9	62,9	42,3	من: 35 إلى 49 سنة	
	50 ans et plus	42,6	86,0	64,2	50 سنة فأكثر	
	Ensemble	20,6	49,1	34,5	المجموع	
M'haya	10-14 ans	4,9	5,9	5,4	من: 14 سنة	مهاية
	15-24 ans	9,7	26,4	17,9	من: 15 إلى 24 سنة	
	25-34 ans	28,9	59,6	44,5	من: 25 إلى 34 سنة	
	35-49 ans	36,6	74,5	55,5	من: 35 إلى 49 سنة	
	50 ans et plus	60,9	91,9	76,1	50 سنة فأكثر	
	Ensemble	29,5	55,1	42,2	المجموع	

Source : Haut-Commissariat au Plan, Direction de la Statistique (R.G.P.H 2014)

المصدر: المندوبية السامية للتخطيط، مديرية الإحصاء (الإحصاء العام للسكان والسكنى 2014)

3-2 Taux d'analphabétisme (en%) selon le groupe d'âges et le sexe (suite)

2-3 معدل الأمية (ب%) حسب الفئات العمرية وحسب الجنس (تابع)

Année 2014	Groupes d'âges	الذكور Masculin	الإناث Féminin	المجموع Ensemble	الفئة العمرية	سنة 2014
Oued Jdida	10-14 ans	2,9	4,7	3,8	من 10 إلى 14 سنة	واد الجديدة
	15-24 ans	8,1	20,6	14,2	من 15 إلى 24 سنة	
	25-34 ans	17,5	52,9	35,2	من 25 إلى 34 سنة	
	35-49 ans	28,1	71,1	49,8	من 35 إلى 49 سنة	
	50 ans et plus	54,4	92,8	73,4	50 سنة فأكثر	
	Ensemble	24,6	54,2	39,3	المجموع	
Sidi Slimane Moul Al Kifane	10-14 ans	1,6	4,3	2,9	من 10 إلى 14 سنة	سيدي سليمان مول الكيفان
	15-24 ans	7,3	16,0	11,6	من 15 إلى 24 سنة	
	25-34 ans	20,1	49,4	34,9	من 25 إلى 34 سنة	
	35-49 ans	28,2	67,2	48,2	من 35 إلى 49 سنة	
	50 ans et plus	52,3	88,7	70,9	50 سنة فأكثر	
	Ensemble	24,1	50,6	37,5	المجموع	
Charqaoua	10-14 ans	7,4	7,5	7,4	من 10 إلى 14 سنة	شرقاوة
	15-24 ans	15,8	31,1	23,3	من 15 إلى 24 سنة	
	25-34 ans	36,2	71,5	53,2	من 25 إلى 34 سنة	
	35-49 ans	46,0	83,5	64,5	من 35 إلى 49 سنة	
	50 ans et plus	74,1	95,4	84,3	50 سنة فأكثر	
	Ensemble	38,1	61,8	49,6	المجموع	
MRhassiyine	10-14 ans	2,2	5,3	3,7	من 10 إلى 14 سنة	مغاصيين
	15-24 ans	9,1	21,8	15,2	من 15 إلى 24 سنة	
	25-34 ans	31,2	51,1	41,4	من 25 إلى 34 سنة	
	35-49 ans	31,2	59,1	43,8	من 35 إلى 49 سنة	
	50 ans et plus	57,6	89,2	73,7	50 سنة فأكثر	
	Ensemble	30,3	53,0	41,3	المجموع	
N'zalat Bni Amar	10-14 ans	3,8	4,9	4,3	من 10 إلى 14 سنة	نزالة بني عمار
	15-24 ans	14,5	27,3	20,8	من 15 إلى 24 سنة	
	25-34 ans	32,2	58,1	44,7	من 25 إلى 34 سنة	
	35-49 ans	35,3	67,0	49,8	من 35 إلى 49 سنة	
	50 ans et plus	57,6	88,7	72,7	50 سنة فأكثر	
	Ensemble	33,0	56,3	44,2	المجموع	
Oualili	10-14 ans	4,1	3,7	3,9	من 10 إلى 14 سنة	وليلي
	15-24 ans	5,5	20,4	12,0	من 15 إلى 24 سنة	
	25-34 ans	27,1	53,0	40,1	من 25 إلى 34 سنة	
	35-49 ans	29,8	70,7	49,8	من 35 إلى 49 سنة	
	50 ans et plus	56,1	93,9	75,5	50 سنة فأكثر	
	Ensemble	28,8	59,6	43,8	المجموع	
Sidi Abdallah Al Khayat	10-14 ans	6,3	18,6	12,1	من 10 إلى 14 سنة	سيدي عبد الله الخياط
	15-24 ans	18,2	51,4	33,3	من 15 إلى 24 سنة	
	25-34 ans	41,1	78,7	57,7	من 25 إلى 34 سنة	
	35-49 ans	47,0	86,8	64,1	من 35 إلى 49 سنة	
	50 ans et plus	74,9	97,2	86,0	50 سنة فأكثر	
	Ensemble	38,7	69,3	52,8	المجموع	

Source : Haut-Commissariat au Plan, Direction de la Statistique (R.G.P.H 2014)

المصدر: المندوبية السامية للتخطيط، مديرية الإحصاء (الإحصاء العام للسكان والسكنى 2014)

EDUCATION

التعليم

3-3 Taux de scolarisation(en%) des enfants âgés de 7 à 12 ans

3-3 معدل تدرّس الأطفال (ب%) بين 7 و 12 سنة

Année 2014	المجموع Ensemble	الذكور Masculin	الإناث Féminin	سنة 2014
Total Maroc	95,1	95,7	94,4	مجموع المغرب
Région : Fès-Meknès	94,4	95,3	93,5	جهة : فاس - مكناس
Préfecture: Meknès	97,1	97,3	96,9	عمالة: مكناس
Meknès (Mun.)	98,2	98,0	98,3	مكناس (البلدية)
Al Machouar - Stinia (Mun.)	97,1	96,9	97,2	المشور الستينية (البلدية)
Boufakrane (Mun.)	98,3	99,0	97,6	بوفكران (البلدية)
Toulal (Mun.)	98,2	97,5	98,9	تولال (البلدية)
Moulay Driss Zerhoun (Mun.)	98,8	98,5	99,2	مولاي ادريس زرهون (البلدية)
Ouissane (Mun.)	97,9	97,8	97,9	ويسلان (البلدية)
Cercle : Ain Orma	92,0	94,0	89,8	دائرة : عين عرمة
Ain Jemaa	86,4	90,7	81,6	عين جمعة
Dont Centre: Ain Jemaa	94,4	95,7	93,3	مركز: عين جمعة
Ain Karma- Oued Rommane	95,6	96,3	95,0	عين كرمة-وادي الرومان
Dont Centre: Ain Karma	97,0	96,7	97,4	مركز: عين كرمة
Ain Orma	94,4	94,6	94,1	عين عرمة
Ait Ouallal	93,3	96,1	90,7	أيت ولال
Dar Oum Soltane	95,2	96,0	94,4	دار أم السلطان
Cercle : Meknès Banlieue	94,3	95,1	93,4	دائرة : أحواز مكناس
Dkhissa	96,5	97,1	95,9	الدخيسة
Dont Centre: Zoualet	97,4	97,6	97,2	مركز: ازولات
Majjate	95,6	96,0	95,1	مجاط
M'haya	91,6	92,9	90,3	مهاية
Dont Centre: M'haya	96,9	96,2	97,6	مركز: مهاية
Oued Jdida	93,2	94,2	92,2	وادي الجديدة
Sidi Slimane Moul Al Kifane	96,1	96,6	95,7	سيدي سليمان مول الكيفان
Dont Centre: Haj Kaddour	96,1	96,2	95,9	مركز: الحاج قدور
Cercle : Zerhoun	94,1	95,7	92,5	دائرة : زرهون
Charqaoua	95,1	95,3	95,0	شرقاوة
MRhassiyine	95,6	95,8	95,4	مغاصيين
N'zalat Bni Amar	95,6	95,8	95,4	نزالة بني عمار
Dont Centre: N'zalat	95,9	95,2	96,7	مركز: النزلات
Oualili	94,9	96,6	93,2	وليلي
Sidi Abdallah Al Khayat	91,4	95,2	87,4	سيدي عبد الله الخياط

Source : Haut-Commissariat au Plan, Direction de la Statistique (R.G.P.H 2014)

المصدر: المندوبية السامية للتخطيط، مديرية الإحصاء (الإحصاء العام للسكان والسكنى 2014)

EDUCATION

التعليم

3-4 Population âgée de 10ans et plus selon les langues lues et écrites et selon le sexe

4-3 السكان البالغين 10 سنوات فأكثر حسب اللغات المكتوبة والمقروءة وحسب الجنس

Année 2014					سنة 2014	
	Langues lues et écrites	Masculin	Féminin	Ensemble	اللغات المقروءة	
		الذكور	الإناث	المجموع		
Meknès (Mun.)	Néant	11,5	27,8	19,9	بدون	مكناس (البلدية)
	Arabe seule	19,9	16,6	18,2	العربية فقط	
	Arabe et Français	43,7	33,7	38,6	العربية والفرنسية	
	Arabe, Français et Autre langue	24,0	21,0	22,5	العربية والفرنسية ولغة أخرى	
	Arabe et Autre(s) langue(s) sauf Français	0,5	0,4	0,5	العربية ولغة أخرى	
	Autre(s) langue(s)	0,3	0,2	0,2	لغة أخرى	
	Non déclaré	0,2	0,2	0,2	غير مصرح	
	Ensemble	100,0	100,0	100,0	المجموع	
Al Machouar - Stinia (Mun.)	Néant	10,1	27,7	19,3	بدون	المشور الستينية (البلدية)
	Arabe seule	16,9	15,3	16,1	العربية فقط	
	Arabe et Français	45,7	34,3	39,8	العربية والفرنسية	
	Arabe, Français et Autre langue	25,9	21,7	23,7	العربية والفرنسية ولغة أخرى	
	Arabe et Autre(s) langue(s) sauf Français	0,8	0,4	0,6	العربية ولغة أخرى	
	Autre(s) langue(s)	0,4	0,4	0,4	لغة أخرى	
	Non déclaré	0,1	0,2	0,2	غير مصرح	
	Ensemble	100,0	100,0	100,0	المجموع	
Boufakrane (Mun.)	Néant	16,5	35,3	26,1	بدون	بوفكران (البلدية)
	Arabe seule	21,3	18,4	19,8	العربية فقط	
	Arabe et Français	45,3	33,0	39,0	العربية والفرنسية	
	Arabe, Français et Autre langue	16,1	12,7	14,4	العربية والفرنسية ولغة أخرى	
	Arabe et Autre(s) langue(s) sauf Français	0,3	0,2	0,3	العربية ولغة أخرى	
	Autre(s) langue(s)	0,1	0,1	0,1	لغة أخرى	
	Non déclaré	0,4	0,3	0,3	غير مصرح	
	Ensemble	100,0	100,0	100,0	المجموع	

Source : Haut-Commissariat au Plan, Direction de la Statistique (R.G.P.H 2014)

المصدر: المندوبية السامية للتخطيط، مديرية الإحصاء (الإحصاء العام للسكان والسكنى 2014)

EDUCATION

التعليم

3-4 Population âgée de 10ans et plus selon les langues lues et écrites et selon le sexe (suite)

4-3 السكان البالغين 10 سنوات فأكثر حسب اللغات المكتوبة والمقروءة وحسب الجنس (تابع)

Année 2014		سنة 2014			
	Langues lues et écrites	Masculin الذكور	Féminin الإناث	Ensemble المجموع	اللغات المقروءة
Toulal (Mun.)	Néant	15,6	34,1	24,9	بدون
	Arabe seule	22,1	16,3	19,2	العربية فقط
	Arabe et Français	40,1	30,3	35,2	العربية والفرنسية
	Arabe, Français et Autre langue	20,2	17,3	18,7	العربية والفرنسية ولغة أخرى
	Arabe et Autre(s) langue(s) sauf Français	1,5	1,3	1,4	العربية ولغة أخرى
	Autre(s) langue(s)	0,4	0,5	0,4	لغة أخرى
	Non déclaré	0,2	0,2	0,2	غير مصحح
	Ensemble	100,0	100,0	100,0	المجموع
Moulay Driss Zerhoun (Mun.)	Néant	16,0	34,7	25,7	بدون
	Arabe seule	19,8	16,2	17,9	العربية فقط
	Arabe et Français	43,4	31,8	37,4	العربية والفرنسية
	Arabe, Français et Autre langue	20,0	16,6	18,2	العربية والفرنسية ولغة أخرى
	Arabe et Autre(s) langue(s) sauf Français	0,5	0,4	0,4	العربية ولغة أخرى
	Autre(s) langue(s)	0,1	0,0	0,1	لغة أخرى
	Non déclaré	0,3	0,3	0,3	غير مصحح
	Ensemble	100,0	100,0	100,0	المجموع
Ouislane (Mun.)	Néant	15,0	34,3	24,8	بدون
	Arabe seule	22,1	17,0	19,5	العربية فقط
	Arabe et Français	45,6	33,1	39,3	العربية والفرنسية
	Arabe, Français et Autre langue	16,6	14,9	15,7	العربية والفرنسية ولغة أخرى
	Arabe et Autre(s) langue(s) sauf Français	0,5	0,3	0,4	العربية ولغة أخرى
	Autre(s) langue(s)	0,1	0,1	0,1	لغة أخرى
	Non déclaré	0,2	0,3	0,2	غير مصحح
	Ensemble	100,0	100,0	100,0	المجموع

Source : Haut-Commissariat au Plan, Direction de la Statistique (R.G.P.H 2014)

المصدر: المفوضية السامية للتخطيط، مديرية الإحصاء (الإحصاء العام للسكان والسكنى 2014)

3-4 Population âgée de 10ans et plus selon les langues lues et écrites et selon le sexe (suite)

4-3 السكان البالغين 10 سنوات فأكثر حسب اللغات المكتوبة والمقروءة وحسب الجنس (تابع)

Année 2014		سنة 2014			
	Langues lues et écrites	Masculin	Féminin	Ensemble	اللغات المقروءة
		الذكور	الإناث	المجموع	
Ain Jemaa	Néant	41,4	66,4	53,6	بدون
	Arabe seule	18,2	11,2	14,8	العربية فقط
	Arabe et Français	34,9	19,0	27,2	العربية والفرنسية
	Arabe, Français et Autre langue	5,0	3,2	4,1	العربية والفرنسية ولغة أخرى
	Arabe et Autre(s) langue(s) sauf Français	0,2	0,1	0,2	العربية ولغة أخرى
	Autre(s) langue(s)	-	-	-	لغة أخرى
	Non déclaré	0,2	0,1	0,2	غير مصرح
	Ensemble	100,0	100,0	100,0	المجموع
Ain Karma-Oued Rommane	Néant	30,5	55,4	42,8	بدون
	Arabe seule	23,6	16,2	20,0	العربية فقط
	Arabe et Français	38,3	22,7	30,6	العربية والفرنسية
	Arabe, Français et Autre langue	7,3	5,5	6,4	العربية والفرنسية ولغة أخرى
	Arabe et Autre(s) langue(s) sauf Français	0,2	0,1	0,2	العربية ولغة أخرى
	Autre(s) langue(s)	-	-	-	لغة أخرى
	Non déclaré	-	0,1	0,1	غير مصرح
	Ensemble	100,0	100,0	100,0	المجموع
Ain Orma	Néant	31,5	56,0	44,1	بدون
	Arabe seule	27,4	16,1	21,6	العربية فقط
	Arabe et Français	31,8	20,5	26,0	العربية والفرنسية
	Arabe, Français et Autre langue	8,7	7,0	7,9	العربية والفرنسية ولغة أخرى
	Arabe et Autre(s) langue(s) sauf Français	0,4	0,3	0,3	العربية ولغة أخرى
	Autre(s) langue(s)	0,1	-	-	لغة أخرى
	Non déclaré	0,1	0,1	0,1	غير مصرح
	Ensemble	100,0	100,0	100,0	المجموع

Source : Haut-Commissariat au Plan, Direction de la Statistique (R.G.P.H 2014)

المصدر: المفوضية السامية للتخطيط، مديرية الإحصاء (الإحصاء العام للسكان والسكنى 2014)

EDUCATION

التعليم

3-4 Population âgée de 10ans et plus selon les langues lues et écrites et selon le sexe (suite)

4-3 السكان البالغين 10 سنوات فأكثر حسب اللغات المكتوبة والمقروءة وحسب الجنس (تابع)

Année 2014		سنة 2014			
	Langues lues et écrites	Masculin	Féminin	Ensemble	اللغات المقروءة
		الذكور	الإناث	المجموع	
Ait Ouallal	Néant	30,3	53,5	41,6	بدون
	Arabe seule	25,8	18,6	22,3	العربية فقط
	Arabe et Français	30,7	18,2	24,7	العربية والفرنسية
	Arabe, Français et Autre langue	10,2	7,3	8,8	العربية والفرنسية ولغة أخرى
	Arabe et Autre(s) langue(s) sauf Français	2,4	1,7	2,1	العربية ولغة أخرى
	Autre(s) langue(s)	0,1	0,1	0,1	لغة أخرى
	Non déclaré	0,4	0,6	0,5	غير مصرح
	Ensemble	100,0	100,0	100,0	المجموع
Dar Oum Soltane	Néant	32,2	54,8	43,4	بدون
	Arabe seule	37,1	24,5	30,8	العربية فقط
	Arabe et Français	27,1	17,6	22,4	العربية والفرنسية
	Arabe, Français et Autre langue	3,2	2,8	3,0	العربية والفرنسية ولغة أخرى
	Arabe et Autre(s) langue(s) sauf Français	0,3	0,1	0,2	العربية ولغة أخرى
	Autre(s) langue(s)	-	-	-	لغة أخرى
	Non déclaré	0,1	0,2	0,2	غير مصرح
	Ensemble	100,0	100,0	100,0	المجموع
Dkhissa	Néant	27,1	49,8	38,4	بدون
	Arabe seule	26,3	17,6	22,0	العربية فقط
	Arabe et Français	38,7	26,3	32,5	العربية والفرنسية
	Arabe, Français et Autre langue	7,5	5,9	6,7	العربية والفرنسية ولغة أخرى
	Arabe et Autre(s) langue(s) sauf Français	0,2	0,3	0,2	العربية ولغة أخرى
	Autre(s) langue(s)	0,1	0,1	0,1	لغة أخرى
	Non déclaré	0,1	0,1	0,1	غير مصرح
	Ensemble	100,0	100,0	100,0	المجموع

Source : Haut-Commissariat au Plan, Direction de la Statistique (R.G.P.H 2014)

المصدر: المفوضية السامية للتخطيط، مديرية الإحصاء (الإحصاء العام للسكان والسكنى 2014)

EDUCATION

التعليم

3-4 Population âgée de 10ans et plus selon les langues lues et écrites et selon le sexe (suite)

4-3 السكان البالغين 10 سنوات فأكثر حسب اللغات المكتوبة والمقروءة وحسب الجنس (تابع)

Année 2014		سنة 2014			
Langues lues et écrites	Masculin	Féminin	Ensemble	اللغات المقروءة	
	الذكور	الإناث	المجموع		
Majjate	Néant	20,6	49,1	34,5	بدون
	Arabe seule	21,1	14,4	17,8	العربية فقط
	Arabe et Français	49,2	30,3	40,0	العربية والفرنسية
	Arabe, Français et Autre langue	8,6	5,5	7,1	العربية والفرنسية ولغة أخرى
	Arabe et Autre(s) langue(s) sauf Français	0,2	0,3	0,3	العربية ولغة أخرى
	Autre(s) langue(s)	0,1	0,1	0,1	لغة أخرى
	Non déclaré	0,2	0,2	0,2	غير مصرح
	Ensemble	100,0	100,0	100,0	المجموع
M'haya	Néant	29,5	55,1	42,2	بدون
	Arabe seule	23,9	16,4	20,2	العربية فقط
	Arabe et Français	39,8	24,6	32,3	العربية والفرنسية
	Arabe, Français et Autre langue	6,3	3,5	4,9	العربية والفرنسية ولغة أخرى
	Arabe et Autre(s) langue(s) sauf Français	0,2	0,1	0,2	العربية ولغة أخرى
	Autre(s) langue(s)	-	-	-	لغة أخرى
	Non déclaré	0,2	0,2	0,2	غير مصرح
	Ensemble	100,0	100,0	100,0	المجموع
Oued Jdida	Néant	24,6	54,2	39,3	بدون
	Arabe seule	32,1	20,8	26,5	العربية فقط
	Arabe et Français	36,3	20,7	28,5	العربية والفرنسية
	Arabe, Français et Autre langue	6,7	4,0	5,4	العربية والفرنسية ولغة أخرى
	Arabe et Autre(s) langue(s) sauf Français	0,1	0,1	0,1	العربية ولغة أخرى
	Autre(s) langue(s)	0,1	0,0	0,1	لغة أخرى
	Non déclaré	0,1	0,2	0,1	غير مصرح
	Ensemble	100,0	100,0	100,0	المجموع

Source : Haut-Commissariat au Plan, Direction de la Statistique (R.G.P.H 2014)

المصدر: المفوضية السامية للتخطيط، مديرية الإحصاء (الإحصاء العام للسكان والسكنى 2014)

3-4 Population âgée de 10ans et plus selon les langues lues et écrites et selon le sexe (suite)

4-3 السكان البالغين 10 سنوات فأكثر حسب اللغات المكتوبة والمقروءة وحسب الجنس (تابع)

Année 2014					سنة 2014	
	Langues lues et écrites	Masculin	Féminin	Ensemble	اللغات المقروءة	
		الذكور	الإناث	المجموع		
Sidi Slimane Moul Al Kifane	Néant	24,1	50,5	37,5	بدون	سليمان مول الكيفان
	Arabe seule	25,9	19,2	22,5	العربية فقط	
	Arabe et Français	36,5	21,8	29,1	العربية والفرنسية	
	Arabe, Français et Autre langue	11,3	7,0	9,2	العربية والفرنسية ولغة أخرى	
	Arabe et Autre(s) langue(s) sauf Français	1,9	1,2	1,6	العربية ولغة أخرى	
	Autre(s) langue(s)	0,1	0,0	0,1	لغة أخرى	
	Non déclaré	0,2	0,2	0,2	غير مصرح	
	Ensemble	100,0	100,0	100,0	المجموع	
Charqaoua	Néant	38,1	61,8	49,6	بدون	شرقاوة
	Arabe seule	33,2	20,9	27,2	العربية فقط	
	Arabe et Français	26,2	16,1	21,3	العربية والفرنسية	
	Arabe, Français et Autre langue	2,0	1,0	1,5	العربية والفرنسية ولغة أخرى	
	Arabe et Autre(s) langue(s) sauf Français	0,3	0,0	0,2	العربية ولغة أخرى	
	Autre(s) langue(s)	0,0	0,0	0,0	لغة أخرى	
	Non déclaré	0,2	0,1	0,2	غير مصرح	
	Ensemble	100,0	100,0	100,0	المجموع	
MRhassiyine	Néant	30,2	53,0	41,3	بدون	مغاصيين
	Arabe seule	24,6	17,9	21,3	العربية فقط	
	Arabe et Français	35,6	24,1	30,0	العربية والفرنسية	
	Arabe, Français et Autre langue	9,4	4,7	7,1	العربية والفرنسية ولغة أخرى	
	Arabe et Autre(s) langue(s) sauf Français	0,0	0,1	0,0	العربية ولغة أخرى	
	Autre(s) langue(s)	0,0	0,0	0,0	لغة أخرى	
	Non déclaré	0,1	0,2	0,1	غير مصرح	
	Ensemble	100,0	100,0	100,0	المجموع	

Source : Haut-Commissariat au Plan, Direction de la Statistique (R.G.P.H 2014)

المصدر: المندوبية السامية للتخطيط، مديرية الإحصاء (الإحصاء العام للسكان والسكنى 2014)

3-4 Population âgée de 10ans et plus selon les langues lues et écrites et selon le sexe (suite)

4-3 السكان البالغين 10 سنوات فأكثر حسب اللغات المكتوبة والمقروءة وحسب الجنس (تابع)

Année 2014		سنة 2014				
Langues lues et écrites	Masculin	Féminin	Ensemble	اللغات المقروءة		
	الذكور	الإناث	المجموع			
N'zalat Bni Amar	Néant	33,0	56,3	44,2	بدون	نزالة بني عمار
	Arabe seule	27,4	20,2	24,0	العربية فقط	
	Arabe et Français	33,6	20,2	27,2	العربية والفرنسية	
	Arabe, Français et Autre langue	5,6	2,9	4,3	العربية والفرنسية ولغة أخرى	
	Arabe et Autre(s) langue(s) sauf Français	0,2	0,3	0,2	العربية ولغة أخرى	
	Autre(s) langue(s)	0,1	0,0	0,0	لغة أخرى	
	Non déclaré	0,1	0,1	0,1	غير مصرح	
	Ensemble	100,0	100,0	100,0	المجموع	
Oualili	Néant	28,8	59,6	43,8	بدون	وليلي
	Arabe seule	27,3	16,9	22,2	العربية فقط	
	Arabe et Français	39,3	20,4	30,1	العربية والفرنسية	
	Arabe, Français et Autre langue	4,4	2,8	3,6	العربية والفرنسية ولغة أخرى	
	Arabe et Autre(s) langue(s) sauf Français	0,1	0,1	0,1	العربية ولغة أخرى	
	Autre(s) langue(s)	0,1	0,0	0,1	لغة أخرى	
	Non déclaré	0,1	0,2	0,2	غير مصرح	
	Ensemble	100,0	100,0	100,0	المجموع	
Sidi Abdallah Al Khayat	Néant	38,7	69,3	52,8	بدون	سيدي عبد الله الخياط
	Arabe seule	25,9	15,4	21,1	العربية فقط	
	Arabe et Français	32,2	14,5	24,0	العربية والفرنسية	
	Arabe, Français et Autre langue	3,1	0,7	2,0	العربية والفرنسية ولغة أخرى	
	Arabe et Autre(s) langue(s) sauf Français	0,1	0,0	0,0	العربية ولغة أخرى	
	Autre(s) langue(s)	0,0	0,1	0,0	لغة أخرى	
	Non déclaré	0,1	0,1	0,1	غير مصرح	
	Ensemble	100,0	100,0	100,0	المجموع	

Source : Haut-Commissariat au Plan, Direction de la Statistique (R.G.P.H 2014) المصدر: المفوضية السامية للتخطيط، مديرية الإحصاء (الإحصاء العام للسكان والسكنى 2014)

EDUCATION

التعليم

3-5 Population âgée de 10 ans et plus selon le niveau d'instruction (en%)

5-3 السكان البالغين 10 سنوات فأكثر حسب مستوى التكوين (ب%)

Année 2014		سنة 2014	
	Niveau d'étude	%	المستوى
Meknès (Mun.)	Néant	20,4	لا شيء
	Préscolaire	1,3	الأولي
	Primaire	25,9	الابتدائي
	Secondaire Collégial	21,3	الثانوي الإعدادي
	Secondaire Qualifiant	18,2	الثانوي التأهيلي
	Supérieur	12,8	العالي
	Ensemble	100,0	المجموع
Al Machouar - Stinia (Mun.)	Néant	20,5	لا شيء
	Préscolaire	0,3	الأولي
	Primaire	27,3	الابتدائي
	Secondaire Collégial	21,8	الثانوي الإعدادي
	Secondaire Qualifiant	18,5	الثانوي التأهيلي
	Supérieur	11,6	العالي
	Ensemble	100,0	المجموع
Boufakrane (Mun.)	Néant	26,6	لا شيء
	Préscolaire	0,7	الأولي
	Primaire	26,5	الابتدائي
	Secondaire Collégial	22,8	الثانوي الإعدادي
	Secondaire Qualifiant	14,6	الثانوي التأهيلي
	Supérieur	8,8	العالي
	Ensemble	100,0	المجموع
Toulal (Mun.)	Néant	25,0	لا شيء
	Préscolaire	0,8	الأولي
	Primaire	28,6	الابتدائي
	Secondaire Collégial	20,0	الثانوي الإعدادي
	Secondaire Qualifiant	15,7	الثانوي التأهيلي
	Supérieur	9,9	العالي
	Ensemble	100,0	المجموع
Moulay Driss Zerhoun (Mun.)	Néant	25,7	لا شيء
	Préscolaire	1,4	الأولي
	Primaire	27,7	الابتدائي
	Secondaire Collégial	20,8	الثانوي الإعدادي
	Secondaire Qualifiant	15,1	الثانوي التأهيلي
	Supérieur	9,4	العالي
	Ensemble	100,0	المجموع

Source : Haut-Commissariat au Plan, Direction de la Statistique (R.G.P.H 2014)

المصدر: المفوضية السامية للتخطيط، مديرية الإحصاء (الإحصاء العام للسكان والسكنى 2014)

EDUCATION

التعليم

3-5 Population âgée de 10 ans et plus selon le niveau d'instruction (en%)

5-3 السكان البالغين 10 سنوات فأكثر حسب مستوى التكوين (ب%)

Année 2014		سنة 2014	
	Niveau d'étude	%	المستوى الدراسي
Ouislane (Mun.)	Néant	25,4	لا شيء
	Préscolaire	1,8	الأولي
	Primaire	28,4	الابتدائي
	Secondaire Collégial	22,8	الثانوي الإعدادي
	Secondaire Qualifiant	15,0	الثانوي التأهيلي
	Supérieur	6,5	العالي
	Ensemble	100,0	المجموع
Ain Jemaa	Néant	52,5	لا شيء
	Préscolaire	0,4	الأولي
	Primaire	27,0	الابتدائي
	Secondaire Collégial	13,5	الثانوي الإعدادي
	Secondaire Qualifiant	5,1	الثانوي التأهيلي
	Supérieur	1,5	العالي
	Ensemble	100,0	المجموع
Ain Karma- Oued Rommane	Néant	41,8	لا شيء
	Préscolaire	1,0	الأولي
	Primaire	32,1	الابتدائي
	Secondaire Collégial	16,4	الثانوي الإعدادي
	Secondaire Qualifiant	6,7	الثانوي التأهيلي
	Supérieur	2,1	العالي
	Ensemble	100,0	المجموع
Ain Orma	Néant	43,0	لا شيء
	Préscolaire	1,5	الأولي
	Primaire	27,2	الابتدائي
	Secondaire Collégial	16,1	الثانوي الإعدادي
	Secondaire Qualifiant	9,4	الثانوي التأهيلي
	Supérieur	2,8	العالي
	Ensemble	100,0	المجموع
Ait Ouallal	Néant	40,0	لا شيء
	Préscolaire	1,2	الأولي
	Primaire	31,0	الابتدائي
	Secondaire Collégial	17,3	الثانوي الإعدادي
	Secondaire Qualifiant	7,8	الثانوي التأهيلي
	Supérieur	2,8	العالي
	Ensemble	100,0	المجموع

Source : Haut-Commissariat au Plan, Direction de la Statistique (R.G.P.H 2014)

المصدر: المندوبية السامية للتخطيط، مديرية الإحصاء (الإحصاء العام للسكان والسكنى 2014)

EDUCATION

التعليم

3-5 Population âgée de 10 ans et plus selon le niveau d'instruction (en%)

5-3 السكان البالغين 10 سنوات فأكثر حسب مستوى التكوين (ب%)

Année 2014	سنة 2014		
	Niveau d'étude	%	المستوى الدراسي
Dar Oum Soltane	Néant	40,8	لا شيء
	Préscolaire	1,5	الأولي
	Primaire	35,4	الابتدائي
	Secondaire Collégial	15,8	الثانوي الإعدادي
	Secondaire Qualifiant	4,6	الثانوي التأهيلي
	Supérieur	1,9	العالى
	Ensemble	100,0	المجموع
Dkhissa	Néant	37,1	لا شيء
	Préscolaire	1,3	الأولي
	Primaire	33,7	الابتدائي
	Secondaire Collégial	18,8	الثانوي الإعدادي
	Secondaire Qualifiant	7,4	الثانوي التأهيلي
	Supérieur	1,7	العالى
	Ensemble	100,0	المجموع
Majjate	Néant	34,2	لا شيء
	Préscolaire	0,6	الأولي
	Primaire	34,0	الابتدائي
	Secondaire Collégial	19,6	الثانوي الإعدادي
	Secondaire Qualifiant	8,9	الثانوي التأهيلي
	Supérieur	2,7	العالى
	Ensemble	100,0	المجموع
M'haya	Néant	40,3	لا شيء
	Préscolaire	1,3	الأولي
	Primaire	37,3	الابتدائي
	Secondaire Collégial	14,1	الثانوي الإعدادي
	Secondaire Qualifiant	5,0	الثانوي التأهيلي
	Supérieur	2,0	العالى
	Ensemble	100,0	المجموع
Oued Jdida	Néant	38,1	لا شيء
	Préscolaire	1,0	الأولي
	Primaire	36,8	الابتدائي
	Secondaire Collégial	16,4	الثانوي الإعدادي
	Secondaire Qualifiant	5,5	الثانوي التأهيلي
	Supérieur	2,2	العالى
	Ensemble	100,0	المجموع

Source : Haut-Commissariat au Plan, Direction de la Statistique (R.G.P.H 2014)

المصدر: المندوبية السامية للتخطيط، مديرية الإحصاء (الإحصاء العام للسكان والسكنى 2014)

EDUCATION

التعليم

3-5 Population âgée de 10 ans et plus selon le niveau d'instruction (en%) 5-3 السكان البالغين 10 سنوات فأكثر حسب مستوى التكوين(ب(%))

Année 2014	سنة 2014		
	Niveau d'étude	%	المستوى الدراسي
Sidi Slimane Moul Al Kifane	Néant	36,5	لا شيء
	Préscolaire	0,8	الأولى
	Primaire	33,4	الابتدائي
	Secondaire Collégial	18,1	الثانوي الإعدادي
	Secondaire Qualifiant	8,9	الثانوي التأهيلي
	Supérieur	2,2	العالى
	Ensemble	100,0	المجموع
Charqaoua	Néant	45,9	لا شيء
	Préscolaire	0,9	الأولى
	Primaire	38,1	الابتدائي
	Secondaire Collégial	11,0	الثانوي الإعدادي
	Secondaire Qualifiant	3,2	الثانوي التأهيلي
	Supérieur	0,8	العالى
	Ensemble	100,0	المجموع
MRhassiyine	Néant	39,7	لا شيء
	Préscolaire	0,3	الأولى
	Primaire	35,4	الابتدائي
	Secondaire Collégial	15,0	الثانوي الإعدادي
	Secondaire Qualifiant	7,4	الثانوي التأهيلي
	Supérieur	2,1	العالى
	Ensemble	100,0	المجموع
N'zalat Bni Amar	Néant	38,7	لا شيء
	Préscolaire	0,9	الأولى
	Primaire	39,8	الابتدائي
	Secondaire Collégial	12,7	الثانوي الإعدادي
	Secondaire Qualifiant	5,8	الثانوي التأهيلي
	Supérieur	2,0	العالى
	Ensemble	100,0	المجموع
Oualili	Néant	42,6	لا شيء
	Préscolaire	0,9	الأولى
	Primaire	33,1	الابتدائي
	Secondaire Collégial	16,3	الثانوي الإعدادي
	Secondaire Qualifiant	5,4	الثانوي التأهيلي
	Supérieur	1,7	العالى
	Ensemble	100,0	المجموع
Sidi Abdallah Al Khayat	Néant	50,9	لا شيء
	Préscolaire	0,5	الأولى
	Primaire	36,2	الابتدائي
	Secondaire Collégial	9,1	الثانوي الإعدادي
	Secondaire Qualifiant	2,5	الثانوي التأهيلي
	Supérieur	0,7	العالى
	Ensemble	100,0	المجموع

Source : Haut-Commissariat au Plan, Direction de la Statistique (R.G.P.H 2014)

المصدر: المندوبية السامية للتخطيط، مديرية الإحصاء (الإحصاء العام للسكان والسكنى 2014)

ENSEIGNEMENT PRESCOLAIRE

التعليم الأولي

3-6 Etablissements et élèves du préscolaire

6-3 المؤسسات والتلاميذ بالتعليم الأولي

Année scolaire 2020-2021	المؤسسات			التلاميذ			السنة الدراسية
	Etablissement			Elèves			2021-2020
	عمومي	خصوصي	الشركاء	العصري	المدمج	التقليدي	
	Public	Privée	Partenaire	Moderne	Intégré	Traditionn	
Meknès (Mun.)	54	144	-	3472	1483	8212	مكناس (البلدية)
Al Machouar - Stinia (Mun.)	2	-	9	-	76	399	المشور الستينية
Boufakrane (Mun.)	3	5	-	146	149	188	بوفكران
Toulal (Mun.)	4	5	-	125	124	407	تولال (البلدية)
Moulay Driss Zerhoun (Mun.)	3	-	2	-	89	200	مولاي ادريس زرهون (البلدية)
Ouislane (Mun.)	5	8	-	187	199	2749	ويسلان (البلدية)
Ain Jemaa	5	-	-	-	103	-	عين جمعة
Ain Karma- Oued Rommane	6	-	-	-	48	210	عين كرمة-واد
Ain Orma	2	-	1	-	38	45	عين عرمة
Ait Ouallal	8	4	-	191	124	28	أيت ولال
Dar Oum Soltane	2	-	2	-	68	-	دار أم السلطان
Dkhissa	10	-	-	-	254	650	الدخيسة
Majjate	6	1	1	23	172	233	مجات
M'haya	13	-	-	-	316	284	مهاية
Oued Jdida	8	-	1	-	185	60	واد الجديدة
Sidi Slimane Moul Al Kifane	6	-	5	-	118	251	سيدي سليمان
Charqaoua	6	-	-	-	69	-	شرقاوة
MRhassiyine	6	-	1	-	237	41	مغاصيين
N'zalat Bni Amar	5	-	-	-	170	20	نزالة بني عمار
Oualili	9	-	-	-	176	35	وليلي
Sidi Abdallah Al Khayat	6	-	3	-	66	168	سيدي عبد الله
Ensemble	169	167	25	4144	4264	14180	المجموع

Source : Direction provinciale du Ministère de l'Education Nationale et la Formation Professionnelle Meknès

المصدر: المديرية الإقليمية لوزارة التربية الوطنية والتكوين المهني مكناس

ENSEIGNEMENT PRIMAIRE

التعليم الابتدائي

3-7 Etablissement de l'enseignement primaire

7-3 مؤسسات التعليم الابتدائي

Année scolaire 2020-2021	الحجرات بالمؤسسات العمومية		المؤسسات ⁽¹⁾		السنة الدراسية
	Salles des établissements		Etablissement ⁽¹⁾		2021-2020
	المتوفر	المستعمل	خصوصي	عمومي	
	Disponible	Utilisée	Privée	Public	
Meknès (Mun.)	1165	940	112	78	مكناس (البلدية)
Al Machouar - Stinia (Mun.)	37	26	-	2	المشور الستينية
Boufakrane (Mun.)	27	24	5	3	بوفكران (البلدية)
Toulal (Mun.)	45	41	7	4	تولال (البلدية)
Moulay Driss Zerhoun (Mun.)	34	33	-	3	مولاي ادريس زهون (البلدية)
Ouislane (Mun.)	162	153	6	10	ويسلان (البلدية)
Ain Jemaa	73	61	-	6	عين جمعة
Ain Karma- Oued Rommane	69	63	-	7	عين كرمة-وادي الرمان
Ain Orma	19	17	-	2	عين عرمة
Ait Ouallal	61	36	3	5	أيت ولال
Dar Oum Soltane	22	18	-	2	دار أم السلطان
Dkhissa	83	73	-	6	الدخيسة
Majjate	41	36	1	2	مجاط
M'haya	83	75	-	5	مهاية
Oued Jdida	56	55	-	4	وادي الجديدة
Sidi Slimane Moul Al Kifane	54	51	-	4	سيدي سليمان مول الكيفان
Charqaoua	31	26	-	2	شرقاوة
MRhassiyine	33	32	-	3	مغاصيين
N'zalat Bni Amar	35	33	-	3	نزالة بني عمار
Oualili	64	55	-	6	وليلي
Sidi Abdallah Al Khayat	56	50	-	4	سيدي عبد الله الخياط
Ensemble	2250	1898	134	161	المجموع

Source : Direction provinciale du Ministère de l'Education Nationale et la Formation Professionnelle Meknès

(1): Y compris les établissements Privés Ayant L'Activité Enseignement Primaire

المصدر: المديرية الإقليمية لوزارة التربية الوطنية والتكوين المهني مكناس

(1): يشمل جميع المؤسسات التي تحتضن الملوك الإبتدائي

ENSEIGNEMENT PRIMAIRE

التعليم الابتدائي

3-8 Elèves de l'enseignement primaire et
Nouveaux inscrits en 1^{ère} année primaire

8-3 تلاميذ التعليم الابتدائي و المسجلون الجدد بالسنة
الأولى

Année scolaire 2020-2021	المسجلون الجدد بالسنة الأولى					تلاميذ التعليم الابتدائي					
	Nouveaux inscrits au 1 ^{ère} année primaire					Total élèves					
	عمومي		خصوصي			عمومي		خصوصي			
	Public		Privée			Public		Privée			
مج التلاميذ Elèves	الإناث Filles	مج التلاميذ Elèves	الإناث Filles	الأقسام Classes	التلاميذ Elèves	الإناث Filles	الأقسام Classe	التلاميذ Elèves	الإناث Filles		
Meknès (Mun.)	6418	3218	3380	1638	1210	40638	19639	1151	19758	9501	مكناس (البلدية)
Al Machouar - Stinia (Mun.)	91	41	-	-	19	556	277	-	-	-	المشور الستينية
Boufakrane (Mun.)	240	120	178	85	44	1538	744	52	990	468	بوفكران (البلدية)
Toulal (Mun.)	331	161	164	73	57	2055	978	62	954	474	تولال (البلدية)
Moulay Driss Zerhoun (Mun.)	175	71	-	-	36	1114	524	-	-	-	مولاي ادريس زرهون
Ouislane (Mun.)	1805	913	390	178	328	11714	5601	106	1828	888	وبسلان (البلدية)
Ain Jemaa	255	116	-	-	79	1599	749	-	-	-	عين
Ain Karma- Oued Rommane	285	137	-	-	81	1976	918	-	-	-	عين كرمة-واد
Ain Orma	61	28	-	-	22	442	223	-	-	-	عين
Ait Ouallal	151	72	112	48	37	858	412	34	563	272	أيت ولال
Dar Oum Soltane	111	54	-	-	27	705	326	-	-	-	دار أم السلطان
Dkhissa	568	264	-	-	120	3662	1764	-	-	-	الدخيس
Majjate	227	108	37	19	49	1259	616	6	190	90	مجات
M'haya	651	325	-	-	149	4256	2039	-	-	-	مهاية
Oued Jdida	350	170	-	-	87	2284	1101	-	-	-	واد الجديدة
Sidi Slimane Moul Al Kifane	413	197	-	-	88	2624	1256	-	-	-	سيدي سليمان
Charqaoua	94	41	-	-	30	635	294	-	-	-	شرقاوة
MRhassiyine	185	84	-	-	45	1195	572	-	-	-	مغاصبي
N'zalat Bni Amar	173	82	-	-	44	1099	529	-	-	-	نزالة بني عمار
Oualili	171	79	-	-	60	1157	559	-	-	-	وليلي
Sidi Abdallah Al Khayat	291	137	-	-	78	2084	988	-	-	-	سيدي عبد الله
Ensemble	13046	6418	4261	2041	2690	83450	40109	1411	24283	11693	المجموع

Source : Direction provinciale du Ministère de l'Education Nationale et la Formation Professionnelle Meknès

المصدر : المديرية الإقليمية لوزارة التربية الوطنية والتكوين المهني مكناس

ENSEIGNEMENT PRIMAIRE

التعليم الابتدائي

3-9 Elèves de l'enseignement primaire par groupe d'âges

9-3 تلاميذ التعليم الابتدائي حسب الفئات العمرية

Année scolaire	سنة 11-6		سنة 14-12		سنة 17-15		أكثر من 17 سنة		السنة الدراسية
2020-2021	6-11 ans		12-14 ans		15-17 ans		Plus de 17 ans		2021-2020
	المجموع	الإناث	المجموع	الإناث	المجموع	الإناث	المجموع	الإناث	
	Total	Filles	Total	Filles	Total	Filles	Total	Filles	
Meknès (Mun.)	56251	27512	4000	1596	142	31	3	1	مكناس (البلدية)
Al Machouar - Stinia (Mun.)	510	259	44	17	2	1	-	-	المشور الستينية (البلدية)
Boufakrane (Mun.)	2360	1151	163	59	5	2	-	-	بوفكران (البلدية)
Toulal (Mun.)	2767	1355	234	93	7	3	1	1	تولال (البلدية)
Moulay Driss Zerhoun (Mun.)	1045	494	69	30	-	-	-	-	مولاي ادريس زرهون (البلدية)
Ouislane (Mun.)	12391	6053	1083	413	66	23	2	-	ويسلان (البلدية)
Ain Jemaa	1401	675	186	72	12	2	-	-	عين جمعة
Ain Karma- Oued Rommane	1704	827	254	85	18	6	-	-	عين كرمة-واد الرمان
Ain Orma	393	204	46	18	3	1	-	-	عين عرمة
Ait Ouallal	1352	659	65	25	4	-	-	-	أيت ولال
Dar Oum Soltane	624	294	79	32	2	-	-	-	دار أم السلطان
Dkhissa	3260	1612	382	150	20	2	-	-	الدخيسة
Majjate	1339	663	107	41	2	1	1	1	مجاط
M'haya	3687	1823	546	211	23	5	-	-	مهاية
Oued Jdida	2023	1013	249	87	12	1	-	-	واد الجديدة
Sidi Slimane Moul Al Kifane	2308	1127	294	123	20	4	2	2	سيدي سليمان مول الكيفان
Charqaoua	550	263	80	30	5	1	-	-	شرقاوة
MRhassiyine	1065	523	125	46	5	3	-	-	مغاصيين
N'zalat Bni Amar	987	482	107	46	5	1	-	-	نزالة بني عمار
Oualili	1028	509	118	48	11	2	-	-	وليلي
Sidi Abdallah Al Khayat	1747	843	321	143	16	2	-	-	سيدي عبد الله الخياط
Ensemble	98792	48341	8552	3365	380	91	9	5	المجموع

Source : Direction provinciale du Ministère de l'Education Nationale et la Formation Professionnelle Meknès

المصدر: المديرية الإقليمية لوزارة التربية الوطنية والتكوين المهني مكناس

ENSEIGNEMENT SECONDAIRE COLLEGIAL

التعليم الثانوي الإعدادي

3-10 Etablissements, classes et élèves de l'enseignement secondaire collégial

10-3 المؤسسات ، الأقسام و التلاميذ بالتعليم الثانوي الاعدايي

Année scolaire	عمومي				خصوصي (2)				السنة الدراسية
	Public				Privé				2021-2020
2020-2021	الإعدادي الاعدادي Collèges (1)	الأقسام Classes	التلاميذ Elèves	الإناث Filles	المؤسسات Etablisse ment	الأقسام Classes	التلاميذ Elèves	الإناث Filles	
Meknès (Mun.)	30	672	21226	10157	62	338	5621	2731	مكناس (البلدية)
Al Machouar - Stinia (Mun.)	-	-	-	-	-	-	-	-	المشور الستينية (البلدية)
Boufakrane (Mun.)	1	36	1176	560	2	6	106	57	بوفكران (البلدية)
Toulal (Mun.)	1	36	1188	574	3	16	247	121	تولال (البلدية)
Moulay Driss Zerhoun (Mun.)	2	50	1320	480	-	-	-	-	مولاي دريس زرهون (البلدية)
Ouislane (Mun.)	6	182	6250	3012	4	19	282	137	ويسلان (البلدية)
Ain Jemaa	-	16	416	206	-	-	-	-	عين جمعة
Ain Karma- Oued Rommane	-	22	659	292	-	-	-	-	عين كرمة-وادي الرمان
Ain Orma	1	9	270	148	-	-	-	-	عين عرمة
Ait Ouallal	-	7	234	107	3	20	387	204	أيت ولال
Dar Oum Soltane	-	-	-	-	-	-	-	-	دار أم السلطان
Dkhissa	1	30	936	414	-	-	-	-	الدخيسة
Majjate	1	14	391	198	1	3	70	36	مجاط
M'haya	1	40	1445	599	-	-	-	-	مهاية
Oued Jdida	1	22	745	345	-	-	-	-	وادي الجديدة
Sidi Slimane Moul Al Kifane	2	24	748	346	-	-	-	-	سيدي سليمان مول الكيفان
Charqaoua	-	-	-	-	-	-	-	-	شرقاوة
MRhassiyine	1	15	426	162	-	-	-	-	مغاصيين
N'zalat Bri Amar	1	24	630	252	-	-	-	-	نزالة بني عمار
Oualili	-	-	-	-	-	-	-	-	وليلى
Sidi Abdallah Al Khayat	1	-	-	-	-	-	-	-	سيدي عبد الله الخياط
Ensemble	50	1199	38060	17852	75	402	6713	3286	المجموع

Source : Direction provinciale du Ministère de l'Education Nationale et la Formation Professionnelle Meknès

(1): Non compris les collèges dans les établissements de l'enseignement secondaire qualifiant

(2): Y compris les établissements Privés Ayant L'Activité Enseignement Secondaire Collégial

المصدر: المديرية الإقليمية لوزارة التربية الوطنية والتكوين المهني مكناس

(1): لا يشمل ثانويات تأهيلية بها إعدادي

(2): يشمل جميع المؤسسات التي تحتضن السلك الثانوي الإعدادي

ENSEIGNEMENT SECONDAIRE COLLEGIAL

التعليم الثانوي الإعدادي

3-11 Elèves de l'enseignement secondaire collégial par groupe d'âges

11-3 تلاميذ التعليم الثانوي الإعدادي حسب الفئات العمرية

Année scolaire	سنة 11-6		سنة 14-12		سنة 17-15		أكثر من 17 سنة		السنة الدراسية
2020-2021	6-11 ans		12-14 ans		15-17 ans		Plus de 17 ans		2021-2020
	المجموع	الإناث	المجموع	الإناث	المجموع	الإناث	المجموع	الإناث	
	Total	Filles	Total	Filles	Total	Filles	Total	Filles	
Meknès (Mun.)	19	13	20850	10575	5674	2200	304	100	مكناس (البلدية)
Al Machouar - Stinia (Mun.)	-	-	-	-	-	-	-	-	المشور الستينية (البلدية)
Boufakrane (Mun.)	1	1	952	486	306	122	23	8	بوفكران (البلدية)
Toulal (Mun.)	2	1	1124	566	291	119	18	9	تولال (البلدية)
Moulay Driss Zerhoun (Mun.)	-	-	900	370	405	108	15	2	مولاي ادريس زرهون (البلدية)
Ouislane (Mun.)	3	2	4726	2425	1699	681	104	41	ويسلان (البلدية)
Ain Jemaa	-	-	287	161	126	45	3	-	عين جمعة
Ain Karma- Oued Rommane	-	-	445	230	205	60	9	2	عين كرمة-وادي الرمان
Ain Orma	-	-	193	121	67	23	10	4	عين عرمة
Ait Ouallal	-	-	579	295	41	15	1	1	أيت ولال
Dar Oum Soltane	-	-	-	-	-	-	-	-	دار أم السلطان
Dkhissa	1	1	635	308	284	99	16	6	الدخيسة
Majjate	-	-	331	183	127	50	3	1	مجاط
M'haya	1	-	927	454	480	138	36	7	مهاية
Oued Jdida	-	-	524	277	211	68	10	-	وادي الجديدة
Sidi Slimane Moul Al Kifane	-	-	498	249	228	88	22	9	سيدي سليمان مول الكيفان
Charqaoua	-	-	-	-	-	-	-	-	شرقاوة
MRhassiyine	-	-	274	131	137	30	15	1	مغاصيين
N'zalat Bni Amar	-	-	492	223	132	28	7	1	نزلة بني عمار
Oualili	-	-	-	-	-	-	-	-	وليلي
Sidi Abdallah Al Khayat	-	-	-	-	-	-	-	-	سيدي عبد الله الخياط
Ensemble	27	18	33737	17054	10413	3874	596	192	المجموع

Source : Direction provinciale du Ministère de l'Éducation Nationale et la Formation Professionnelle Meknès

المصدر: المديرية الإقليمية لوزارة التربية الوطنية والتكوين المهني مكناس

ENSEIGNEMENT SECONDAIRE QUALIFIANT

التعليم الثانوي التأهيلي

3-12 Etablissements, classes et élèves de l'enseignement secondaire qualifiant

12-3 المؤسسات ، الأقسام و التلاميذ بالتعليم الثانوي التأهيلي

Année scolaire 2020-2021	عمومي				خصوصي				السنة الدراسية 2021-2020
	الثانويات التأهيلية Etablisse- ment	الأقسام Classes	التلاميذ Elèves	الإناث Filles	المؤسسات Etablisse- ment	الأقسام Classes	التلاميذ Elèves	الإناث Filles	
Meknès (Mun.)*	23	598	19340	10202	38	234	3693	1734	مكناس (البلدية)
Al Machouar - Stinia (Mun.)	-	-	-	-	-	-	-	-	المشور الستينية (البلدية)
Boufakrane (Mun.)*	1	24	839	432	2	4	74	31	بوفكران (البلدية)
Toulal (Mun.)	1	26	846	431	3	12	157	77	تولال (البلدية)
Moulay Driss Zerhoun (Mun.)	1	27	853	372	-	-	-	-	مولاي ادريس زرهون (البلدية)
Ouislane (Mun.)	3	114	4140	2158	1	5	69	37	ويسلان (البلدية)
Ain Jemaa*	1	8	250	134	-	-	-	-	عين جمعة
Ain Karma- Oued *	1	11	344	176	-	-	-	-	عين كرمة-واد الرمان
Ain Orma	-	-	-	-	-	-	-	-	عين عرمة
Ait Ouallal	1	21	654	303	2	37	694	358	أيت ولال
Dar Oum Soltane	-	-	-	-	-	-	-	-	دار أم السلطان
Dkhissa	-	-	-	-	-	-	-	-	الدخيسة
Majjate	-	-	-	-	1	5	47	19	مجاط
M'haya*	1	16	635	300	-	-	-	-	مهاية
Oued Jdida	-	-	-	-	-	-	-	-	واد الجديدة
Sidi Slimane Moul Al Kifane	-	-	-	-	-	-	-	-	سيدي سليمان مول الكيفان
Charqaoua	-	-	-	-	-	-	-	-	شرقاوة
MRhassiyine	-	-	-	-	-	-	-	-	مغاصيين
N'zalat Bni Amar	-	-	-	-	-	-	-	-	نزالة بني عمار
Oualili	-	-	-	-	-	-	-	-	وليلى
Sidi Abdallah Al Khayat	-	-	-	-	-	-	-	-	سيدي عبد الله الخياط
Ensemble	33	845	27901	14508	47	297	4734	2256	المجموع

Source : Direction provinciale du Ministère de l'Education Nationale et la Formation Professionnelle Meknès

المصدر: المديرية الإقليمية لوزارة التربية الوطنية والتكوين المهني مكناس

* Communes Dont Etablissement Du Cycle Secondaire Qualifiant Ayant Activité Collégial.

ENSEIGNEMENT SECONDAIRE QUALIFIANT

التعليم الثانوي التأهيلي

3-13 Elèves de l'enseignement secondaire Qualifiant par groupe d'âges

3-13 تلاميذ التعليم الثانوي التأهيلي حسب الفئات العمرية

Année scolaire	سنة 14-12		سنة 17-15		أكثر من 17 سنة		السنة الدراسية
2020-2021	12-14 ans		15-17 ans		Plus de 17 ans		2021-2020
	المجموع	الإناث	المجموع	الإناث	المجموع	الإناث	
	Total	Filles	Total	Filles	Total	Filles	
Meknès (Mun.)	46	22	16460	9023	6527	2891	مكناس (البلدية)
Al Machouar - Stinia (Mun.)	-	-	-	-	-	-	المشور الستينية (البلدية)
Boufakrane (Mun.)	1	-	582	316	330	147	بوفكران (البلدية)
Toulal (Mun.)	1	-	708	384	294	124	تولال (البلدية)
Moulay Driss Zerhoun (Mun.)	1	-	569	291	283	81	
Ouislane (Mun.)	6	4	2906	1619	1297	572	ويسلان (البلدية)
Ain Jemaa	-	-	164	93	86	41	عين جمعة
Ain Karma- Oued Rommane	2	2	246	133	96	41	عين كرمة-وادي الرمان
Ain Orma	-	-	-	-	-	-	عين عرمة
Ait Ouallal	3	2	1073	534	272	125	أيت ولال
Dar Oum Soltane	-	-	-	-	-	-	دار أم السلطان
Dkhissa	-	-	-	-	-	-	الدخيسة
Majjate	-	-	45	18	2	1	مجاط
M'haya	-	-	403	216	232	84	مهاية
Oued Jdida	-	-	-	-	-	-	وادي الجديدة
Sidi Slimane Moul Al Kifane	-	-	-	-	-	-	سيدي سليمان مول الكيفان
Charqaoua	-	-	-	-	-	-	شرقاوة
MRhassiyine	-	-	-	-	-	-	مغاصيين
N'zalat Bni Amar	-	-	-	-	-	-	نزالة بني عمار
Oualili	-	-	-	-	-	-	وليبي
Sidi Abdallah Al Khayat	-	-	-	-	-	-	سيدي عبد الله الخياط
Ensemble	60	30	23156	12627	9419	4107	المجموع

Source : Direction provinciale du Ministère de l'Éducation Nationale et la Formation Professionnelle Meknès

المصدر: المديرية الإقليمية لوزارة التربية الوطنية والتكوين المهني مكناس

3-14 Candidats Présents Et Admis aux examens du baccalauréat

3- 14 المرشحون الحاضرون و الناجحون في إمتحانات البكالوريا حسب الشعب

Préfecture : Meknès

عمالة مكناس

Année scolaire 2020-2021	المرشحون Candidats		الحاضرون Présents		الناجحون Admis		السنة الدراسية 2021-2020
	المجموع Total	الإناث Filles	المجموع Total	الإناث Filles	المجموع Total	الإناث Filles	
	التعليم العام						
2 ^{ème} Année Bac Lettres	1644	847	1250	676	837	504	الثانية باكالوريا آداب
2 ^{ème} Année Bac Sciences Humaines	3386	1765	2673	1423	1867	1039	الثانية باكالوريا علوم إنسانية
2 ^{ème} Année Bac Sciences de la Vie et de la Terre	3185	1575	2829	1428	1794	971	الثانية باكالوريا علوم الحياة و الأرض
2 ^{ème} Année Bac Sciences Physiques	2119	1000	1899	898	1414	690	الثانية باكالوريا العلوم الفزيائية
2 ^{ème} Année Bac Sciences Mathématiques A	142	72	96	55	60	38	الثانية باكالوريا العلوم الرياضية أ
2 ^{ème} Année Bac Sciences Mathématiques B	40	9	28	8	16	6	الثانية باكالوريا العلوم الرياضية ب
2 ^{ème} Année Bac Sciences Mathématiques B - Option Français	140	56	132	54	127	51	الثانية باكالوريا العلوم الرياضية ب - خيار فرنسية
2 ^{ème} Année Bac Sciences Mathématiques A - Option Français	335	187	315	183	298	172	الثانية باكالوريا العلوم الرياضية أ - خيار فرنسية
2 ^{ème} Année Bac Sciences Physiques - Option Français	1292	721	1245	697	1172	668	الثانية باكالوريا العلوم الفزيائية - خيار فرنسية
2 ^{ème} Année Bac Sciences de la Vie et de la Terre - Option Fr	159	86	136	77	102	63	الثانية باكالوريا علوم الحياة و الأرض - خيار فرنسية
Total Enseignement Général	12442	6318	10603	5499	7687	4202	مجموع التعليم العام
التعليم الأصيل							
2 ^{ème} Année Bac Sciences Chariaa	165	65	96	28	57	15	الثانية باكالوريا علوم الشريعة
2 ^{ème} Année Bac Langue Arabe	73	31	53	22	34	15	الثانية باكالوريا اللغة العربية
Total Enseignement Original	238	96	149	50	91	30	مجموع التعليم الأصيل

Source : Direction provinciale du Ministère de l'Éducation Nationale et la Formation Professionnelle Meknès

المصدر: المديرية الإقليمية لوزارة التربية الوطنية والتكوين المهني مكناس

3-14 Candidats Présents Et Admis aux examens du baccalauréat
Préfecture : Méknès

3-14 المرشحون الحاضرون و الناجحون في امتحانات البكالوريا حسب الشعب عمالة مكناس

Année scolaire 2020-2021	المرشحون Candidats		الحاضرون Présents		الناجحون Admis		السنة الدراسية 2021-2020
	المجموع Total	الإناث Filles	المجموع Total	الإناث Filles	المجموع Total	الإناث Filles	
Technique Commercial							تجاري تقني
2 ^{ème} Année Bac Sciences Economiques	1043	551	879	464	693	371	الثانية باكالوريا علوم الإقتصاد
2 ^{ème} Année Bac Sciences de la gestion Comptable	170	108	108	70	79	53	الثانية باكالوريا علوم التدبير المحاسباتي
Total Techniques Commerciales	1213	659	987	534	772	424	مجموع تقني تجاري
Technique Industrielles							تقني صناعي
2 ^{ème} Année Bac Sciences et Technologies Mécanique	67	10	56	9	36	3	الثانية باكالوريا العلوم والتكنولوجيات الميكانيكية
2 ^{ème} Année Bac Sciences et Technologies Electrique	98	23	78	22	50	17	الثانية باكالوريا العلوم والتكنولوجيات الكهربائية
2 ^{ème} Année Bac Arts Appliqués	28	10	25	9	25	9	الثانية باكالوريا الفنون التطبيقية
Total Techniques Industrielles	193	43	159	40	111	29	مجموع تقني صناعي
Professionnel							المهني
2 ^{ème} Année Bac Prof- Maintenance Industrielle	78	12	68	10	51	8	الثانية باكالوريا مهنية -صيانة صناعية
2 ^{ème} Année Bac Prof -Fabrication Mécanique	33	8	29	8	21	7	الثانية باكالوريا مهنية - التصنيع الميكانيكي
2 ^{ème} Année Bac Prof – Gros Œuvres Du Batiment	36	11	31	10	25	9	الثانية باكالوريا مهنية - رسم البناء
2 ^{ème} Année Bac Prof -Commerce	53	32	47	29	42	27	الثانية باكالوريا مهنية - التجارة
2 ^{ème} Année Bac Prof - Comptabilité	88	67	78	59	25	17	الثانية باكالوريا مهنية - المحاسبة
2 ^{ème} Année Bac Prof –Arts Culinaires	46	30	44	30	40	27	الثانية باكالوريا مهنية - فنون الطبخ
2 ^{ème} Année Bac Prof –Services De Resaturation	20	12	19	11	14	8	الثانية باكالوريا مهنية - خدمات الطعامة
Total Professionnel	354	172	316	157	218	103	مجموع المهني
Total Général	14440	7288	12214	6280	8879	4788	المجموع العام

Source : Direction provinciale du Ministère de l'Education Nationale et la Formation Professionnelle Meknès

المصدر: المديرية الإقليمية لوزارة التربية الوطنية والتكوين المهني مكناس

ENSEIGNEMENT SECONDAIRE QUALIFIANT

التعليم الثانوي التأهيلي

3-15 المرشحون الحاضرون و الناجحون في إمتحانات البكالوريا حسب الشعب -التعليم العمومي-

Préfecture : Meknès

عمالة مكناس

Année scolaire 2020-2021	المرشحون		الحاضرون		الناجحون		السنة الدراسية
	Candidats		Présents		Admis		2021-2020
	المجموع Total	الإناث Filles	المجموع Total	الإناث Filles	المجموع Total	الإناث Filles	
Enseignement Général							التعليم العام
2 ^{ème} Année Bac Lettres	631	397	610	389	531	354	الثانية باكالوريا آداب
2 ^{ème} Année Bac Sciences Humaines	1439	801	1402	789	1150	675	الثانية باكالوريا علوم إنسانية
2 ^{ème} Année Bac Sciences de la Vie et de la Terre	2231	1204	2153	1172	1428	827	الثانية باكالوريا علوم الحياة و الأرض
2 ^{ème} Année Bac Sciences Physiques	1632	823	1566	790	1217	627	الثانية باكالوريا العلوم الفزيائية
2 ^{ème} Année Bac Sciences Mathématiques A	76	46	69	44	52	35	الثانية باكالوريا العلوم الرياضية أ
2 ^{ème} Année Bac Sciences Mathématiques B	23	8	21	7	12	5	الثانية باكالوريا العلوم الرياضية ب
2 ^{ème} Année Bac Sciences Mathématiques B - Option Français	48	15	43	14	39	12	الثانية باكالوريا العلوم الرياضية ب - خيار فرنسية
2 ^{ème} Année Bac Sciences Mathématiques A - Option Français	177	95	167	92	157	85	الثانية باكالوريا العلوم الرياضية أ - خيار فرنسية
2 ^{ème} Année Bac Sciences Physiques - Option Français	553	320	534	308	490	287	الثانية باكالوريا العلوم الفزيائية - خيار فرنسية
2 ^{ème} Année Bac Sciences de la Vie et de la Terre - Option Fr	85	39	78	37	54	28	الثانية باكالوريا علوم الحياة و الأرض - خيار فرنسية
Total Enseignement Général	6895	3748	6643	3642	5130	2935	مجموع التعليم العام
Enseignement Original							التعليم الأصيل
2 ^{ème} Année Bac Sciences Chariaa	19	3	19	3	16	3	الثانية باكالوريا علوم الشريعة
2 ^{ème} Année Bac Langue Arabe	12	2	12	2	6	-	الثانية باكالوريا اللغة العربية
Total Enseignement Original	31	5	31	5	22	3	مجموع التعليم الاصيل

Source : Direction provinciale du Ministère de l'Éducation Nationale et la Formation Professionnelle Meknès

المصدر: المديرية الإقليمية لوزارة التربية الوطنية والتكوين المهني مكناس

ENSEIGNEMENT SECONDAIRE QUALIFIANT

التعليم الثانوي التأهيلي

3-15 Candidats Présents Et Admis aux examens du baccalauréat-Enseignement public-

3- 15 المرشحون الحاضرون و الناجحون في إمتحانات البكالوريا حسب الشعب -التعليم العمومي-

عمالة مكناس

Préfecture : Meknès

Année scolaire 2020-2021	المرشحون Candidats		الحاضرون Présents		الناجحون Admis		السنة الدراسية 2021-2020
	المجموع Total	الإناث Filles	المجموع Total	الإناث Filles	المجموع Total	الإناث Filles	
Technique Commercial							تجاري تقني
2 ^{ème} Année Bac Sciences Economiques	460	272	439	259	374	227	الثانية باكالوريا علوم الاقتصاد
2 ^{ème} Année Bac Sciences de la gestion Comptable	77	55	76	55	66	48	الثانية باكالوريا علوم التدبير المحاسباتي
Total Techniques Commerciales	537	327	515	314	440	275	مجموع تقني تجاري
Technique Industrielles							تقني صناعي
2 ^{ème} Année Bac Sciences et Technologies Mécanique	51	5	45	5	29	2	الثانية باكالوريا العلوم والتكنولوجيات الميكانيكية
2 ^{ème} Année Bac Sciences et Technologies Electrique	54	19	52	19	41	16	الثانية باكالوريا العلوم والتكنولوجيات الكهربائية
2 ^{ème} Année Bac Arts Appliqués	24	8	23	8	23	8	الثانية باكالوريا الفنون التطبيقية
Total Techniques Industrielles	129	32	120	32	93	26	مجموع تقني صناعي
Professionnel							المهني
2 ^{ème} Année Bac Prof- Maintenece Industrielle	62	11	57	10	40	8	الثانية باكالوريا مهنية -صيانة صناعية
2 ^{ème} Année Bac Prof -Fabrication Mécanique	28	8	28	8	20	7	الثانية باكالوريا مهنية - التصنيع الميكانيكي
2 ^{ème} Année Bac Prof – Gros Œuvres Du Batiment	17	6	16	6	13	5	الثانية باكالوريا مهنية - رسم البناء
2 ^{ème} Année Bac Prof -Commerce	23	21	23	21	21	20	الثانية باكالوريا مهنية - التجارة
2 ^{ème} Année Bac Prof -Comptabilité	66	52	64	50	14	10	الثانية باكالوريا مهنية - المحاسبة
2 ^{ème} Année Bac Prof –Arts Culinaires	36	26	36	26	34	24	الثانية باكالوريا مهنية - فنون الطبخ
2 ^{ème} Année Bac Prof –Services De Resatauration	16	9	16	9	13	7	الثانية باكالوريا مهنية - خدمات الطعامة
Total Professionnel	248	133	240	130	155	81	مجموع المهني
Total Général	7840	4245	7549	4123	5840	3320	المجموع العام

Source : Direction provinciale du Ministère de l'Education Nationale et la Formation Professionnelle Meknès

المصدر: المديرية الإقليمية لوزارة التربية الوطنية والتكوين المهني مكناس

ENSEIGNEMENT SECONDAIRE QUALIFIANT

التعليم الثانوي التأهيلي

3-16 Candidats Présents Et Admis aux
examens du baccalauréat – Enseignement Privé
Préfecture : Meknès

3- 16 المرشحون الحاضرون و الناجحون في
إمتحانات البكالوريا حسب الشعب – التعليم الخصوصي
عمالة مكناس

Année scolaire	المرشحون		الحاضرون		الناجحون		السنة الدراسية
2020-2021	Candidats		Présents		Admis		2021-2020
	المجموع	الإناث	المجموع	الإناث	المجموع	الإناث	
	Total	Filles	Total	Filles	Total	Filles	
Enseignement Général							التعليم العام
2 ^{ème} Année Bac Lettres	11	3	11	3	10	3	الثانية باك لوريا آداب
2 ^{ème} Année Bac Sciences Humaines	41	13	37	11	27	7	الثانية باك لوريا علوم إنسانية
2 ^{ème} Année Bac Sciences de la Vie et de la Terre	264	87	259	87	197	69	الثانية باك لوريا علوم الحياة والأرض
2 ^{ème} Année Bac Sciences Physiques	121	29	119	28	98	23	الثانية باك لوريا العلوم الفيزيائية
2 ^{ème} Année Bac Sciences Mathématiques B	5	1	4	1	4	1	الثانية باك لوريا العلوم الرياضية
2 ^{ème} Année Bac Sciences Mathématiques B - Option Français	88	38	87	38	87	38	الثانية باك لوريا العلوم الرياضية ب - خيار فرنسية
2 ^{ème} Année Bac Sciences Mathématiques A - Option Français	141	87	141	87	141	87	الثانية باك لوريا العلوم الرياضية أ - خيار فرنسية
2 ^{ème} Année Bac Sciences Physiques - Option Français	676	370	672	369	647	362	الثانية باك لوريا العلوم الفيزيائية - خيار فرنسية
2 ^{ème} Année Bac Sciences de la Vie et de la Terre - Option Français	51	32	49	32	40	28	الثانية باك لوريا علوم الحياة والأرض - خيار فرنسية
Total Enseignement Général	1398	660	1379	656	1251	618	مجموع التعليم العام
Technique Commercial							تقني تجاري
2 ^{ème} Année Bac Sciences Economiques	352	152	345	150	292	129	الثانية باك لوريا علوم الإقتصاد
2 ^{ème} Année Bac Sciences de la gestion Comptable	6	1	5	1	3	1	الثانية باك لوريا علوم التدبير المحاسباتي
Total Techniques Commerciales	358	153	350	151	295	130	مجموع تقني تجاري
Technique Industrielles							تقني صناعي
2 ^{ème} Année Bac Sciences et Technologies Mécanique	3	-	3	-	3	-	الثانية باك لوريا العلوم والتكنولوجيات الميكانيكية
2 ^{ème} Année Bac Sciences et Technologies Electrique	1	1	1	1	1	1	الثانية باك لوريا العلوم والتكنولوجيات الكهربائية
Total Techniques Industrielles	4	1	4	1	4	1	مجموع تقني صناعي
Total Général	1760	814	1733	808	1550	749	المجموع العام

Source : Direction provinciale du Ministère de l'Education Nationale et la Formation Professionnelle Meknès

المصدر: المديرية الإقليمية لوزارة التربية الوطنية والتكوين المهني مكناس

ENSEIGNEMENT SECONDAIRE QUALIFIANT

التعليم الثانوي التأهيلي

3-17 Candidats Présents Et Admis aux examens du baccalauréat – Enseignement Libre

3-17 المرشحون الحاضرون و الناجحون في إمتحانات البكالوريا حسب الشعب – التعليم الحر

Préfecture : Meknès

عمالة مكناس

Année scolaire	المرشحون		الحاضرون		الناجحون		السنة الدراسية
2020-2021	Candidats		Présents		Admis		2021-2020
	المجموع	الإناث	المجموع	الإناث	المجموع	الإناث	
	Total	Filles	Total	Filles	Total	Filles	
Enseignement Général							التعليم العام
2 ^{ème} Année Bac Lettres	977	447	606	284	289	147	الثانية باك لوريا اداب
2 ^{ème} Année Bac Sciences Humaines	1894	950	1223	622	683	357	الثانية باك لوريا علوم إنسانية
2 ^{ème} Année Bac Sciences de la Vie et de la Terre	687	284	416	169	169	75	الثانية باك لوريا علوم الحياة و الأرض
2 ^{ème} Année Bac Sciences Physiques	365	148	213	80	99	40	الثانية باك لوريا العلوم الفيزيائية
2 ^{ème} Année Bac Sciences Mathématiques A	66	26	27	11	8	3	الثانية باك لوريا العلوم الرياضية أ
2 ^{ème} Année Bac Sciences Mathématiques B	12	-	3	-	-	-	الثانية باك لوريا العلوم الرياضية ب - خيار فرنسية
2 ^{ème} Année Bac Sciences Mathématiques B - Option Français	4	3	2	2	1	1	الثانية باك لوريا العلوم الرياضية ب - خيار فرنسية
2 ^{ème} Année Bac Sciences Mathématiques A - Option Français	17	5	7	4	-	-	الثانية باك لوريا العلوم الرياضية أ - خيار فرنسية
2 ^{ème} Année Bac Sciences Physiques - Option Français	63	31	39	20	35	19	الثانية باك لوريا العلوم الفيزيائية - خيار فرنسية
2 ^{ème} Année Bac Sciences de la Vie et de la Terre - Option Français	23	15	9	8	8	7	الثانية باك لوريا علوم الحياة و الأرض - خيار فرنسية
Total Enseignement Général	4108	1909	2545	1200	1292	649	مجموع التعليم العام
Original Enseignement							التعليم الأصيل
2 ^{ème} Année Bac Sciences Chariaa	141	62	73	25	37	12	الثانية باك لوريا علوم الشريعة
2 ^{ème} Année Bac Langue Arabe	61	29	41	20	28	15	الثانية باك لوريا اللغة العربية
Total Enseignement Original	202	91	114	45	65	27	مجموع التعليم الأصيل
Professionnel							المهني
2 ^{ème} Année Bac Prof- Maintenance Industrielle	16	1	11	-	11	-	الثانية باك لوريا مهنية - صيانة صناعية
2 ^{ème} Année Bac Prof -Fabrication Mécanique	5	-	1	-	1	-	الثانية باك لوريا مهنية - التصنيع الميكانيكي
2 ^{ème} Année Bac Prof – Gros Œuvres Du Bâtiment	19	5	15	4	12	4	الثانية باك لوريا مهنية - رسم البناء
2 ^{ème} Année Bac Prof -Commerce	30	11	24	8	21	7	الثانية باك لوريا مهنية - التجارة
2 ^{ème} Année Bac Prof -Comptabilité	22	15	14	9	11	7	الثانية باك لوريا مهنية - المحاسبة
2 ^{ème} Année Bac Prof –Arts Culinaires	10	4	8	4	6	3	الثانية باك لوريا مهنية - فنون الطبخ
2 ^{ème} Année Bac Prof –Services De Restauration	4	3	3	2	1	1	الثانية باك لوريا مهنية - خدمات الطعم
Total Professionnel	106	39	76	27	63	22	مجموع المهني
Technique Commercial							تقني تجاري
2 ^{ème} Année Bac Sciences Economiques	231	127	95	55	27	15	الثانية باك لوريا علوم الاقتصاد
2 ^{ème} Année Bac Sciences de la gestion Comptable	87	52	27	14	10	4	الثانية باك لوريا علوم التدبير المحاسباتي
Total Techniques Commerciales	318	179	122	69	37	19	مجموع تقني تجاري
Technique Industrielles							تقني صناعي
2 ^{ème} Année Bac Sciences et Technologies Mécanique	13	5	8	4	4	1	الثانية باك لوريا العلوم والتكنولوجيات الميكانيكية
2 ^{ème} Année Bac Sciences et Technologies Electrique	43	3	25	2	8	-	الثانية باك لوريا العلوم والتكنولوجيات الكهربائية
2 ^{ème} Année Bac Arts Appliqués	4	2	2	1	2	1	الثانية باك لوريا الفنون التطبيقية
Total Techniques Industrielles	60	10	35	7	14	2	مجموع تقني صناعي
Total Général	4794	2228	2892	1348	1471	719	المجموع العام

Source : Direction provinciale du Ministère de l'Education Nationale et la Formation Professionnelle Meknès

المصدر: المديرية الإقليمية لوزارة التربية الوطنية والتكوين المهني مكناس

ENSEIGNEMENT SUPERIEUR التعليم العالي

Liste des Tableaux

لائحة الجداول

ENSEIGNEMENT SUPERIEUR PUBLIC

التعليم العالي العمومي

4-1 Equipement pédagogique Ecole Nationale Supérieure des Arts et Métiers	1-4 المرافق البيداغوجية المدرسة الوطنية العليا للفنون والمهن
4-2 Effectifs des étudiants selon l'âge, le sexe, le niveau et la nationalité : Ecole Nationale Supérieure des Arts et Métiers	4-2 أعداد الطلبة حسب السن، الجنس، المستوى والجنسية المدرسة الوطنية العليا للفنون والمهن
4-3 Effectifs des étudiants selon le sexe, le niveau et la nationalité : E.N.S.A.M	4-3 أعداد الطلبة حسب الجنس، المستوى والجنسية المدرسة الوطنية العليا للفنون والمهن
4-4 Equipement pédagogique Faculté des lettres et des sciences humaines-Meknés-	4-4 المرافق البيداغوجية كلية الآداب والعلوم الإنسانية -مكناس-
4-5 Effectifs des étudiants selon l'âge, le sexe, le niveau et la nationalité Faculté des lettres et des sciences humaines-Meknés-	4-5 أعداد الطلبة حسب السن، الجنس، المستوى والجنسية كلية الآداب والعلوم الإنسانية-مكناس
4-6 Equipement pédagogique Ecole Supérieure de Technologie	4-6 المرافق البيداغوجية المدرسة العليا لتكنولوجيا
4-7 Effectifs des étudiants selon l'âge, le sexe, le niveau et la nationalité : Ecole Supérieure de Technologie	4-7 أعداد الطلبة حسب السن، الجنس، المستوى والجنسية المدرسة العليا لتكنولوجيا
4- 8 Effectifs des étudiants selon l'option, le sexe, le niveau et la nationalité Ecole Supérieure de Technologie	4-8 أعداد الطلبة حسب الشعبة، الجنس، المستوى والجنسية المدرسة العليا لتكنولوجيا
4-9 Equipement pédagogique Institut Supérieur des Professions et des Techniques de Santé	4-9 المرافق البيداغوجية المعهد العالي للمهن التمريضية وتقنيات الصحة
4-10 Effectifs des étudiants selon l'âge, le sexe, le niveau et la nationalité : Institut Supérieur des Professions et des Techniques de Santé	4-10 أعداد الطلبة حسب السن، الجنس، المستوى والجنسية المعهد العالي للمهن التمريضية وتقنيات الصحة
4- 11 Effectifs des étudiants selon l'option, le sexe, le niveau et la nationalité Institut Supérieur des Professions et des Techniques de Santé	4-11 أعداد الطلبة حسب الشعبة، الجنس، المستوى والجنسية المعهد العالي للمهن التمريضية وتقنيات الصحة
4-12 Equipement pédagogique Faculté des sciences juridiques, économiques et sociales	4-12 المرافق البيداغوجية كلية العلوم القانونية، الاقتصادية والاجتماعية
4-13 Effectifs des étudiants selon l'âge, le sexe, le niveau et la nationalité : Faculté des sciences juridiques, économiques et sociales	4-13 أعداد الطلبة حسب السن، الجنس، المستوى والجنسية كلية العلوم القانونية والاقتصادية والاجتماعية
4-14 Effectifs des étudiants selon l'âge, le sexe, le niveau et la nationalité : Faculté des sciences juridiques, économiques et sociales (suite)	4-14 أعداد الطلبة حسب السن، الجنس، المستوى والجنسية كلية العلوم القانونية والاقتصادية والاجتماعية (تابع)
4-15 Effectifs des étudiants selon le sexe, le niveau, l'option et la nationalité : Faculté des sciences juridiques, économiques et sociales	4-15 أعداد الطلبة حسب الجنس، المستوى، الشعبة والجنسية : كلية العلوم القانونية والاقتصادية والاجتماعية
4-16 Effectifs des étudiants selon le sexe, le niveau, l'option et la nationalité : Faculté des sciences juridiques, économiques et sociales (suite)	4-16 أعداد الطلبة حسب الجنس، المستوى، الشعبة والجنسية : كلية العلوم القانونية والاقتصادية والاجتماعية (تابع)
4- 17 Personnel enseignant permanent par grade	4 - 17 هيئة التدريس المداومة حسب الدرجة
4- 18 Etudiants par établissement universitaire (tous cycles) Université Moulay Ismail-Meknès	4 - 18 الطلبة حسب الكليات جامعة المولاي إسماعيل -مكناس
4- 19 Effectif des étudiants résidant dans les cités universitaires	4 - 19 عدد الطلبة القاطنون بالأحياء الجامعية

ENSEIGNEMENT SUPERIEUR PUBLIC

التعليم العالي العمومي

4-1 Equipement pédagogique Ecole Nationale Supérieure des Arts et Métiers

1-4 المرافق البيداغوجية المدرسة الوطنية العليا للفنون والمهن

Année 2019-2020	العدد Nombre	الطاقة الاستيعابية Capacité	سنة 2020-2019
Amphithéâtre	2	250	مدرجات
Amphithéâtre	2	450	مدرجات
Amphithéâtre Génie civil	1	100	مدرجات
Salles de cours et TD	30	24 -- 48	قاعات الدرس
Salles des T.P	38	38 -- 24	قاعات الأعمال التطبيقية
Salles de Lecture	2	2 -- 80	قاعات للمطالعة
Salles d'informatique	7	7 -- 24	قاعات للإعلاميات
Salles de séminaire	2	2 -- 80	
Salles de réunion	4	4 -- 20	قاعات الاجتماعات
Atelier	4	4 -- 24	ورشات
Bibliothèque	1		خزانة

Source : Ecole Nationale Supérieure des Arts et Métiers

المصدر: المدرسة الوطنية العليا للفنون والمهن

4-2 Effectifs des étudiants selon l'âge, le sexe, le niveau et la nationalité : Ecole Nationale Supérieure des Arts et Métiers (1)

2-4 أعداد الطلبة حسب السن، الجنس، المستوى والجنسية المدرسة الوطنية العليا للفنون والمهن(1)

2019-2020	1 ^{ère} année			2 ^{ème} année			3 ^{ème} année			2020-2019
	السنة الأولى			السنة الثانية			السنة الثالثة			
	Mar.	Etr.	T	Mar.	Etr.	T	Mar.	Etr.	T	
	مغ	أج	مج	مغ	أج	مج	مغ	أج	مج	
Moins de 20 ans	29	-	29	-	-	-	1	-	1	أقل من 20 سنة
20 ans	116	-	116	55	3	58	-	-	-	20 سنة
21 ans	22	-	22	110	-	110	14	-	14	21 سنة
22 ans	1	1	2	16	2	18	60	-	60	22 سنة
23 ans	-	1	1	1	-	1	25	-	25	23 سنة
24 ans	-	-	-	1	-	1	3	-	3	24 سنة
25 ans	-	-	-	-	-	-	-	-	-	25 سنة
26 ans+	-	-	-	-	-	-	-	-	-	26+ سنة
Ensemble	168	2	170	183	5	188	103	-	103	المجموع

Source : Ecole Nationale Supérieure des Arts et Métiers

المصدر: المدرسة الوطنية العليا للفنون والمهن

(1) Il s'agit du cycle des ingénieurs uniquement

(1) يُعنى الأمر بسلك المهندسين فقط

ENSEIGNEMENT SUPERIEUR PUBLIC

التعليم العالي العمومي

4-2 Effectifs des étudiants selon l'âge, le sexe, le niveau et la nationalité : Ecole Nationale Supérieure des Arts et Métiers (suite) (1)

2-4 أعداد الطلبة حسب السن، الجنس، المستوى والجنسية المدرسة الوطنية العليا للفنون والمهن (تابع) (1)

2019-2020	4 ^{ème} année			5 ^{ème} année			Ensemble			2020-2019
	السنة الرابعة			السنة الخامسة			المجموع			
	Mar.	Etr.	T	Mar.	Etr.	T	Mar.	Etr.	T	
	مغ	أج	مج	مغ	أج	مج	مغ	أج	مج	
Moins de 20 ans	-	-	-	-	-	-	30	-	30	أقل من 20 سنة
20 ans	-	-	-	-	-	-	171	3	174	20 سنة
21 ans	2	1	3	-	-	-	148	-	149	21 سنة
22 ans	26	1	27	-	-	-	103	4	107	22 سنة
23 ans	70	-	70	6	-	6	102	1	103	23 سنة
24 ans	22	-	22	40	-	40	66	-	66	24 سنة
25 ans	4	-	4	10	-	10	14	-	14	25 سنة
26 ans	1	1	2	5	1	6	6	2	8	26 سنة
27ans et plus	2	-	2	-	-	-	2	-	2	27 سنة فأكثر
Ensemble	127	3	130	61	1	62	642	11	653	المجموع

Source : Ecole Nationale Supérieure des Arts et Métiers

(1) Il s'agit du cycle des ingénieurs uniquement

المصدر: المدرسة الوطنية العليا للفنون والمهن

(1) يتعلق الأمر بسلك المهندسين فقط

4-3 Effectifs des étudiants selon le sexe, le niveau et la nationalité : E.N.S.A.M

3-4 أعداد الطلبة حسب الجنس، المستوى والجنسية المدرسة الوطنية العليا للفنون والمهن

2018-2019	ذكور+ إناث			إناث			2019-2018
	Les deux sexes			Sexe féminin			
	المجموع	مستجدون أو تاجحون	الأجانب	المجموع	مستجدون أو تاجحون	الأجانب	
Total	N.I ou P	dont Etr.	Total	N.I ou P	dont Etr.		
1 ^{ère} année	467	431	24	194	9	11	السنة الأولى
2 ^{ème} année	290	-	6	92	-	1	السنة الثانية
3 ^{ème} année	303	23	16	127	11	2	السنة الثالثة
4 ^{ème} année	248	-	20	89	-	6	السنة الرابعة
5 ^{ème} année	249	-	11	117	-	1	السنة الخامسة
Doctorants	115	49	-	51	16	-	الدكتوراة
Ensemble	1672	503	77	670	36	21	المجموع

Source : Ecole Nationale Supérieure des Arts et Métiers

المصدر: المدرسة الوطنية العليا للفنون والمهن

ENSEIGNEMENT SUPERIEUR PUBLIC

التعليم العالي العمومي

4-4 Equipement pédagogique Faculté des lettres et des sciences humaines-Meknés-

4-4 المرافق البيداغوجية
كلية الآداب والعلوم الإنسانية-مكناس-

2019-2020	العدد Nombre	الطاقة الاستيعابية Capacité	سنة 2020-2019
Amphithéâtre (M)	4	2040	مدرجات
Amphithéâtre (G)	1	600	مدرجات
Salles de cours (G salle)	21	2268	قاعات الدرس
Salles de cours (M salle)	22	1320	
Salles des T.D	1	40	قاعات الأعمال الموجبة
Salles de Lecture	4	160	قاعات للمطالعة
Salles d'informatique	5	150	قاعات للإعلاميات
Salles de réunion	2	60	قاعات الاجتماعات
Salles de conférence	2	160	قاعات المحاضرات
Salle audiovisuelles	1	40	غرفة صوتية
Bloc de recherche	2	120	غرفة البحث
Bibliothèque	4	800	خزانة
Salle pour licence professionnelle	2	80	
Laboratoire de langue	2	40	

Source : Faculté des lettres et des sciences humaine

المصدر: كلية الآداب والعلوم الإنسانية

4-5 Effectifs des étudiants selon l'âge, le sexe, le niveau et la nationalité
Faculté des lettres et des sciences humaines-Meknés-

4-5 أعداد الطلبة حسب السن، الجنس، المستوى والجنسية
كلية الآداب والعلوم الإنسانية-مكناس

2019-2020	Master			Licence			Ensemble			2020-2019		
	Mar.	Etr.	T	Mar.	Etr.	T	Mar.	Etr.	T			
	مغ	أج	مج	مغ	أج	مج	مغ	أج	مج			
-20 ans	T	-	-	-	2	-	2	2	-	2	مجموع	أقا، م، 20 سنة
	F	-	-	-	1	-	1	1	-	1	إناث	
20 ans	T	-	-	-	103	2	105	103	2	105	مجموع	20 سنة
	F	-	-	-	78	1	79	78	1	79	إناث	
21 ans	T	2	-	2	751	1	752	753	1	754	مجموع	21 سنة
	F	2	-	2	525	-	525	527	-	527	إناث	
22 ans	T	49	-	49	1210	1	1211	1259	1	1260	مجموع	22 سنة
	F	35	-	35	797	1	798	832	1	833	إناث	
23 ans	T	76	-	76	1540	2	1542	1616	2	1618	مجموع	23 سنة
	F	54	-	54	930	-	930	984	-	984	إناث	
24 ans	T	65	-	65	1398	2	1400	1463	2	14635	مجموع	24 سنة
	F	34	-	34	758	-	758	792	-	792	إناث	
25 ans	T	57	-	57	1261	2	1263	1318	2	1320	مجموع	25 سنة
	F	25	-	25	661	-	661	686	-	686	إناث	
26 ans	T	47	-	47	884	2	886	931	2	933	مجموع	26 سنة
	F	18	-	18	454	-	454	472	-	472	إناث	
27ans et plus	T	245	1	246	2910	4	2914	3155	5	3160	مجموع	27 سنة فأكثر
	F	85	-	85	1357	2	1359	1442	2	1444	إناث	
Ensemble	T	541	1	542	10059	16	10075	10600	17	10617	مجموع	المجموع
	F	253	-	253	5561	4	5565	5814	4	5818	إناث	

Source : Faculté des lettres et des sciences humaine

المصدر: كلية الآداب والعلوم الإنسانية

4-6 Equipement pédagogique
Ecole Supérieure de Technologie

6-4 المرافق البيداغوجية
المدرسة العليا لتكنولوجيا

Année 2019-2020	العدد	الطاقة الاستيعابية	سنة 2020-2019
	Nombre	Capacité	
Amphithéâtres	2	560	مدرجات
Amphithéâtre de séminaire	1	200	
Salles de cours	8	800	قاعات الدرس
Salles des T.D	27	1215	قاعات الأعمال الموجهة
Salles de Langues	1	32	قاعات اللغات
Salles de Lecture	1	100	قاعات للمطالعة
Salles Audio-visuelles	1	24	قاعات التقنيات السمعية
Salles d'informatique	11	320	قاعات للإعلاميات
Salles de Cours (Génie thermique)	2	90	قاعات الدروس
Salles de TP Circuit imprimé	1	14	قاعات الاعمال التطبيقية
Salles de TP(Génie Electrique)	8	144	قاعات الاعمال التطبيقية
Salles de réunion	2	100	قاعات الإجتماعات
Ateliers culturels	4	100	ورشة ثقافية
Bureaux équipes de recherche	1	25	مكاتب فرق البحث
Laboratoire de langue	1	24	مختبرات
Bibliothèque	1	-	خزانة
Ouvrages	14 000	-	كتب

Source : Ecole Supérieure de Technologie Meknès.

المصدر: المدرسة العليا لتكنولوجيا مكناس

ENSEIGNEMENT SUPERIEUR PUBLIC

التعليم العالي العمومي

4-7 Effectifs des étudiants selon l'âge, le sexe, le niveau et la nationalité : Ecole Supérieure de Technologie

7-4 أعداد الطلبة حسب السن، الجنس، المستوى والجنسية
المدرسة العليا لتكنولوجيا

		2019-2020			1 ^{ère} année			2 ^{ème} année			3 ^{ème} année			Ensemble			2020-2019	
		السنة الأولى			السنة الثانية			السنة الثالثة			المجموع							
		Mar.	Etr.	T	Mar.	Etr.	T	Mar.	Etr.	T	Mar.	Etr.	T	Mar.	Etr.	T		
		مغ	أج	م	مغ	أج	مج	مغ	أج	مج	مغ	أج	مج	مغ	أج	م		
-20 ans	T	137	-	137	-	-	-	-	-	-	-	137	-	137	مجموع	أقل من 20 سنة		
	F	87	-	87	-	-	-	-	-	-	-	87	-	87	إناث			
20 ans	T	618	5	623	97	-	97	-	-	-	715	5	720	مجموع	20 سنة			
	F	379	1	380	57	-	57	-	-	-	436	1	437	إناث				
21 ans	T	208	2	210	466	-	466	9	-	9	683	2	685	مجموع	21 سنة			
	F	89	1	90	260	-	260	5	-	5	354	1	355	إناث				
22 ans	T	61	3	64	142	1	143	103	-	103	306	4	310	مجموع	22 سنة			
	F	28	1	29	53	-	53	58	-	58	139	1	140	إناث				
23 ans	T	24	3	27	43	2	45	44	-	44	111	5	116	مجموع	23 سنة			
	F	7	-	7	15	-	15	16	-	16	38	-	38	إناث				
24 ans	T	9	1	10	11	1	12	19	-	19	39	2	41	مجموع	24 سنة			
	F	-	-	-	3	-	3	10	-	10	13	-	13	إناث				
25 ans	T	1	2	3	2	1	3	1	-	1	4	3	7	مجموع	25 سنة			
	F	1	-	1	1	-	1	-	-	-	2	-	2	إناث				
26 ans	T	-	-	-	2	-	2	2	-	2	4	-	4	مجموع	26 سنة			
	F	-	-	-	1	-	1	-	-	-	1	-	1	إناث				
27 ans	T	2	-	2	2	-	2	4	-	4	8	-	8	مجموع	27 سنة			
	F	-	-	-	-	-	-	-	-	-	-	-	-	إناث				
et plus	T	1060	16	1076	765	5	770	182	-	182	2007	21	2028	مجموع	المجموع			
	F	591	3	594	390	-	390	89	-	89	1070	3	1073	إناث				

Source : Ecole Supérieure de Technologie Meknès.

المصدر: المدرسة العليا لتكنولوجيا مكناس

ENSEIGNEMENT SUPERIEUR PUBLIC

التعليم العالي العمومي

4- 8 Effectifs des étudiants selon l'option, le sexe, le niveau et la nationalité
Ecole Supérieure de Technologie

8-4 أعداد الطلبة حسب الشعبة، الجنس، المستوى والجنسية
المدرسة العليا لتكنولوجيا

2019-2020		ذكور+ إناث			إناث		
		Les deux sexes			Sexe féminin		
		مغ	أج	المجموع	مغ	أج	المجموع
		Mar.	Etr.	Total	Mar.	Etr.	Total
Niveau 1	Diplômes Universitaires de Technologie :						
GI	Génie Informatique	123	4	127	62	2	64
TSI	Techniques du Son & de l'Image	48	-	48	23	-	23
Cp2A	Commercialisation du Produit Agro-Alimentaire	57	-	57	29	-	29
TCC	Techniques de Commercialisation et de Communication	119	-	119	74	-	74
FBA	Finance, Banque et Assurance	108	-	108	68	-	68
TM	Techniques de Management	200	1	201	136	-	136
GRH	Gestion des Ressources Humains	42	-	42	30	-	30
GIM	Génie Industriel et Maintenance	63	2	65	28	-	28
GTE	Génie Thermique et Energie	69	2	71	45	-	45
GE	Génie Electrique : Electronique / Electrotechnique	78	3	81	34	-	34
GC	Génie Civil	37	-	37	27	-	27
TOTAL 1		944	12	956	556	2	558
Niveau 2	Diplômes Universitaires de Technologie :						
GI	Génie Informatique	108	2	110	35	-	35
TSI	Techniques du Son & de l'Image	36	-	36	16	-	16
Cp2A	Commercialisation du Produit Agro-Alimentaire	30	-	30	18	-	18
TCC	Techniques de Commercialisation et de Communication	102	-	102	54	-	54
FBA	Finance, Banque et Assurance	95	2	97	61	-	61
TM	Techniques de Management	172	-	172	115	-	115
GRH	Gestion des Ressources Humains	22	-	22	14	-	14
GIM	Génie Industriel et Maintenance	28	-	28	7	-	7
GTE	Génie Thermique et Energie	54	-	54	29	-	29
GE	Génie Electrique : Electronique / Electrotechnique	61	1	62	16	-	16
GC	Génie Civil	33	-	33	13	-	13
TOTAL 2		741	5	746	378	-	378
Niveau 3	Licence Professionnelle :						
MFFI	Métiers de la Finance et de la Finance Internationale	36	-	36	23	-	23
IE	Ingénierie électrique	29	-	29	10	-	10
MSMPV	Marketing des Services et Management des Points de Ventes	48	-	48	37	-	37
DSIC	Développement des Systèmes d'Information et des	30	-	30	8	-	8
EREE	Energies Renouvelables et Efficacité Enerétique	36	-	36	11	-	11
TOTAL 3		179	-	179	89	-	89
Ensemble		1864	17	1881	1023	2	1025

Source : Ecole Supérieure de Technologie Meknès.

المصدر: المدرسة العليا لتكنولوجيا مكناس

ENSEIGNEMENT SUPERIEUR PUBLIC

التعليم العالي العمومي

4-9 Equipement pédagogique Institut Supérieur des Professions et des Techniques de Santé

9-4 المرافق البيداغوجية المعهد العالي للمهن التمريضية وتقنيات الصحة

Année 2019-2020	العدد Nombre	الطاقة الاستيعابية Capacité	سنة 2020-2019
Amphithéâtre	1		مدرجات
Salles de cours	9		قاعات الدرس
Salles des T.P	2		قاعات الأعمال التطبيقية
Salles d'informatique	1		قاعات للإعلاميات
Salles de réunion	1		قاعات الاجتماعات
Salles de conférence	1		قاعات المحاضرات
Salles de formation continue	-		قاعات التكوين المستمر
Salles de simulation	-		قاعات اخرى
Bibliothèque	1		خزانة
Ouvrages	5304		كتب

Source : Institut Supérieur des Professions et des Techniques de Santé Meknès.

المصدر: المعهد العالي للمهن التمريضية وتقنيات الصحة مكناس

4-10 Effectifs des étudiants selon l'âge, le sexe, le niveau et la nationalité : Institut Supérieur des Professions et des Techniques de Santé

10-4 أعداد الطلبة حسب السن، الجنس، المستوى والجنسية المعهد العالي للمهن التمريضية وتقنيات الصحة

2019-2020	1 ^{ère} année									2 ^{ème} année			3 ^{ème} année			2020-2019
	السنة الأولى									السنة الثانية			السنة الثالثة			
	Mar.	Etr.	T	Mar.	Etr.	T	Mar.	Etr.	T							
	مغ	أج	مج	مغ	أج	مج	مغ	أج	م							
-20 ans	T.F	9	-	9	-	-	-	-	-	-	-	-	-	إناث	أقل من 20 سنة	
	T.M	-	2	2	-	-	-	-	-	-	-	-	-	ذكور		
20 ans	T.F	59	-	59	4	-	4	-	-	-	-	-	-	إناث	20 سنة	
	T.M	15	-	15	-	-	-	-	-	-	-	-	-	ذكور		
21 ans	T.F	30	1	31	55	-	55	2	-	2	-	-	-	إناث	21 سنة	
	T.M	10	-	10	14	-	14	-	-	-	-	-	-	ذكور		
22 ans	T.F	8	2	10	24	1	25	40	-	40	-	-	-	إناث	22 سنة	
	T.M	5	-	5	10	-	10	14	-	14	-	-	-	ذكور		
23 ans	T.F	2	1	3	3	1	4	31	-	31	-	-	-	إناث	23 سنة	
	T.M	-	-	-	3	-	3	4	-	4	-	-	-	ذكور		
24 ans	T.F	-	-	-	-	-	-	2	-	2	-	-	-	إناث	24 سنة	
	T.M	1	-	1	-	-	-	3	-	3	-	-	-	ذكور		
25 ans	T.F	-	-	-	1	-	1	-	-	-	-	-	-	إناث	25 سنة	
	T.M	-	-	-	1	-	1	-	-	-	-	-	-	ذكور		
26 ans et plus	T.F	-	1	1	-	1	1	3	-	3	-	-	-	إناث	26 سنة فأكثر	
	T.M	1	-	1	-	-	-	1	-	1	-	-	-	ذكور		
Ensemble	T.F	108	5	113	87	3	90	78	-	78	-	-	-	إناث	المجموع	
	T.M	32	2	34	28	-	28	22	-	22	-	-	-	ذكور		

Source : Institut Supérieur des Professions et des Techniques de Santé Meknès.

المصدر: المعهد العالي للمهن التمريضية وتقنيات الصحة مكناس

ENSEIGNEMENT SUPERIEUR PUBLIC

التعليم العالي العمومي

4- 11 Effectifs des étudiants selon l'option, le sexe, le niveau et la nationalité
Institut Supérieur des Professions et des Techniques de Santé

11-4 أعداد الطلبة حسب الشعبة، الجنس، المستوى والجنسية
المعهد العالي للمهن التمريضية وتقنيات الصحة

2019-2020	ذكور+ إناث Les deux sexes			إناث Sexe féminin			2020-2019
	المجموع منه	المعاقون	الأجانب	المجموع منه	المعاقون	الأجانب	
Option	Total	Hand.	Etr.	Total dont	Hand.	Etr.	
Niveau 1							المستوى الأول
Inf. Polyvalent	91	-	7	68	-	5	
Sage-femme	-	-	-	-	-	-	
Inf. en soins d'urgences et soins intensifs	34	-	-	28	-	-	
Inf. en santé de famille et santé communautaire	22	-	-	17	-	-	
Total 1	147	-	7	113	-	5	المجموع 1
Niveau 2							المستوى الثاني
Inf. Polyvalent	68	-	3	53	-	3	
Sage-femme	5	-	-	5	-	-	
Inf. en soins d'urgences et soins intensifs	27	-	-	22	-	-	
Inf. en santé de famille et santé communautaire	18	-	-	10	-	-	
Total 2	118	-	3	90	-	3	المجموع 2
Niveau 3							المستوى الثالث
Inf. Polyvalent	42	-	-	35	-	-	
Sage-femme	25	-	-	25	-	-	
Inf. en soins d'urgences et soins intensifs	22	-	-	11	-	-	
Inf. en santé de famille et santé communautaire	11	-	-	7	-	-	
Total 3	100	-	-	78	-	-	المجموع 3

Source : Institut Supérieur des Professions et des Techniques de Santé Meknès.

المصدر: المعهد العالي للمهن التمريضية وتقنيات الصحة مكناس

4-12 Equipement pédagogique
Faculté des sciences juridiques, économiques et sociales

12-4 المرافق البيداغوجية
كلية العلوم القانونية، الاقتصادية والاجتماعية

Année 2018-2019	العدد Nombre	الطاقة الاستيعابية Capacité	سنة 2019-2018
Amphithéâtre	6	500	مدرجات
Amphithéâtre	8	200	مدرجات
Amphithéâtre	3	300	مدرجات
Amphithéâtre	1	800	مدرجات
Salles des T.D	38	72	قاعات الأعمال الموجية
Salles des T.D	2	40	قاعات الأعمال الموجية
Salles d'informatique	3	40	قاعات للإعلاميات
Salles de langue	2	32	
Forum	1	300	منتدى
Salles de réunion	5	60	قاعات الاجتماعات
Atelier des arts plastiques	1	30	ورشة الفنون التشكيلية
Atelier d'activité para-universitaire	1	30	ورشة الأنشطة الجامعية الموازية
Salles de Lecture	3	300	قاعات للمطالعة
Salles de Lecture	1	40	قاعات للمطالعة
Bibliothèque	1		خزانة

Source : Faculté des sciences juridiques, économiques et sociales

المصدر: كلية العلوم القانونية، الاقتصادية والاجتماعية

4-13 Effectifs des étudiants selon l'âge, le sexe, le niveau et la nationalité : Faculté des sciences juridiques, économiques et sociales

13-4 أعداد الطلبة حسب السن، الجنس، المستوى والجنسية
كلية العلوم القانونية والاقتصادية والاجتماعية

2018-2019	1 ^{ère} Semestre									3 ^{ème} Semestre			1 ^{ère} et 3 ^{ème} Semestre			2019-2018
	الاسدس الأول			الاسدس الثالث			الاسدس الأول و									
	Mar.	Etr.	T	Mar.	Etr.	T	Mar.	Etr.	T	Mar.	Etr.	T				
	مغ	أج	مج	مغ	أج	مج	مغ	أج	مج	مغ	أج	مج				
-20 ans	T	2740	12	2752	176	-	176	140	1	141	مجموع	أقل من 20 سنة				
	F	1696	3	1699	116	-	116	85	-	85	إناث					
20 ans	T	1755	15	1770	893	4	897	742	1	743	مجموع	20 سنة				
	F	922	5	927	560	3	563	461	1	462	إناث					
21 ans	T	1254	13	1267	590	13	603	844	4	848	مجموع	21 سنة				
	F	532	5	537	303	5	308	491	-	491	إناث					
22 ans	T	767	14	781	323	5	328	631	4	635	مجموع	22 سنة				
	F	273	6	279	137	1	138	306	2	308	إناث					
23 ans	T	350	14	364	188	11	199	385	5	390	مجموع	23 سنة				
	F	108	2	110	65	6	71	151	1	152	إناث					
24 ans	T	209	8	217	116	3	119	232	4	236	مجموع	24 سنة				
25 ans	T	113	3	116	51	6	57	94	2	96	مجموع	25 سنة				
	F	25	2	27	13	3	16	30	-	30	إناث					
26 ans	T	57	3	60	38	-	38	52	1	53	مجموع	26 سنة				
	F	15	-	15	20	-	20	18	-	18	إناث					
27ans et plus	T	484	4	488	178	3	181	187	1	188	مجموع	27 سنة فأكثر				
	F	125	-	125	73	-	73	53	-	53	إناث					
Ensemble	T	7729	86	7815	2553	45	2598	3307	23	3330	مجموع	المجموع				
	F	3733	27	3760	1326	20	1346	1672	6	1678	إناث					

Source : Faculté des sciences juridiques, économiques et sociales

المصدر: كلية العلوم القانونية، الاقتصادية والاجتماعية

ENSEIGNEMENT SUPERIEUR PUBLIC

التعليم العالي العمومي

4-14 Effectifs des étudiants selon l'âge, le sexe, le niveau et la nationalité : Faculté des sciences juridiques, économiques et sociales (suite)

14-4 أعداد الطلبة حسب السن، الجنس، المستوى والجنسية كلية العلوم القانونية والاقتصادية والاجتماعية (تابع)

2019-2018	5 ^{ème} Semestre			3 ^{ème} et 5 ^{ème} Semestre			Master			2018-2019		
	الاسدس الخامس			الاسدس الثالث والخامس			ماستر					
	Mar.	Etr.	T	Mar.	Etr.	T	Mar.	Etr.	T			
	مغ	أج	مج	مغ	أج	مج	مغ	أج	مج			
-20 ans	T	-	-	-	1	-	1	-	-	-	مجموع	أقل من 20 سنة
	F	-	-	-	1	-	1	-	-	-	إناث	
20 ans	T	91	1	92	77	-	77	29	1	30	مجموع	20 سنة
	F	60	-	60	47	-	47	12	-	12	إناث	
21 ans	T	533	4	537	430	2	432	45	-	45	مجموع	21 سنة
	F	335	1	336	282	-	282	24	-	24	إناث	
22 ans	T	695	5	700	487	-	487	72	2	74	مجموع	22 سنة
	F	377	1	378	280	-	280	36	1	37	إناث	
23 ans	T	584	2	586	385	3	388	169	-	169	مجموع	23 سنة
	F	294	-	294	188	-	188	54	-	54	إناث	
24 ans	T	522	4	526	250	6	256	92	2	94	مجموع	24 سنة
	F	231	1	232	108	-	108	40	1	41	إناث	
25 ans	T	350	6	356	135	6	141	126	-	126	مجموع	25 سنة
	F	131	2	133	59	2	61	36	-	36	إناث	
26 ans	T	231	6	237	99	1	100	195	3	198	مجموع	26 سنة
	F	100	2	102	36	-	36	30	2	32	إناث	
27ans et plus	T	604	8	612	185	5	190	145	-	145	مجموع	27 سنة فأكثر
	F	234	4	238	62	1	63	20	-	20	إناث	
Ensemble	T	3610	36	3646	2049	23	2072	873	8	881	مجموع	المجموع
	F	1762	11	1773	1063	3	1066	252	4	256	إناث	

Source : Faculté des sciences juridiques, économiques et sociales

المصدر: كلية العلوم القانونية، الاقتصادية والاجتماعية

NB : Vu le mouvement des étudiants durant l'année, la situation du debut de l'année universitaire est différente de la fin de l'année

ENSEIGNEMENT SUPERIEUR PUBLIC

التعليم العالي العمومي

4-15 Effectifs des étudiants selon le sexe, le niveau, l'option et la nationalité : Faculté des sciences juridiques, économiques et sociales

15-4 أعداد الطلبة حسب الجنس المستوى، الشعبة والجنسية : كلية العلوم القانونية والاقتصادية والاجتماعية

2018-2019	ذكور+ إناث			إناث			2019-2018
	Les deux sexes			Sexe féminin			
	المجموع	مستجدون أو تاجحون	الأجانب	المجموع	مستجدون أو تاجحون	الأجانب	
	Total	N.I ou P	Etr.	Total	N.I ou P	Etr.	
Semestre 1							الأجانب
Droit L. Arabe	3982	3229	6	1865	1566	-	جدع مشترك لشعب قانون العام والقانون الخاص باللغة العربية
Droit L. Française	1049	725	32	434	325	11	جدع مشترك لشعب قانون العام والقانون الخاص باللغة الفرنسية
Sc. économiques	2784	2284	26	1461	1221	7	العلوم الاقتصادية
Total 1	7815	6238	64	3760	3112	18	المجموع 1
Semestre 3							المستوى الثالث
Droit L. Arabe	1372	15	-	659	2	-	جدع مشترك لشعب قانون العام والقانون الخاص باللغة العربية
Droit L. Française	247	8	1	125	4	12	جدع مشترك لشعب قانون العام والقانون الخاص باللغة الفرنسية
Sc. économiques	979	11	2	562	8	3	العلوم الاقتصادية
Total 2	2598	34	3	1346	14		المجموع 2
Semestre 1/3							المستوى الأول والثالث
Droit L. Arabe	1849	///	-	918	///	-	جدع مشترك لشعب قانون العام والقانون الخاص باللغة العربية
Droit L. Française	237	///	2	89	///	-	جدع مشترك لشعب قانون العام والقانون الخاص باللغة الفرنسية
Sc. économiques	1244	///	-	671	///	-	العلوم الاقتصادية
Total 3	3330	///	2	1678	///	-	المجموع 3
Semestre 5							المستوى الخامس
Droit privé en L,A,	1928	40	-	874	19	-	القانون الخاص باللغة العربية
Droit public en L,A,	153	7	-	48	1	-	القانون العام باللغة العربية
Droit privé en L, F,	168	3	-	71	-	-	القانون الخاص باللغة الفرنسية
Droit public en L, F,	38	4	2	5	1	1	القانون العام باللغة الفرنسية
Sc. Économiques	1359	11	1	775	5	1	العلوم الاقتصادية
Total 4	3646	65	3	1773	26	2	المجموع 4
Semestre 3/5							المستوى الثالث و الخامس
Droit privé en L,A,	1010	///	-	509	///	-	القانون الخاص باللغة العربية
Droit public en L,A,	77	///	1	20	///	-	القانون العام باللغة العربية
Droit privé en L, F,	85	///	-	41	///	-	القانون الخاص باللغة الفرنسية
Droit public en L, F,	15	///	1	2	///	-	القانون العام باللغة الفرنسية
Sc. économiques	885	///	-	494	///		العلوم الاقتصادية
Total 5	2072	///	2	1066	///	-	المجموع 5
Semestre 5 licence professionnelle-							المستوى الخامس
Licence professionnelle	159	159	-	102	102	-	الاجازة المهنية

Source : Faculté des sciences juridiques, économiques et sociales

المصدر: كلية العلوم القانونية والاقتصادية والاجتماعية

ENSEIGNEMENT SUPERIEUR PUBLIC

التعليم العالي العمومي

4-16 Effectifs des étudiants selon le sexe, le niveau, l'option et la nationalité : Faculté des sciences juridiques, économiques et sociales (suite)

16-4 أعداد الطلبة حسب الجنس المستوى، الشعبة والجنسية : كلية العلوم القانونية و الاقتصادية والاجتماعية (تابع)

2018-2019	ذكور+ إناث			إناث			2019-2018
	Les deux sexes			Sexe féminin			
	المجموع	مستجدون أو تاجحون	الأجانب	المجموع	مستجدون أو تاجحون	الأجانب	
	Total	N.I ou P	Etr.	Total	N.I ou P	Etr.	
Master S7							ماستر 7
Economie et management internationaux	47	24	3	33		-	
Evaluation des politiques publiques	45	24	1	7		1	
Finances audit et contrôle de gestion	44	24	1	13		-	
Droit du contentieux	48	24	-	9		-	
Droit et Entreprise	48	24	-	5		-	
Droit pénal et coopération international	55	24	-	12		-	
Politiques publics	26	24	-	6		-	
Marketing et Stratégie commerciale	24	24	-	13		-	
Foncier et urbanisme	49	24	-	11		-	
Droit foncier et management des affaires	46	24	1	6		-	
Finances et Fiscalité	24	24	-	10		-	
Developpement durable des territoires	44	24	1	23		-	
Méthode informatiques appliquées à la gestion des entreprises	46	24	-	9		-	
Management et logistique	38	24	-	26		-	
Etudes politiques et religieuse	44	24	-	9		-	
Droit international privé et immigration	47	24	-	8		-	
Actuariat et gestion des risques	43	24	1	16		-	
Gouvernance sucritaire et droit de l'homme	24	24	-	5		-	
Finance, banque et assurances	49	24	3	17		1	
Droit et opérations des banques participatives	48	24	-	11		-	
Famille et droit	42	24	-	7		-	
Total 7	881	504	11	256		2	المجموع
Ensemble	20501	7000	85	9981	3152	25	المجموع

Source : Faculté des sciences juridiques, économiques et sociales

المصدر: كلية العلوم القانونية، الاقتصادية والاجتماعية

NB : Vu le mouvement des étudiants durant l'année, la situation du debut de l'année universitaire est differente de la fin de l'année

ENSEIGNEMENT SUPERIEUR PUBLIC

التعليم العالي العمومي

4 - 17 Personnel enseignant permanent par grade (1)

4 - 17 هيئة التدريس المداومة حسب الدرجة (1)

	2020-2021				2021-2020		
	Dont		منه		المجموع		
	أستاذ مساعد	أستاذ محاضر	أستاذ مؤهل	أستاذ التعليم العالي	Total	الإناث	
	M.A.	P.A.	P.H.	P.E.S.	Total	Féminin	
جامعة مولاي إسماعيل	-	424	235	378	1073	228	
Total des universités	2	6 231	2622	5770	15 325	4 412	مجموع الجامعات

Source : Annuaire Statistique du Maroc 2021

المصدر: النشرة الإحصائية السنوية للمغرب 2021

P.E.S.: Professeur de l'Enseignement Supérieur.

P.H.: Professeur Habilité.

P.A.: Professeur Assistant.

M.A.: Maître Assistant.

(1) Y compris les écoles rattachées aux universités.

(1) يشمل المدارس التابعة للجامعات.

4 - 18 Etudiants par établissement universitaire (tous cycles) Université Moulay Ismail-Meknès

4 - 18 الطلبة حسب الكليات جامعة المولاي إسماعيل . مكناس

	2020-2021			2021-2020		
	المجموع		الأحانب	Total		
	المجموع	الإناث		المجموع	الإناث	
	Total	Féminin	Etrangers	Total	Féminin	
جامعة المولاي إسماعيل . مكناس	78 432	6 527	448			
Dont :						منه
Faculté des Lettres et Sciences Humaines	12 077	14 249	24			كلية الآداب والعلوم الإنسانية
Faculté des Sciences Juridiques Economiques et Sociales	28 315	2 776	167			كلية العلوم القانونية والإقتصادية والإجتماعية
Faculté des Sciences	5 983	12 534	100			كلية العلوم
Ecole Nationale Supérieure des Arts et Métiers	1 902	860	76			المدرسة الوطنية العليا للفنون والمهن
Ecole Supérieure de Technologie	2 092	1 167	62			المدرسة العليا للتكنولوجيا
ENS Meknès	863	636	-			المدرسة العليا للأساتذة مكناس
ENCG Meknès	170	113	-			المدرسة الوطنية للتجارة والتسيير
						الحاجب

Source : Annuaire Statistique du Maroc 2021

المصدر: النشرة الإحصائية السنوية للمغرب 2021

4 - 19 Effectif des étudiants résidant dans les cités universitaires

4 - 19 عدد الطلبة القاطنون بالأحياء الجامعية

	2020-2021		2021-2020		
	المجموع		الأحانب		
	المجموع	الإناث	Etrangers	Total	
	Total	Féminin		Total	
الحي الجامعي (مكناس)	18	-	18		
Total Nation	657	-	657		

Source : Annuaire Statistique du Maroc 2021

المصدر: النشرة الإحصائية السنوية للمغرب 2021

FORMATION PROFESSIONNELLE التكوين المهني

Liste des Tableaux

لائحة الجداول

5 - 1 Effectif des stagiaires selon le niveau : Public et privé

5 - 1 عدد المتدربين حسب المستوى: عمومي وخصوصي

5 - 2 Effectif des stagiaires par niveau : Public

5 - 2 عدد المتدربين حسب المستوى : عمومي

FORMATION PROFESSIONNELLE

التكوين المهني

5 - 1 Effectif des stagiaires selon le niveau : Public et privé

5 - 1 عدد المتدربين حسب المستوى : عمومي وخصوصي

2020-2021		التقني المتخصص		التقني		التأهيل		التخصص		2021-2020
		Tech. Spécialisé		Technicien		Qualification		Spécialisation		
		المجموع	الخاص	المجموع	الخاص	المجموع	الخاص	المجموع	الخاص	
		Total	Privé	Total	Privé	Total	Privé	Total	Privé	
Total Nation		151 951	38 356	78 303	16 144	56 141	9 791	41 900	17 603	المجموع الوطني
Fès - Meknès		15 516	4 179	8 256	1 389	6 532	1 386	4 998	1 899	فاس-مكناس

Source : Annuaire Statistique du Maroc 2021

المصدر: النشرة الإحصائية السنوية للمغرب 2021

5 - 2 Effectif des stagiaires par niveau : Public

5 - 2 عدد المتدربين حسب المستوى : عمومي

2020-2021	المجموع	تقني متخصص	تقني	التأهيل	التخصص	2021-2020
	Total	Technicien spécialisé	Technicien	Qualification	Spécialisation	
Total Nation	246 401	113 595	62 159	46 350	24 297	المجموع الوطني
Fès-Meknès	26 449	11 337	6 867	5 146	3 099	فاس-مكناس
Meknès	8 921	3762	2647	1723	789	مكناس

Source : Annuaire Statistique du Maroc 2021

المصدر: النشرة الإحصائية السنوية للمغرب 2021

الأنشطة الثقافية والترفيه

ACTIVITES CULTURELLES ET LOISIRS

Liste des Tableaux

لائحة الجداول

6 - 1 Foyers féminins	6- 1 الأندية النسوية
6 - 2 Jardins d'enfants	6- 2 رياض الأطفال
6 - 3 Activités des maisons des jeunes	6- 3 أنشطة دور الشباب
6 - 4 Evolution du nombre de bénéficiaires des centres d'accueil	6- 4 تطور عدد المستفيدين من مراكز الاستقبال
6 - 5 Participants aux colonies de vacances (Activités été)	6- 5 المشاركون في المخيمات الصيفية
6 - 6 Installations sportives	6- 6 التجهيزات الرياضية
6-7 Activité cinématographique	6-7 النشاط السينمائي

ACTIVITES CULTURELLES ET LOISIRS

الأنشطة الثقافية والترفيه

6 - 1 Foyers féminins

1- 6 الأندية النسوية

2020-2019	عدد المستفيدات من التكوين المهني		عدد المكونات القارة المساعدة	مجموع المؤسسات		2019-2020
	الأنشطة الإشعاعية	الأنشطة القارة	القارة المساعدة	Nbr de Aide	Fixe	Nombre total d'établissement
	Nombre de bénéficiaires de Formation professionnell		Nbr de Aide		Fixe	Nombre total d'établissement
	rayonnement	Activités de normales	Nbr des Jardinières d'enfants		Fixe	Nombre d'établissements
Total	7 534	41 784	1 059	309	388	المجموع
Fès-Meknès	108	3618	125	38	69	فاس - مكناس
Meknès	14	1 122	24	14	18	مكناس

Source : Annuaire Statistique du Maroc 2021

المصدر: النشرة الإحصائية السنوية للمغرب 2021

6 - 2 Jardins d'enfants (1)

6 - 2 رياض الأطفال (1)

Année 2020	عدد المستفيدين من الأنشطة الإشعاعية		عدد المربيات القارة المساعدة	عدد المؤسسات		سنة 2020
	الأنشطة الإشعاعية	الأنشطة القارة	القارة المساعدة	Nbr des Jardinières d'enfants	Nombre d'établissements	
	Nombre de bénéficiaires Activités de rayonnement (2)		Nbr des Jardinières d'enfants		Nombre d'établissements	
	rayonnement (2)	Activités normales	aide	Fixe	Nombre d'établissements	
Total Nation	34 005	12 203	766	155	386	المجموع الوطني
Fès - Meknès	3 253	1483	106	15	59	فاس - مكناس
Meknès	1 176	379	22	1	8	مكناس

Source : Annuaire Statistique du Maroc 2021

المصدر: النشرة الإحصائية السنوية للمغرب 2021

(1) Etablissement sous tutelle du département de la Jeunesse et des Sports.

(1) يخص فقط المؤسسات التابعة لقطاع الشباب والرياضة

(2) Activités éducatives non institutionnelles.

(2) أنشطة تربوية غير مؤسسية.

6 - 3 Activités des maisons des jeunes

6 - 3 أنشطة دور الشباب

Année 2020	عدد المشاركين Nombre de participants			عدد المؤسسات Nombre d'établissements		سنة 2020
	المجموع Total	الأنشطة العادية Activités normales	الأنشطة الإشعاعية Activités de rayonnement	Nombre d'établissements		
Total Nation	5 151 862	2 187 733	2 964 129	642		المجموع الوطني
Fès - Meknès	492 886	189 911	302 975	111		فاس - مكناس
Meknès	31 147	15 008	16 139	14		مكناس

Source : Annuaire Statistique du Maroc 2021

المصدر: النشرة الإحصائية السنوية للمغرب 2021

ACTIVITES CULTURELLES ET LOISIRS

الأنشطة الثقافية والترفيه

6 - 4 Evolution du nombre de bénéficiaires des centres d'accueil

6 - 4 تطور عدد المستفيدين من مراكز الاستقبال

Année 2018	عدد المستفيدين Nombre de bénéficiaires	عدد الليالي Nombre de nuitées	سنة 2018
Total Nation	17 528	44 337	المجموع الوطني
Meknès (Ouislane)	80	160	مكناس (وسلان)

Source : Annuaire Statistique du Maroc 2021

المصدر: النشرة الإحصائية السنوية للمغرب 2021

6 - 5 Participants aux colonies de vacances (Activités été)

6 - 5 المشاركون في المخيمات الصيفية

2019		
Total Nation	132 770	المجموع الوطني
Fès - Meknès	17 949	فاس - مكناس
Meknès	3708	مكناس

Source : Annuaire Statistique du Maroc 2021

المصدر: النشرة الإحصائية السنوية للمغرب 2021

6 - 6 Installations sportives

6 - 6 التجهيزات الرياضية

Année 2016	قاعات الرياضة Salles Omnisports	المسابح مغطات Pisines Couvertes	قاعات العاب لقوى Pistes d'Athlétisme	ملاعب العشب الصناعي Terrains en Gazon Syn	ملاعب كبيرة Grands Stades	م.س.ر.ق.م(1)	سنة 2016
Total Nation	163	23	44	65	7	251	المجموع الوطني
Fès-Meknès	21	3	5	8	1	28	فاس - مكناس
Meknès	4	1	1	1	-	5	مكناس

Source : Annuaire Statistique du Maroc 2021

المصدر: النشرة الإحصائية السنوية للمغرب 2021

(1) Centre socio-sportif de proximité intégré

(1) المركز السوسيو الرياضي للقرب المدمج

6 - 7 Activité cinématographique

6 - 7 النشاط السينمائي

Année 2020	المدخول الخام (بألف درهم) Recettes brutes (en milliers DH)	عدد الدخول عدد الدخول Nombre d'entrées	عدد المقاعد عدد المقاعد Nombre de places	عدد قاعات السينما عدد قاعات de salles de cinéma	سنة 2020
Total Nation	23 630	497 141	28 647	27	المجموع الوطني
Fès - Meknès	931	25 785	2 750	3	فاس - مكناس
Meknès	51	1 833	1 630	2	مكناس

Source : Annuaire Statistique du Maroc 2021

المصدر: النشرة الإحصائية السنوية للمغرب 2021

التشغيل EMPLOI

Liste des Tableaux

لائحة الجداول

7- 1Taux net d'activité (%) selon le sexe et par commune	1-7 معدل النشاط الصافي (%) حسب الجنس و الجماعة
7- 2Taux de chômage (%) selon le sexe et par commune	2-7 معدل البطالة (%) حسب الجنس و الجماعة
7 -3 Taux d'activité et taux de chômage	3 - 7 معدل النشاط ومعدل البطالة
7- 4 Etat des offres et des demandes au niveau de l'ANAPEC	4-7 وضعية العرض والطلب بالوكالة الوطنية لإنعاش التشغيل و الكفاءات
7- 5 Effectif des inscrits auprès de l'ANAPEC de Meknès par sexe	5 - 7 أعداد المسجلين بمركز الإعلام والتوجيه من أجل التشغيل بمكناس
7- 6 Salaire minimum garanti (Personnes âgées de 18 ans et plus)	6 - 7 الحد الأدنى للأجور (للبالغين من العمر 18 سنة فأكثر)
7-7 Personnel de l'Etat	7- 7 موظفو الدولة

EMPLOI

التشغيل

7-1 Taux net d'activité (%) selon le sexe et par commune

1-7 معدل النشاط الصافي (%) حسب الجنس و الجماعة

Année 2014				سنة 2014
	ذكور Masculin	إناث Féminin	المجموع Ensemble	
Région : Fès-Meknès	74,6	19,4	46,4	جهة : فاس - مكناس
Préfecture: Meknès	73,3	21,2	46,6	عمالة: مكناس
Meknès (Mun.)	70,9	25,2	47,1	مكناس (البلدية)
Al Machouar - Stinia (Mun.)	69,2	26,1	46,8	المشور الستينية (البلدية)
Boufakrane (Mun.)	73,8	16,2	44,3	بوفكران (البلدية)
Toulal (Mun.)	72,8	20,5	46,2	تولال (البلدية)
Moulay Driss Zerhoun (Mun.)	71,3	18,9	44,1	مولاي ادريس زرهون (البلدية)
Ouisslane (Mun.)	71,5	19,1	44,7	ويسلان (البلدية)
Ain Jemaa	86,0	8,8	48,2	عين جمعة
Ain Karma- Oued Rommane	80,8	7,6	44,7	عين كرامة-وادي الرمان
Ain Orma	79,8	12,6	45,2	عين عرمة
Ait Ouallal	82,6	9,9	47,5	أيت ولال
Dar Oum Soltane	85,2	12,2	49,0	دار أم السلطان
Dkhissa	81,2	10,9	46,2	الدهيسة
Majjate	82,6	9,7	46,6	مجات
M'haya	81,6	9,0	45,5	مهاية
Oued Jdida	81,1	7,7	44,6	وادي الجديدة
Sidi Slimane Moul Al Kifane	79,7	15,5	47,2	سيدي سليمان مول الكيفان
Charqaoua	85,9	7,2	47,7	شرقاوة
MRhassiyine	79,4	10,4	45,8	مغاصيين
N'zalat Bni Amar	80,6	7,4	45,5	نزالة بني اعمار
Oualili	78,7	6,4	43,4	وليلي
Sidi Abdallah Al Khayat	84,4	2,8	47,1	سيدي عبد الله الخياط

المصدر: المندوبية السامية للتخطيط، مديرية الإحصاء (الإحصاء العام للسكان والسكنى 2014) (R.G.P.H 2014) Haut-Commissariat au Plan, Direction de la Statistique

7-2 Taux de chômage (%) selon le sexe et par commune

2-7 معدل البطالة (%) حسب الجنس و الجماعة

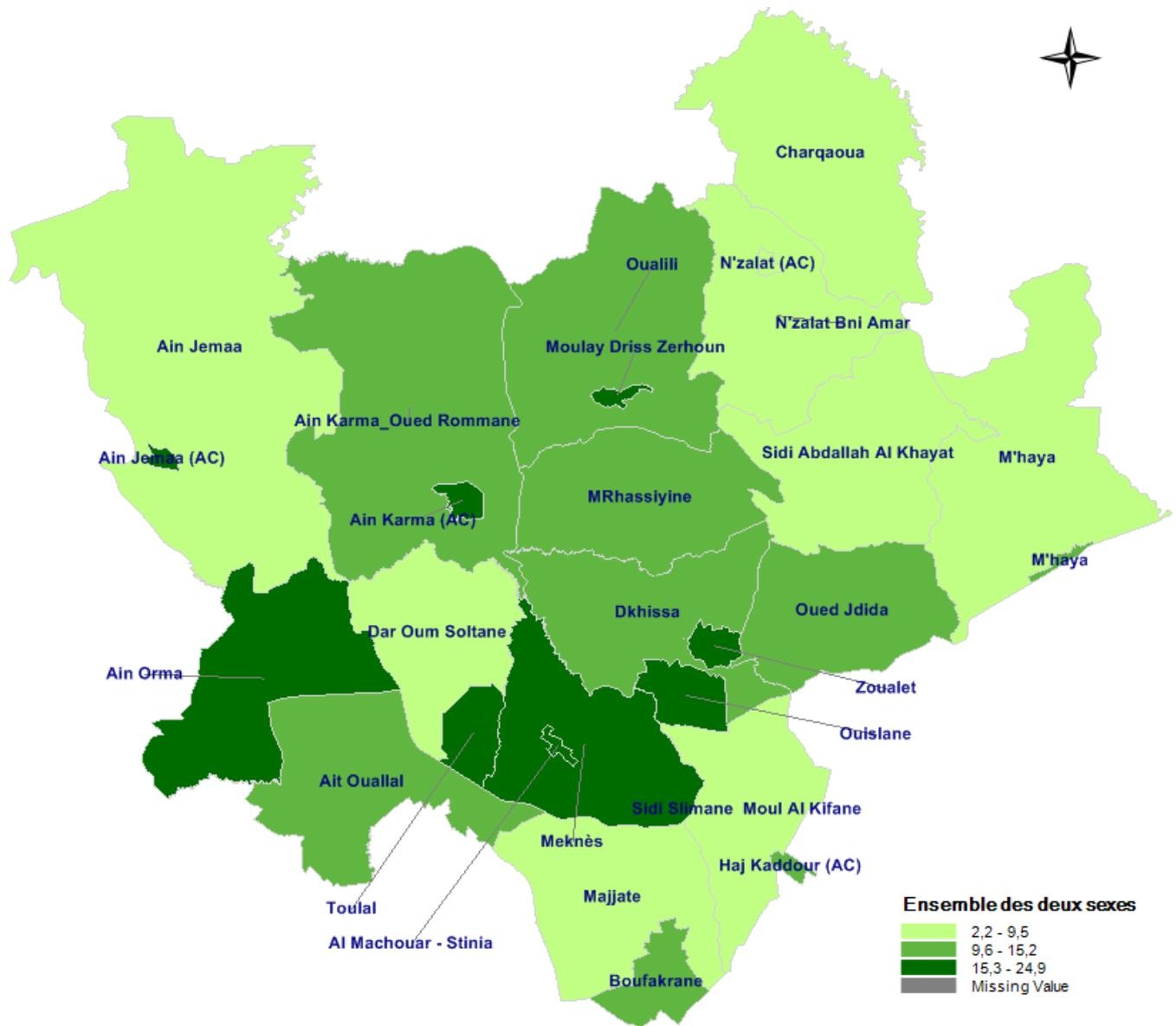
Année 2014		سنة 2014		
	المجموع	ذكور	إناث	
	Ensemble	Masculin	Féminin	
Total Maroc	16,2	12,4	29,6	مجموع المغرب
Région : Fès-Meknès	16,5	12,5	31,4	جهة : فاس - مكناس
Préfecture : Meknès	18,7	14,3	33,1	عمالة : مكناس
Meknès (Mun.)	21,0	16,5	32,8	مكناس (البلدية)
Al Machouar - Stinia (Mun.)	24,9	20,4	35,8	المشور الستينية (البلدية)
Boufakrane (Mun.)	14,5	10,7	31,1	بوفكران (البلدية)
Toulal (Mun.)	19,3	14,4	36,2	تولال (البلدية)
Moulay Driss Zerhoun (Mun.)	22,8	18,1	39,5	مولاي ادريس زرهون (البلدية)
Ouislane (Mun.)	22,0	16,7	41,2	ويسلان (البلدية)
Cercle : Ain Orma	9,2	7,4	25,1	دائرة : عين عرمة
Ain Jemaa	4,6	4,1	10,3	عين جمعة
Dont Centre: Ain Jemaa	15,9	14,0	31,4	مركز: عين جمعة
Ain Karma- Oued Rommane	11,7	9,5	35,9	عين كرمة-وادي الرمان
Dont Centre: Ain Karma	17,4	14,6	34,7	مركز: عين كرمة
Ain Orma	18,8	14,8	42,7	عين عرمة
Ait Ouallal	11,2	8,2	37,9	أيت ولال
Dar Oum Soltane	6,3	5,6	11,1	دار أم السلطان
Cercle : Meknès Banlieue	9,8	8,1	22,6	دائرة : أحواز مكناس
Dkhissa	13,8	11,7	30,4	الدخيسة
Dont Centre: Zoualet	16,3	13,6	34,4	مركز: ازولات
Majjate	9,4	7,5	26,3	مجاط
M'haya	6,1	4,9	17,3	مهاية
Dont Centre: M'haya	14,8	12,1	37,7	مركز: مهاية
Oued Jdida	11,1	9,0	33,4	وادي الجديدة
Sidi Slimane Moul Al Kifane	9,5	8,2	16,3	سيدي سليمان مول الكيفان
Dont Centre: Haj Kaddour	11,8	10,7	15,3	مركز: الحاج قدور
Cercle : Zerhoun	7,9	5,7	36,4	دائرة : زرهون
Charqaoua	3,9	2,0	28,2	شرقاوة
MRhassiyine	15,2	9,8	58,8	مغاصيين
N'zalat Bni Amar	7,4	6,7	15,4	نزالة بني عمار
Dont Centre: N'zalat	8,4	9,0	2,8	مركز: النزلات
Oualili	10,4	8,5	34,7	وليلي
Sidi Abdallah Al Khayat	2,3	1,5	30,4	سيدي عبد الله الخياط

Source : Haut-Commissariat au Plan, Direction de la Statistique (R.G.P.H 2014)

المصدر: المفوضية السامية للتخطيط، مديرية الإحصاء (الإحصاء العام للسكان والسكنى 2014)

Taux de chômage (%)

Préfecture de Meknès



EMPLOI

التشغيل

7 - 3 Taux d'activité et taux de chômage

3-7 معدل النشاط ومعدل البطالة

Année 2020	Milieu	معدل البطالة		معدل النشاط		سنة 2020
		Taux de chômage	الوسط	Taux d'activité	الوسط	
Fès - Meknès	Ensemble	12,5	المجموع	42,4	المجموع	فاس - مكناس
	urbain	16,6	الحضري	38,7	الحضري	
	rural	6,5	القروي	49,3	القروي	
Meknès	Ensemble	19,2	المجموع	41,1	المجموع	مكناس
	urbain	20,1	الحضري	40,3	الحضري	
	rural	14,1ms	القروي	45,8	القروي	

NB : Population âgée de 15 ans et plus

ملحوظة: السكان البالغون 15 سنة فأكثر

Ces données ne représentent que des estimations faites sur la base d'une version provisoire des projections de la population selon le nouveau découpage administratif.
ms : résultat moyennement significatif, à utiliser avec prudence

هذه المعطيات مجرد تقديرات أعدت على أساس من مشروع الإسقاطات السكانية عن طريق تقسيم إداري جديد.

ms : نتيجة معتدلة ، تستخدم بحذر

Source : Annuaire Statistique du Maroc 2021

المصدر: النشرة الإحصائية السنوية للمغرب 2021

7- 4 Etat des offres et des demandes au niveau de l'ANAPEC

4-7 وضعية العرض والطلب بالوكالة الوطنية لإنعاش التشغيل والكفاءات

Année 2020	طلبات العمل Demandes d'emploi	العروض المسجلة Offres enregistrées	العروض الملباة Offres satisfaites	اتفاقيات الإدماج المهني Contrat d'insertion	سنة 2020
Meknès	7 842	202	31	2 183	مكناس

Source : ANAPEC de Meknès

المصدر: الوكالة الوطنية لإنعاش التشغيل والكفاءات بمكناس

7- 5 Effectif des inscrits auprès de l'ANAPEC de Meknès par sexe

7- 5 أعداد المسجلين بمركز الإعلام والتوجيه من أجل التشغيل بمكناس

Année 2020	إناث		ذكور		المجموع Total	سنة 2020
	Féminin	Masculin	Féminin	Masculin		
Technicien supérieur	-	-	-	-	-	تقني عالي
Technicien spécialisé	179	177	356			تقني مختص
Technicien	148	233	381			تقني
Spécialisation	42	121	163			تخصص
Master	64	61	125			ماستر
licence	134	125	259			اجازة
Ingénieur	25	46	71			مهندس
Diplôme universitaire de technologie (DUT)	26	40	66			دبلوم الجامعي للتكنولوجيا
Diplôme de 1 ^{er} cycle universitaire DEUG	72	125	197			دبلوم السلك الأول الجامعي
Certificat de Qualification professionnelle	146	342	488			شهادة التخصص المهني
Baccalauréat	1 265	1 093	2 358			بكالوريا
Brevet de technicien supérieur (BTS)	7	16	23			دبلوم تقني عالي
Autres	1 585	1 770	3 355			اخر
Total général	3 693	4 149	7 842			المجموع العام

Source : ANAPEC de Meknès

المصدر: الوكالة الوطنية لإنعاش التشغيل والكفاءات بمكناس

SALAIRES

الأجور

7 - 6 Salaire minimum garanti (Personnes âgées de 18 ans et plus)

7 - 6 الحد الأدنى للأجور (للبالغين من العمر 18 سنة فأكثر)

En DH

بالدرهم

Date d'effet de la revalorisation	1-7-2019	1-7-2015	1-7-2014	1-7-2012	تاريخ نفاذ إعادة التقويم
Industrie, commerce et professions libérales (S.M.I.G) قطاع التجارة والصناعة والمهن الحرة (الحد الأدنى للأجور)					
Salaire horaire	14,13	13,46	12,85	12,24	الأجر بالساعة
Salaire journalier (8h/j)	113,0	107,7	102,80	97,92	الأجر في اليوم (8 ساعات في اليوم)
Salaire mensuel (208h/mois)	2 939,0	2 799,7	2 672,80	2 545,92	الأجر في الشهر (208 ساعة في الشهر)
Agriculture (S.M.A.G) قطاع الفلاحة (الحد الأدنى للأجور)					
Salaire journalier	73,22	69,73	66,56	63,39	الأجر في اليوم

Source : Annuaire Statistique du Maroc 2021

المصدر: النشرة الإحصائية السنوية للمغرب 2021

7 - 7 Personnel de l'Etat

7-7 موظفو الدولة

Au 31-12-2020	المجموع	إناث	ذكور	في 31 دجنبر 2020
	Ensemble	Féminin	Masculin	
Ensemble National	415 374	169 242	246 132	المجموع الوطني
Fès - Meknès	50 572	21122	29 450	فاس . مكناس
Meknès	9 715	4 264	5 451	مكناس

Source : Annuaire Statistique du Maroc 2021

المصدر: النشرة الإحصائية السنوية للمغرب 2021

JUSTICE العدل

Liste des Tableaux

لائحة الجداول

8 - 1 Répartition des auxiliaires de justice selon le sexe	8 - 1 توزيع مساعدي القضاء حسب الجنس
8 - 2 Activités du tribunal administratif Meknès	8 - 2 أنشطة المحكمة الإدارية لمكناس
8 - 3 Activités du tribunal commercial Meknès	8 - 3 أنشطة المحكمة التجارية لمكناس
8 - 4 Activités du cours d'appel Meknès	8 - 4 أنشطة محكمة الاستئناف لمكناس
8 - 5 Activités des chambres d'appel du TPI Meknès	8 - 5 أنشطة غرف الاستئناف بالمحكمة الابتدائية مكناس
8 - 6 Activités du tribunal de première instance de Meknès : affaires civiles	8 - 6 أنشطة المحكمة الابتدائية مكناس: القضايا المدنية
8 - 7 Activités du tribunal de première instance de Meknès : affaires pénales	8 - 7 أنشطة المحكمة الابتدائية مكناس : القضايا الجنحية
8 - 8 Activités des sections des juridictions de proximité au sein du TPI Meknès	8 - 8 أنشطة أقسام قضاء القرب بالمحكمة الابتدائية مكناس
8 - 9 Activités des centres judiciaires selon le ressort des cours d'appel	8 - 9 أنشطة المراكز القضائية حسب الدوائر الاستئنافية
8 - 10 Activités des sections des juridictions de proximité au sein des Centres Judiciaires selon le ressort des cours d'appel	8 - 10 أنشطة أقسام قضاء القرب بالمراكز القضائية حسب الدوائر الاستئنافية
8 - 11 Evolution de l'effectif des mineurs placés au cours de l'année dans les établissements de sauvegarde de l'enfance	8 - 11 تطور عدد الأحداث المودعين خلال السنة بمؤسسات حماية الطفولة

8 - 1 Répartition des auxiliaires de justice selon le sexe

8 - 1 توزيع مساعدي القضاء حسب الجنس

Année 2020	المجموع الوطني	مكناس	2020 سنة
	Total Nation	Meknès	
Interprètes التراجمة			
Total	332	11	مجموع
Féminin	92	-	إناث
Masculin	240	11	ذكور
Experts judiciaires الخبراء القضائيين			
Total	3 489	161	مجموع
Féminin	296	17	إناث
Masculin	3 193	144	ذكور
copistes النساخ			
Total	637	33	المجموع
Féminin	191	13	إناث
Masculin	446	20	ذكور
notaires الموثقين			
Total	1893	85	مجموع
Féminin	862	32	إناث
Masculin	1031	53	ذكور
Adouls العدول			
Total	3439	124	مجموع
Féminin	276	11	إناث
Masculin	3163	113	ذكور
Huissiers de justice المفوضين القضائيين			
Total	1 619	69	مجموع
Féminin	223	21	إناث
Masculin	1 396	48	ذكور
Avocats titulaires⁽¹⁾ المحامين الرسميين ⁽¹⁾			
Total	13 393	734	مجموع
Féminin	3 253	159	إناث
Masculin	10 140	575	ذكور

Source : Annuaire Statistique du Maroc 2021

المصدر: النشرة الإحصائية السنوية للمغرب 2021

(1):Meknès - Errachidia

(1) مكناس - الرشيدية

8 - 2 Activités du tribunal administratif Meknès

2 - 8 أنشطة المحكمة الإدارية لمكناس

Année 2020	القضايا المسجلة	القضايا المحكومة	القضايا المخلفة	سنة 2020
Nombre d'affaires	Affaires enregistrées	Affaires jugées	Affaires en instance	عدد القضايا
Total	1513	1449	325	المجموع
dont :				منه :
Affaires référées	434	438	1	قضايا إستعجالية
Expropriation	348	345	7	نزح الملكية
Elections	-	-	-	الانتخابات
Impôts et recouvrement de créances du Trésor	136	133	72	الضرائب + تحصيل ديون الخزينة
Abus de pouvoir	164	140	63	الشطط في استعمال السلطة

Source : Annuaire Statistique du Maroc 2021

المصدر: النشرة الإحصائية السنوية للمغرب 2021

8 - 3 Activités du tribunal commercial Meknès

3 - 8 أنشطة المحكمة التجارية لمكناس

Année 2020	القضايا المسجلة	القضايا المحكومة	القضايا المخلفة	سنة 2020
Nombre d'affaires	Affaires enregistrées	Affaires jugées	Affaires en instance	عدد القضايا
Total	3541	3337	1586	المجموع
dont :				منه :
Ordres de paiement	399	399	-	الأوامر بالأداء
Commercial divers	-	-	-	تجاري متنوع
Entreprise en difficulté	16	19	1	صعوبات المقاول
Affaires d'objet	1375	1175	1050	قضايا الموضوع
Référéés	349	333	49	الاستعجالي

Source : Annuaire Statistique du Maroc 2021

المصدر: النشرة الإحصائية السنوية للمغرب 2021

8 - 4 Activités du cours d'appel Meknès

8 - 4 أنشطة محكمة الاستئناف لمكناس

Année 2020	الجنحي	المدني	سنة 2020
Nombre d'affaires	Pénal	Civil	عدد القضايا
Affaires enregistrées	6 433	3 296	القضايا المسجلة
Affaires jugées	5 788	2 712	القضايا المحكومة
Affaires en instance	3 230	2 283	القضايا المخلفة

Source : Annuaire Statistique du Maroc 2021

المصدر: النشرة الإحصائية السنوية للمغرب 2021

8 - 5 Activités des chambres d'appel du TPI Meknès

8 - 5 أنشطة غرف الاستئناف بالمحكمة الابتدائية لمكناس

Année 2020	الجنحي	المدني	سنة 2020
Nombre d'affaires	Pénal	Civil	عدد القضايا
R.C.A. Meknès			دائرة استئناف مكناس
Affaires enregistrées	2693	44	القضايا المسجلة
Affaires jugées	3334	65	القضايا المحكومة
Affaires en instance	1302	68	القضايا المخلفة
Meknès			مكناس
Affaires enregistrées	2273	62	القضايا المسجلة
Affaires jugées	2933	58	القضايا المحكومة
Affaires en instance	1275	36	القضايا المخلفة

Source : Annuaire Statistique du Maroc 2021

المصدر: النشرة الإحصائية السنوية للمغرب 2021

8 - 6 Activités du tribunal de première instance
de Meknès : affaires civiles

8 - 6 أنشطة المحكمة الابتدائية مكناس: القضايا المدنية

Année 2020	القضايا المسجلة Affaires enregistrées	القضايا المحكومة Affaires jugées	القضايا المخلفة Affaires en instance	سنة 2020 دائرة استئناف مكناس
R.C.A. Meknès				
Total	40 720	39 337	10 335	المجموع
dont:				منه :
Contentieux du travail	1 413	838	1 854	نزاعات الشغل
Affaires immobilières	463	445	605	العقار
Justice famille	13 460	12 909	3 723	قضاء الأسرة
Affaires référées	11 460	11 587	97	قضايا إستعجالية
Accidents de travail	263	258	295	حوادث الشغل
Meknès				مكناس
Total	35 896	34 771	9 545	المجموع
dont:				منه :
Contentieux du travail	1 245	722	1 763	نزاعات الشغل
Affaires immobilières	321	285	490	العقار
Justice famille	11 859	11 445	3 414	قضاء الأسرة
Affaires référées	10 381	10 508	97	قضايا إستعجالية
Accidents de travail	254	252	268	حوادث الشغل

Source : Annuaire Statistique du Maroc 2021

المصدر: النشرة الإحصائية السنوية للمغرب 2021

8 - 7 Activités du tribunal de première instance
de Meknès : affaires pénales

8 - 7 أنشطة المحكمة الابتدائية مكناس : القضايا الجنحية

Année 2020	القضايا المسجلة Affaires enregistrées	القضايا المحكومة Affaires jugées	القضايا المخلفة Affaires en instance	سنة 2020 دائرة استئناف مكناس
R.C.A. Meknès				
Total	35 699	37 886	6 937	المجموع
dont:				منه :
Délits	23 826	24 826	3 246	الجنح
Affaires des mineurs	628	549	246	قضايا الأحداث
Contraventions	7 811	9 368	6	المخالفات
Accidents de circulation	2 440	2 016	3 369	حوادث السير
Meknès				مكناس
Total	30 077	32 330	6 547	المجموع
dont:				منه :
Délits	19 364	20 390	3 050	الجنح
Affaires des mineurs	567	492	239	قضايا الأحداث
Contraventions	7 705	9 263	5	المخالفات
Accidents de circulation	2 247	1 864	3 227	حوادث السير

Source : Annuaire Statistique du Maroc 2021

المصدر: النشرة الإحصائية السنوية للمغرب 2021

8 - 8 Activités des sections des juridictions de proximité
au sein du TPI Meknès8 - 8 أنشطة أقسام قضاء القرب
بالمحكمة الابتدائية مكناس

Année 2020	القضايا المخلفة	القضايا المحكومة	القضايا المسجلة	سنة 2020
	Affaires en instance	Affaires jugées	Affaires enregistrées	
R.C.A. Meknès				دائرة استئناف مكناس
Pénal	35	562	441	الجنحي
Civil	173	3251	3198	المدني
Meknès				مكناس
Pénal	26	299	172	الجنحي
Civil	156	3026	2958	المدني

Source : Annuaire Statistique du Maroc 2021

المصدر: النشرة الإحصائية السنوية للمغرب 2021

8 - 9 Activités des centres judiciaires selon le ressort des
cours d'appel (1)8 - 9 أنشطة المراكز القضائية حسب الدوائر
الاستئنافية (1)

Année 2020	القضايا المخلفة	القضايا المحكومة	القضايا المسجلة	سنة 2020
	Affaires en instance	Affaires jugées	Affaires enregistrées	
Total Nation				المجموع الوطني
Pénal	6 053	19 026	21 546	الجنحي
Civil	12 358	88 043	89 548	المدني
Meknès				مكناس
Pénal	404	3147	3112	الجنحي
Civil	776	5621	5378	المدني

Source : Annuaire Statistique du Maroc 2021

المصدر: النشرة الإحصائية السنوية للمغرب 2021

(1) Y compris l'activité des sections des juridictions de proximité

(1) يشمل نشاط أقسام قضاء القرب

8 - 10 Activités des sections des juridictions de proximité
au sein des Centres Judiciaires selon le ressort des cours
d'appel

10 - 8 أنشطة أقسام قضاء القرب بالمراكز
القضائية حسب الدوائر الاستئنافية

Année 2020	القضايا المخلفة affaires en instance	القضايا المحكومة affaires jugées	القضايا المسجلة affaires enregistrées	سنة 2020
Total Nation				المجموع الوطني
Pénal	620	1 501	1 601	الجنحي
Civil	1 598	4 489	4 804	المدني
Meknès				مكناس
Pénal	19	100	73	الجنحي
Civil	60	144	168	المدني

Source : Annuaire Statistique du Maroc 2021

المصدر: النشرة الإحصائية السنوية للمغرب 2021

8 - 11 Evolution de l'effectif des mineurs placés au cours de
l'année dans les établissements de sauvegarde de l'enfance

11 - 8 تطور عدد الأحداث المودعين
خلال السنة بمؤسسات حماية الطفولة

		2020	2019	2018	2017	2016		
Total Nation		2 635	3 792	3 744	4 177	3784	المجموع الوطني	
Féminin		464	705	741	923	818	الإناث	
Meknès	Centre d'Observation et de Rééducation	122	234	226	314	352	مركز الملاحظة وإعادة التربية	مكناس

Source : Annuaire Statistique du Maroc 2021

المصدر: النشرة الإحصائية السنوية للمغرب 2021

ENTRAIDE NATIONALE التعاون الوطني

Liste des Tableaux

لائحة الجداول

9-1 Etablissements de l'Entraide Nationale par commune

1-9 مؤسسات التعاون الوطني حسب الجماعات

9-1 Etablissements de l'Entraide Nationale par commune

1-9 مؤسسات التعاون الوطني حسب الجماعات

Situation au Mai 2020	عدد المؤسسات Nombre d'établisse	عدد المستفيدين Nombre de bénéficiair	عدد الأطر Nombre de cadres	ماي 2020 جماعة مكناس
Appui scolaire pour enfants en situation d'handicap (dans le cadre du fond de la cohésion sociale)	5	539	152	دعم التمدريس للأطفال في وضعية اعاقة
Centre d'éducation et de formation	48	2806	214	مركز التربية والتكوين
Centre d'assistance sociale	4	40	4	مراكز المساعدة الاجتماعية
Centre du jour des personnes âgées	1	41	1	وحدة الخدمات النهارية للمسنين
Centre des personnes âgées	1	126	42	مركز الأشخاص المسنين
Centre pour les malades mentaux	1	90	17	مركز الإعاقة الذهنية
Centre de formation par apprentissage	2	71	10	مراكز التكوين بالتدرج
Centre d'handicapés	5	357	82	مراكز الأشخاص في وضعية إعاقة
Coop. Youssoufia pour les paralytiques	5	247	5	الفدرالية اليوسفية لذوي الإعاقة
EPS Dar taliba	1	-	7	دار الطالب والطالبة
Espace alphabétisation	2	22	2	فضاءات محو الامية
Espace multifonctionnel de la femme	1	75	8	وحدة متعددة الاختصاصات للنساء
Jardins d'enfants	12	337	25	رياض الأطفال
EPS maison d'enfants	1	129	12	دار الأطفال
EPS Maison de prise en charge des enfants abandonnés	1	157	60	مؤسسة الأطفال المتخلى عنهم
O.A.P.A.M	2	32	2	المنظمة العلوية لرعاية المكفوفين
Orientation et assistance pour les personnes en situation d'handicap	1	212	6	مركز استقبال وتوجيه الأشخاص في وضعية إعاقة
SAMU social	1	75	3	الإسعاف الاجتماعي المتنقل
Unité de protection de l'enfance	1	40	3	وحدة حماية الطفولة
Total	95	5396	655	المجموع

Source : Délégation de l'Entraide Nationale Meknès.

المصدر: مندوبية التعاون الوطني مكناس

9-1 Etablissements de l'Entraide Nationale par commune (suite)

1-9 مؤسسات التعاون الوطني حسب الجماعات (تابع)

Situation au Mai 2020	عدد المؤسسات	عدد المستفيدين	عدد الأطر	ماي 2020
	Nombre d'établissements	Nombre de bénéficiaires	Nombre de cadres	
Commune Ouislane				جماعة ويسلان
Centre d'éducation et de formation	8	277	27	مركز التربية والتكوين
Jardins d'enfants	2	45	2	رياض الأطفال
Total	10	322	29	المجموع
Commune Moulay Idriss Zerhoun				جماعة مولاي ادريس زرهون
Centre d'éducation et de formation	2	73	8	مركز التربية والتكوين
Centre d'assistance sociale	1	2	2	مراكز المساعدة الاجتماعية
Coop. Youssoufia pour les paralytiques	1	34	1	الفدرالية اليوسفية لذوي الإعاقة
Espace alphabétisation	1	-	-	فضاءات محو الامية
Jardins d'enfants	1	65	5	رياض الأطفال
EPS maison d'enfants	1	170	12	دار الأطفال
O.A.P.A.M	1	26	1	المنظمة العلوية لرعاية المكفوفين
Total	8	370	29	المجموع
Commune Boufekrane				جماعة بوفكران
Centre d'éducation et de formation	1	38	3	مركز التربية والتكوين
Centre de formation par apprentissage	1	41	9	مراكز التكوين بالتدرج
EPS Dar taliba	1	69	6	دار الطالب والطالبة
Total	3	148	18	المجموع
Commune Toulal				جماعة تولال
Centre d'éducation et de formation	1	62	6	مركز التربية والتكوين
Total	1	62	6	المجموع

Source : Délégation de l'Entraide Nationale Meknès.

المصدر: مندوبية التعاون الوطني مكناس

9-1 Etablissements de l'Entraide Nationale par commune (suite)

1-9 مؤسسات التعاون الوطني حسب الجماعات (تابع)

Situation au Mai 2020	عدد المؤسسات Nombre d'établisse	عدد المستفيدين Nombre de bénéficiair	عدد الأطر Nombre de cadres	ماي 2020
Commune Ain Jemaa				جماعة عين جمعة
EPS Dar taliba	1	71	5	دار الطالب والطالبة
Total	1	71	5	المجموع
Commune Ain Karma				جماعة عين كرمة
Coop. Youssoufia pour les paralytiques	1	17	1	الفدرالية اليوسفية لذوي الإعاقة
EPS Dar taliba	1	40	7	دار الطالب والطالبة
Total	2	57	8	المجموع
Commune Ain Orma				جماعة عين عرمة
Coop. Youssoufia pour les paralytiques	1	14	1	الفدرالية اليوسفية لذوي الإعاقة
EPS Dar taliba	1	35	6	دار الطالب والطالبة
Total	2	49	7	المجموع
Commune Dar Oum Soltane				جماعة دار ام سلطان
Centre d'éducation et de formation	1	15	4	مركز التربية والتكوين
Jardins d'enfants	1	40	2	رياض الأطفال
Total	2	55	6	المجموع

Source : Délégation de l'Entraide Nationale Meknès.

المصدر: مندوبية التعاون الوطني مكناس

9-1 Etablissements de l'Entraide Nationale par commune (suite)

1-9 مؤسسات التعاون الوطني حسب الجماعات (تابع)

Situation au Mai 2020	عدد المؤسسات	عدد المستفيدين	عدد الأطر	ماي 2020
	Nombre d'établissements	Nombre de bénéficiaires	Nombre de cadres	
Commune Dkhissa جماعة الدخيسة				
EPS Dar taliba	1	37	8	دار الطالب والطالبة
Total	1	37	8	المجموع
Commune Majjate جماعة مجاط				
EPS Dar taliba	1	75	7	دار الطالب والطالبة
Centre d'éducation et de formation	1	9	3	مركز التربية والتكوين
JE	1	45	2	رياض الأطفال
Total	3	129	12	المجموع
Commune M'haya جماعة مهايية				
Appui scolaire pour enfants en situation	1	41	10	دعم التمدريس للأطفال في وضعية اعاقة
EPS Dar taliba	1	65	10	دار الطالب والطالبة
Total	2	106	20	المجموع
Commune Oued Jdida جماعة واد الجديدة				
EPS Dar taliba	1	79	13	دار الطالب والطالبة
Total	1	79	13	المجموع
Commune Sidi Slimane Moul Al kifane جماعة سيدي سليمان مول الكيفان				
Centre d'éducation et de formation	1	23	4	مركز التربية والتكوين
Total	1	23	4	المجموع
Commune MRhassiyine جماعة مفاصيين				
Centre d'éducation et de formation	1	16	2	مركز التربية والتكوين
EPS Dar taliba	1	22	3	دار الطالب والطالبة
Total	2	38	5	المجموع
Commune Nzalat Bni Amar جماعة نزالة بني عمار				
EPS Dar taliba	1	71	6	دار الطالب والطالبة
Total	1	71	6	المجموع
Commune Sidi Abd Allah Al khayat جماعة سيدي عبد الله الخياط				
Centre d'éducation et de formation	1	31	6	مركز التربية والتكوين
Jardins d'enfants	1	21	2	رياض الأطفال
Total	2	52	8	المجموع

Source : Délégation de l'Entraide Nationale Meknès.

المصدر: مندوبية التعاون الوطني مكناس

AGRICULTURE - FORET - ELEVAGE

الفلاحة - الغابات - تربية الماشية

Liste des Tableaux

لائحة الجداول

10 - 1 Evolution de la superficie et de la production des céréales	10 - 1 تطور مساحة وإنتاج الحبوب
10 - 2 Superficies cultivées et Productions des principales céréales	10 - 2 المساحة المزروعة وإنتاج الحبوب الرئيسية
10 - 3 Evolution de la superficie et de la production des légumineuses	10-3 تطور مساحة وإنتاج القطاني
10 - 4 Superficie cultivée des principales légumineuses	10 - 4 المساحة المزروعة بالقطاني
10 - 5 Production des principales légumineuses	10 - 5 إنتاج القطاني الرئيسية
10 - 6 Evolution de la superficie et de la production des cultures oléagineuses	10 - 6 تطور مساحة وإنتاج المزروعات الزيتية
10 - 7 Effectif du cheptel	10 - 7 عدد رؤوس الماشية
10 - 8 Effectif des bovins par race	10 - 8 عدد رؤوس الأبقار حسب السلالة
10 - 9 Effectif des animaux de trait	10 - 9 عدد حيوانات الجر
10 - 10 Exploitations et Production apicoles	10-10 تربية النحل: الإستغاليات والإنتاج
10 - 11 Superficies reboisées	10 - 11 المساحات المشجرة
10 - 12 Superficies des essences forestières naturelles par type	10 - 12 مساحات الأشجار الطبيعية حسب النوع

10 - 1 Evolution de la superficie et de la production des céréales

10 - 1 تطور مساحة وإنتاج الحبوب

	Superficie en milliers d'hectares						المساحة بألف هكتار
	Production en milliers de quintaux						الإنتاج بألف قنطار
	2019-2020*		2018-2019		2017-2018		
	الإنتاج	المساحة	الإنتاج	المساحة	الإنتاج	المساحة	
Production	Superficie	Production	Superficie	Production	Superficie		
Total Nation	53 036,6	3 645,2	104677,2	4 659,0	المجموع الوطني
Fès - Meknès	14 873,8	754,9	19 388,0	763,1	فاس - مكناس
Meknès	1 763,0	74,8	2 504,7	75,1	مكناس

Source : Annuaire Statistique du Maroc 2021

المصدر: النشرة الإحصائية السنوية للمغرب 2021

10 - 2 Superficies cultivées et Productions des principales céréales

10 - 2 المساحة المزروعة وإنتاج الحبوب الرئيسية

Campagne 2019-2020	القمح الصلب	القمح الطري	الشعير	الذرة	الموسم 2020-2019
Superficie en milliers d'hectares	Blé dur	Blé tendre	Orge	Maïs	المساحة بألف هكتار
Total Nation	993,3	1 852,0	1 495,2	71,0	المجموع الوطني
Fès - Meknès	181,1	334,5	184,9	0,3	فاس - مكناس
Meknès	9,6	41,0	9,6	-	مكناس

Production en milliers de quintaux					الإنتاج بألف قنطار
Total Nation	7 919,2	17 699,8	6 450,3	298,9	المجموع الوطني
Fès - Meknès	1 972,9	4 246,2	1 764,7	5,1	فاس - مكناس
Meknès	129,0	578,5	99,8	0,1	مكناس

Source : Annuaire Statistique du Maroc 2021

المصدر: النشرة الإحصائية السنوية للمغرب 2021

10-3 Evolution de la superficie et de la production des légumineuses 3 تطور مساحة وإنتاج القطني

	المساحة بألف هكتار						المجموع الوطني
	الإنتاج بألف قنطار						
	2019-2020*		2018-2019*		2017-2018		
	الإنتاج	المساحة	الإنتاج	المساحة	الإنتاج	المساحة	
	Production	Superficie	Production	Superficie	Production	Superficie	
Total Nation	1 495,4	272,0	2 243,5	310,2	2 816,9	330,3	
Fès - Meknès	590,2	111,1	806,8	131,1	1 268,9	140,0	فاس - مكناس
Meknès	97,9	17,3	69,4	13,9	151,9	20,8	مكناس

Source : Annuaire Statistique du Maroc 2021

المصدر: النشرة الإحصائية السنوية للمغرب 2021

10 - 4 Superficie cultivée des principales légumineuses 4 - 10 المساحة المزروعة بالقطني

Campagne 2019-2020	الحمص	العدس	الجبانة	الفول	الموسم 2020-2019
Superficie en milliers d'hectares	Pois chiches	Lentilles	Petits-pois	Fèves	المساحة بألف هكتار
Total Nation	53,6	40,6	42,2	107,3	المجموع الوطني
Fès - Meknès	22,5	3,5	11,9	66,3	فاس - مكناس
Meknès	5,2	0,4	0,6	7,8	مكناس

Source : Annuaire Statistique du Maroc 2021

المصدر: النشرة الإحصائية السنوية للمغرب 2021

10 - 5 Production des principales légumineuses 5 - 10 إنتاج القطني الرئيسية

Campagne 2019-2020	الحمص	العدس	الجبانة	الفول	الموسم 2020-2019
Production en milliers de quintaux	Pois chiches	Lentilles	Petit-pois	Fèves	الإنتاج بألف قنطار
Total Nation	497,1	90,4	140,7	489,7	المجموع الوطني
Fès - Meknès	178,4	12,7	54,4	308,2	فاس - مكناس
Meknès	41,8	1,4	2,5	35,4	مكناس

Source : Annuaire Statistique du Maroc 2021

المصدر: النشرة الإحصائية السنوية للمغرب 2021

10 - 6 Superficies cultivées et de la production des cultures oléagineuses

6 - 10 المساحة المزروعة وإنتاج المزروعات الزيتية

Campagne 2019-2020	الفول السوداني	الكولزا	السمسم	عباد الشمس	الموسم 2020-2019
Superficie en milliers d'hectares	Arachide	Colza	Sésame	Tournesole	المساحة بألف هكتار
Total Nation	14,0	9,0	0,8	18,5	المجموع الوطني
Fès - Meknès	-	3,2	-	4,4	فاس - مكناس
Meknès	-	1,1	-	3,5	مكناس
Production en milliers de quintaux	الإنتاج بألف قنطار				
Total Nation	367,3	90,9	6,6	224,0	المجموع الوطني
Fès - Meknès	-	15,3	-	23,5	فاس - مكناس
Meknès	-	3,1	-	18,8	مكناس

Source : Annuaire Statistique du Maroc 2021

المصدر: النشرة الإحصائية السنوية للمغرب 2021

ELEVAGE

تربية الماشية

10 - 7 Effectif du cheptel (1)

10 - 7 عدد رؤوس الماشية (1)

Année 2020 En milliers de têtes	الماعز Caprins	الأغنام Ovins	الأبقار Bovins	سنة 2020 بآلاف الرؤوس
Total Nation	5 980,8	22 107,1	3 175,9	المجموع الوطني
Fès - Meknès	498,3	2 981,2	389,0	فاس - مكناس
Meknès	12,5	243,5	40,6	مكناس

Source : Annuaire Statistique du Maroc 2021

المصدر: النشرة الإحصائية السنوية للمغرب 2021

(1) Enquête annuelle réalisée entre mars et avril.

(1) البحث السنوي الذي يتم إنجازه خلال شهري مارس وأبريل.

10 - 8 Effectif des bovins par race (1)

10 - 8 عدد رؤوس الأبقار حسب السلالة (1)

Année 2020 En milliers de têtes	المجموع Total	المحسنة Améliorées	المحلية Locales	سنة 2020 بآلاف الرؤوس
Total Nation	3 175,9	2 466,2	709,6	الوطني المجموع
Fès - Meknès	389,0	225,8	163,2	فاس - مكناس
Meknès	40,6	35,5	5,1	مكناس

Source : Annuaire Statistique du Maroc 2021

المصدر: النشرة الإحصائية السنوية للمغرب 2021

(1) Enquête annuelle réalisée entre mars et avril.

(1) البحث السنوي الذي يتم إنجازه خلال شهري مارس وأبريل.

10 - 9 Effectif des animaux de trait (1)

10 - 9 عدد حيوانات الجر (1)

Année 2018 En milliers de têtes	الحمير Anes	البغال Mulets	الخيول Chevaux	سنة 2018 بآلاف الرؤوس
Total Nation	877,4	380,3	174,0	المجموع الوطني
Fès - Meknès	152,0	28,0	33,7	فاس - مكناس
Meknès	9,0	3,3	2,1	مكناس

Source : Annuaire Statistique du Maroc 2021

المصدر: النشرة الإحصائية السنوية للمغرب 2021

(1) Enquête annuelle réalisée entre mars et avril.

(1) البحث السنوي الذي يتم إنجازه خلال شهري مارس وأبريل.

10 - 10 Exploitations et Production apicoles

10-10 تربية النحل: الإستغلاليات و الإنتاج

2019-2020	Exploitations traditionnelles الإستغلاليات التقليدية		Exploitations modernes الإستغلاليات العصرية		2020-2019
Exploitations apicoles	الإستغلاليات التقليدية		الإستغلاليات العصرية		الإستغلاليات
	عدد مربى النحل Nombre d'apiculteurs	عدد الخليات Nombre ruches	عدد مربى النحل Nombre d'apiculteurs	عدد الخليات Nombre ruches	
Meknès	120	2134	152	10 160	مكناس
Production apicoles	الإنتاج				
	العسل Miel en Kg	شمع العسل Cire en Kg	العسل Miel en Kg	شمع العسل Cire en Kg	
Meknès	1 920,6	426,8	76 200	4 064	مكناس

Source : Direction Provinciale de l'Agriculture de Meknès

المصدر: المديرية الإقليمية للفلاحة لمكناس

10 - 11 Superficies reboisées (1)

11 - 10 المساحات المشجرة (1)

2019-2020*	Superficies reboisées		2020-2019*
En hectare	المؤقتة	المتواجدة	بالهكتار
	Provisoires ⁽¹⁾	Existantes ⁽²⁾	
Total Nation	26 491	730 531	المجموع الوطني
Fès - Meknès	3 725	121 786	فاس - مكناس
Meknès/El Hajeb	110	14 336	مكناس/ الحاجب

Source : Annuaire Statistique du Maroc 2021

المصدر: النشرة الإحصائية السنوية للمغرب 2021

(1) Il s'agit des superficies reboisées jusqu'à 31 mars de chaque année, sans tenir compte des reboisements exploités, incendiés ou ayant connu un faible taux de reprise après deux années.

(1) يتعلق الأمر بالمساحات المشجرة إلى غاية 31 مارس من كل سنة، ولا يتضمن المساحات المستغلة أو المحروقة والتي عرف نموها نسبة ضئيلة بعد سنتين.

10 - 12 Superficies des essences forestières naturelles par type

12 - 10 مساحات الأشجار الطبيعية حسب النوع

Année 2019 ⁽¹⁾	المجموع	الحلفاء	نوع ماطورال	أنواع أخرى	أشجار الوريق	الأشجار الصمغية	2019 (1)
En hectare	Total	Alfa	Matorral	Autres	Feuillues naturelles	Essences résineuses naturelles	بالهكتار
Total Nation	7 962 680	2 641 133	493 554	1 394 533	2 739 456	1 520 946	المجموع الوطني
Fès - Meknès	1 224 555	588 557	47 151	6 849	327 666	254 332	فاس - مكناس
Meknès	1 438	-	566	872	-	-	مكناس

Source : Annuaire Statistique du Maroc 2021

المصدر: النشرة الإحصائية السنوية للمغرب 2021

(1) Statistiques de l'Inventaire National Forestier.

(1) إحصائيات الجرد الوطني الغابوي .

INDUSTRIE& COMMERCE الصناعة والتجارة

Liste des Tableaux

لائحة الجداول

11 - 1 Evolution des grandeurs industrielles	11 - 1 تطور المؤشرات الصناعية
11 -2 Activité des unités industrielles et mâasras	11 - 2 نشاط الوحدات الصناعية والمعصرات
11-3 Capacité de production des huileries	11 - 3 القدرة الإنتاجية لمعامل الزيوت
11-4 Capacité de production des cimenteries	11 - 4 القدرة الإنتاجية لمعامل الإسمنت
11 -5 Evolution de la consommation du ciment	11-5 تطور استهلاك الإسمنت
11-6 Production de Clinker et les ventes de ciment Usine Meknès	11-6 إنتاج ومبيعات معمل الإسمنت مكناس
11-7 Moulins industriels et quantité de céréales écrasées Préfecture : Meknès	11-7 المطاحن الصناعية و كمية الحبوب المسحوقة عمالة : مكناس
11-8 Stocks de céréales détenus au 31 décembre 2017 Préfecture : Meknès	11-8 احتياطي الحبوب الى غاية 31 دجنبر 2017 عمالة : مكناس
11-9 Ventes des produits Meuniers par les moulins industriels	11-9 مبيعات المنتجات المسحوقة حسب المطاحن الصناعية
11-10 Achat des céréales d'importation Préfecture : Meknès	11-10 واردات الحبوب عمالة : مكناس
11- 11 Quantité des céréales écrasées par les moulins industriels Préfecture : Meknès	11-11 كمية الحبوب المسحوقة حسب المطاحن الصناعية عمالة : مكناس

11 - 1 Evolution des grandeurs industrielles

11 - 1 تطور المؤشرات الصناعية

Année 2019	رقم المعاملات	الإنتاج	الإستثمارات	القيمة المضافة	عدد المستخدمين	سنة 2019
En milliers de DH	Chiffre d'affaires	Production	Investis- sement	Valeur ajoutée	Effectifs employés	بالاف الدراهم
Sauf l'effectifs employés					ما عدا عدد المستخدمين	
Total Nation	661 584 829	639 724 920	39 998 499	160 033 126	850 205	المجموع الوطني
Fès - Meknès	37 321 056	38 158 196	557 453	8 868 015	62 660	فاس - مكناس
Meknès	مكناس

Source : Annuaire Statistique du Maroc 2021

المصدر: النشرة الإحصائية السنوية للمغرب 2021

11 - 2 Activité des unités industrielles et mâasras

11 - 2 نشاط الوحدات الصناعية والمعصرات

Année 2020	عدد المعصرات	القدرة المخصصة للسحق (طن في السنة)	عدد الوحدات الصناعية	سنة 2020
	Nombre de Mâasras	Capacité nominale de trituration (Tonne/Année)	Nombre d'unités industrielles	
Total Nation	15 087	505 800	287	المجموع الوطني
Meknès	183	74 000	66	مكناس

Source : Annuaire Statistique du Maroc 2021

المصدر: النشرة الإحصائية السنوية للمغرب 2021

11 - 3 Capacité de production des huileries

11 - 3 القدرة الإنتاجية لمعامل الزيت

Année 2020*	Localisation	قدرة الإنتاج (طن في السنة)	الموقع	سنة 2020*
		Capacité nominale de production(T/AN)		
Total Nation				المجموع الوطني
HUILERIES DE MEKNES	Meknès	33 000	مكناس	زيت مكناس
SOCIETE DE CONSERVES DE MEKNES	Meknès	...	مكناس	شركة المصبرات بمكناس

Source : Annuaire Statistique du Maroc 2021

المصدر: النشرة الإحصائية السنوية للمغرب 2021

11 - 4 Capacité de production des cimenteries

4- 11 القدرة الإنتاجية لمعامل الإسمنت

Année 2020	Localisation	القدرة الإنتاجية (مليون طن في السنة) Capacité (million de Tonne/an)	الموقع	سنة 2020
Lafarge Ciments	Bouskoura - Meknès- Fès Settat - Tétouan - Oujda	11,8	بوسكورة - مكناس-فاس سطات . تطوان-وجدة	لافارج إسمنت

Source : Annuaire Statistique du Maroc 2021

المصدر: النشرة الإحصائية السنوية للمغرب 2021

11 - 5 Evolution de la consommation du ciment

11 - 5 تطور استهلاك الإسمنت

En tonne	2020	2019 R	بالطن
Total Nation	12 263 672	13 627 230	المجموع الوطني
Fès - Meknès- Oriental	2 169 160	2 301 854	فاس - مكناس- الشرق

Source : Annuaire Statistique du Maroc 2021

المصدر: النشرة الإحصائية السنوية للمغرب 2021

11-6 Production de Clinker et les vents de ciment
Usine Meknès

6-11 إنتاج ومبيعات معمل الإسمنت مكناس

Année 2020	إنتاج	إنتاج الإسمنت	مبيعات الإسمنت	سنة 2020
Unité : Tonne	Production de Clinker	Production de Ciment	Ventes de Ciment	بالطن
Janvier	54 576	66 895	66 116	يناير
Février	43 057	65 634	66 521	فبراير
Mars	38 203	55 152	52 703	مارس
Avril	0	33 244	36 436	أبريل
Mai	49 202	35 847	34 466	ماي
Juin	52 647	67 105	68 738	يونيو
Juillet	54 113	67 858	61 438	يوليز
Août	26 315	55 751	59 980	غشت
Septembre	6 591	70 636	73 436	سنتمبر
Octobre	51 560	70 670	70 963	أكتوبر
Novembre	53 959	60 554	60 405	نونبر
Décembre	56 434	57 838	59 881	دجنبر
Total	486 556	707 184	711 083	المجموع

Source : Lafarge Holcim Maroc Usine Meknès

المصدر: لافارج هولسيم المغرب معمل مكناس

COMMERCE

التجارة

11-7 Moulins industriels et quantité de céréales
écrasées
Préfecture : Meknès

7-11 المطاحن الصناعية و كمية الحبوب المسحوقة
عمالة : مكناس

Unité: Quintal

بالقنطار

Année 2020	Blé tendre القمح الطري	Blé dur القمح الصلب	ORGE الشعير	Total المجموع	سنة 2020
Minoteries industrielles à blés	10	-	-	10	المطاحن الصناعية للحبوب
Semouleries	-	1	-	1	مصنع السميد
Total	10	1	-	11	المجموع

Source : Office National Interprofessionnel des Céréales et des Légumineuses Service Régional de Meknès

المصدر: المكتب الوطني المهني للحبوب والقطاني المصلحة الجهوية بمكناس

11-8 Stocks de céréales détenus au 31 décembre 2020
Préfecture : Meknès

8-11 احتياطي الحبوب الى غاية 31 دجنبر 2020
عمالة : مكناس

Unité: Quintal

بالقنطار

		التعاونيات الفلاحية	المطاحن الصناعية	التجارة	تغذية المواشي	المجموع		
		Coopératives	Minoteries industrielles	Commerce	Aliments de bétail	Total		
BLE DUR	Local	-	2 028	-	-	2 028	المحلي	القمح
	Importé	-	10 715	-	-	10 715	المستورد	الصلب
BLE TENDRE	Local	3 7509	31 506	210	-	69 225	المحلي	القمح
	Importé	14 391	61 564	103356	-	179 311	المستورد	الطري
ORGE	Local	870	-	-	30	900	المحلي	الشعير
	Importé	-	-	-	50	50	المستورد	
Maïs	Local	29	-	-	2	31	المحلي	الذرة
	Importé	-	-	-	33 450	33 450	المستورد	
Ensemble	Local	38 408	33 534	210	32	72 184	المحلي	المجموع
	Importé	14 391	72 279	103 356	33 500	223 526	المستورد	
Total		52 799	105 813	103 566	33 532	295 710		المجموع

Source : Office National Interprofessionnel des Céréales et des Légumineuses Service Régional de Meknès

المصدر: المكتب الوطني المهني للحبوب والقطاني المصلحة الجهوية بمكناس

COMMERCE

التجارة

11-9 Ventes des produits Meuniers par les moulins industriels

9-11 مبيعات المنتجات المسحوقة حسب المطاحن الصناعية

Unité: Quintal

بالقنطار

Année	Produits Fabriqués à partir du blé dur		Produits Fabriqués à partir du blé tendre				سنة
2020	المنتجات المستخرجة من القمح الصلب		المنتجات المستخرجة من القمح الطري				2020
	Farine	Semoule	F.Nationa	F.R.C	F.Luxe	F.R.S	
	الدقيق الوطني	السميدة العادية	الدقيق الوطني	الدقيق المستدير العادي	الدقيق الممتاز	الدقيق المستدير الممتاز	
Meknès	80 401	116 739	367 346	5 571	1 694 275	190 298	مكناس

Source : Office National Interprofessionnel des Céréales et des Légumineuses Service Régional de Meknès

المصدر: المكتب الوطني المهني للحبوب والقطاني المصلحة الجهوية بمكناس

F.R.S: Farine rond spéciale

F.R.C: Farine rond courante

11-10 Achat des céréales d'importation Préfecture : Meknès

10-11 واردات الحبوب عمالة : مكناس

Unité: Quintal

بالقنطار

Année 2020	Blé dur	Blé tendre	Orge	Maïs	سنة 2020
	القمح الصلب	القمح الطري	الشعير	الذرة	
Moulins Industriels	-	-	-	-	المطاحن الصناعية
C.A.M	-	14 569	-	-	
Aliments Bétail	-	-	-	-	تغذية المواشي
Total	-	14 569	-	-	المجموع

Source : Office National Interprofessionnel des Céréales et des Légumineuses Service Régional de Meknès

المصدر: المكتب الوطني المهني للحبوب والقطاني المصلحة الجهوية بمكناس

COMMERCE

التجارة

11- 11 Quantité des céréales écrasées par les moulins industriels

Préfecture : Meknès

Unité: Quintal

11-11 كمية الحبوب المسحوقة حسب المطاحن الصناعية
عمالة : مكناس

بالقنطار

Année 2020	Blé tendre القمح الطري	Blé dur القمح الصلب	سنة 2020
Janvier	146 981	26 054	يناير
Février	242 954	15 231	فبراير
Mars	277 550	20 026	مارس
Avril	264 379	45 186	أبريل
Mai	245 885	15 788	ماي
Juin	306 583	17 889	يونيو
Juillet	252 790	13 959	يوليوز
Août	239 582	14 654	غشت
Septembre	258 294	26 946	شتنبر
Octobre	255 166	22 069	أكتوبر
Novembre	227 341	16 747	نونبر
Décembre	245 609	21 421	دجنبر
Total	2 963 114	255 970	المجموع

Source : Office National Interprofessionnel des Céréales et des Légumineuses Service Régional de Meknès

المصدر: المكتب الوطني المهني للحبوب والقطاني المصلحة الجهوية
بمكناس

ARTISANAT

الصناعة التقليدية

Liste des Tableaux

لائحة الجداول

12 -1 Coopératives artisanes selon l'activité et le nombre d'adhérents (Année 2019)

1-12 تعاونيات الصناعة التقليدية حسب النشاط و عدد المنخرطين (سنة 2019)

12 -2 Coopératives artisanes selon l'activité et le nombre d'adhérents (Année 2020)

2-12 تعاونيات الصناعة التقليدية حسب النشاط و عدد المنخرطين (سنة 2020)

ARTISANAT

الصناعة التقليدية

12 -1 Cooperatives artisanales selon l'activité et le nombre d'adhérents (Année 2019)

12-1 تعاونيات الصناعة التقليدية حسب النشاط و عدد المنخرطين (سنة 2019)

Année 2019	Meknès عدد التعاونيات Nb de coop	Meknès عدد Nb d'adhe	سنة 2019
Pain et pâtisserie	24	132	الخبز والحلويات
Poterie	4	37	الفخار
Zellige	01	08	الزليج
Maroquinerie	01	05	الجلد
Traiteur	13	68	تموين الحفلات
Couture et borderie	36	224	الخيطة و الطرز
Tissage	04	27	النسيج
Distillation aux herbes	19	124	تقطير الاعشاب
Tonnerie	01	60	الدباغة
Tolerie	01	05	المطالة
Fabriquant de chaussures	-	-	صناعة الاحذية
Service	02	171	الخدمات
Menuiserie	09	59	النجارة
Maçonnerie	07	41	البناء
Ferronnerie	02	20	الحدادة
Taille pierre	01	05	الكهربائين
Total	125	986	المجموع

Source : Direction Régionale de l'Artisanat et de l'Economie Sociale Meknès

المصدر: المديرية الجهوية للصناعة التقليدية و الاقتصاد الاجتماعي مكناس

ARTISANAT

الصناعة التقليدية

12-2 Coopératives artisanales selon l'activité et le nombre d'adhérents (Année 2020)

2-12 تعاونيات الصناعة التقليدية حسب النشاط و عدد المنخرطين (سنة 2020)

Année 2020	Meknès عدد التعاونيات Nb de coop	Meknès عدد Nb d'adhe	سنة 2020
Pain et pâtisserie	29	158	الخبز والحلويات
Poterie	4	37	الفخار
Zellige	01	08	الزليج
Maroquinerie	01	05	الجلد
Traiteur	15	78	تموين الحفلات
Couture et borderie	41	249	الخيطة و الطرز
Tissage	04	27	النسيج
Distillation aux herbes	19	124	تقطير الاعشاب
Tonnerie	01	60	الدباغة
Tolerie	1	05	المطالة
Fabriquant de chaussures	-	-	صناعة الاحذية
Service	02	171	الخدمات
Menuiserie	09	59	النجارة
Maçonnerie	09	91	البناء
Ferronnerie	02	20	الحدادة
Taille pierre	01	05	الكهربائين
Total	139	1067	المجموع

Source : Direction Régionale de l'Artisanat et de l'Economie Sociale Meknès

المصدر: المديرية الجهوية للصناعة التقليدية و الاقتصاد الاجتماعي مكناس

EAU POTABLE ENERGIE

الماء الصالح للشرب الطاقة

Liste des Tableaux

لائحة الجداول

13 – 1 Activité de l'Office National d'Electricité et de l'Eau Potable	1-13 نشاط المكتب الوطني للكهرباء والماء الصالح للشرب
13-2 Ventes d'électricité	2-13 مبيعات الطاقة الكهربائية
13 -3 Ventes d'énergie électrique selon le niveau de tension	3-13 مبيعات الطاقة الكهربائية حسب مستوى الضغط
13- 4 Consommation d'électricité par mois	4-13 استهلاك الطاقة الكهربائية حسب الشهر
Préfecture : Meknès	عمالة : مكناس
13-5 Activités des abonnés consommateurs de l'O.N.E	5-13 نشاط المشتركين المستهلكين لدى المكتب الوطني للكهرباء
13-6 Evolution de la consommation d'électricité : ville de Meknès	6-13 تطور استهلاك الكهرباء بمدينة مكناس
13- 7 Equipements de la R.A.D.E.E.M.	7-13 تجهيزات الوكالة المستقلة لتوزيع الماء و الكهرباء بمكناس
13-8 Activité de la R.A.D.E.E.M: Ville de Meknès	8-13 نشاط الوكالة المستقلة لتوزيع الماء والكهرباء بمدينة مكناس
13-9 Réseau de distribution des produits pétroliers: Meknès	9-13 شبكة توزيع المنتجات النفطية : مكناس
13-10 Réseau des sociétés distributrices des produits pétroliers : Meknès	10-13 شبكة الشركات الموزعة للمنتجات النفطية مكناس

EAU POTABLE

الماء الصالح للشرب

13-1 Activité de l'Office National d'Electricité et de l'Eau Potable نشاط المكتب الوطني للكهرباء والماء الصالح للشرب

Année 2020	عدد المشتركين	المبيعات للمستهلكين	المبيعات لوكالات التوزيع	الإنتاج	سنة 2020
En milliers de mètre cube (m ³)	المشتركين	المستهلكين	لوكالات التوزيع	Production	بألف متر مكعب (م ³)
	Nombre d'abonnés	aux abonnés consommant (1)	aux régies et conc.		
Total Nation	2 374 823	347 353	662 510	1 256 598	المجموع الوطني
Fès - Meknès	217 364	29 858	91 872	148 054	فاس - مكناس
Meknès	25 698	2 882	530	3 230	مكناس

Source : Annuaire Statistique du Maroc 2021

المصدر: النشرة الإحصائية السنوية للمغرب 2021

(1) y compris les abonnés directs, les associations et les gros clients

(1) بما في ذلك المشتركين المباشرين، الجمعيات وكبار الزبناء

13-2 Ventes d'électricité

2-13 مبيعات الطاقة الكهربائية

En millions de Kwh	2020*	2019	2018	بمليون ك.و.س
Total Nation	30 288,4	30 835,4	30 754,1	المجموع الوطني
Fès - Meknès	2 812,0	2 821,5	2 719,0	فاس - مكناس
Meknès	720,1	730,1	714,0	مكناس

Source : Annuaire Statistique du Maroc 2021

المصدر: النشرة الإحصائية السنوية للمغرب 2021

ENERGIE

الطاقة

13-3 Ventas d'énergie électrique selon le niveau de tension

3-13 مبيعات الطاقة الكهربائية حسب مستوى الضغط

En MWH		بألف كيلواط / ساعة		
Niveau	Type d'usage	2019	2020	
- Haute tension				- الضغط المنخفض
	Clients consommateurs (RTM)	-	-	المشتركون المستهلكون
	Clients distributeur (RADEEM)	576275,34	565832,4	المشتركون الموزعون
- Moyenne Tension				- الضغط المتوسط
	RADEEM	-	-	الوكالة المستقلة لتوزيع الماء والكهرباء
	ONCF	-	1,17	المكتب الوطني للسكك الحديدية
	ONEP	3 366,33	3 798,35	المكتب الوطني للماء الصالح للشرب
	Divers	14276,89	15743,62	مختلفات
- Basse tension				- الضغط المنخفض
	Eclairage public	7 162	7 420	الإضاءة العمومية
	Usage domestique et autres	44 029	48 093	الإستعمال المنزلي
	Force motrice	5 478	5 440	القوة المحركة
Total		650587,56	646328,54	المجموع

المصدر: المديرية الإقليمية للتوزيع لمكناس المكتب الوطني للكهرباء و الماء الصالح للشرب - قطاع الكهرباء - Direction Provinciale Meknès ONEEP-Branche Electricité-

13- 4 Consommation d'électricité par mois Préfecture : Meknès

4-13 إستهلاك الطاقة الكهربائية حسب الشهر عمالة : مكناس

Année 2019	عدد المنخرطين		إستهلاك		مجموع	سنة 2019
En MKWH	Nombre de clients		Consommations		Total	بألف كيلواط ساعة
	توتر منخفض	توتر متوسط	توتر منخفض	توتر متوسط		
	Basse Tension	Moyenne Tension	Basse Tension	Moyenne Tension		
Janvier	47 186	351	4 285	5 822	10 107	يناير
Février	47 410	353	4 055	5 175	9 230	فبراير
Mars	47 626	350	6 341	6 538	12 879	مارس
Avril	47 823	351	4 049	5 446	9 495	أبريل
Mai	47 882	351	4 921	6 106	11 027	ماي
Juin	48 029	352	6 979	6 670	13 649	يونيو
Juillet	48 453	353	5 266	7 135	12 401	يوليوز
Août	48 671	354	5 652	6 626	12 278	غشت
Septembre	48 959	354	8 278	7 391	15 669	سنتبر
Octobre	49 200	355	5 461	6 379	11 840	أكتوبر
Novembre	49 375	356	4 784	5 596	10 380	نونبر
Décembre	49 573	356	6 856	6 397	13 253	دجنبر

المصدر: المديرية الإقليمية للتوزيع لمكناس المكتب الوطني للكهرباء و الماء الصالح للشرب - قطاع الكهرباء - Direction Provinciale Meknès ONEEP-Branche Electricité-

ENERGIE

الطاقة

13-5 Activités des abonnés consommateurs de l'O.N.E : Meknès

5-13 نشاط المشتركين المستهلكين لدى المكتب الوطني للكهرباء مكناس

	2019	2020	
Nouveaux branchements	2 754	3 776	اشتراكات جديدة
Résiliations	1 090	670	إنهاء الإشتراك
Renouvellement d'abonnement	961	626	تجديد الإشتراك

Source : Direction Provinciale Meknès ONEEP-Branche Electricité- - قطاع الكهرباء - المصدر: المديرية الإقليمية لتوزيع مكناس المكتب الوطني للكهرباء و الماء الصالح للشرب - قطاع الكهرباء -

13-6 Evolution de la consommation d'électricité : ville de Meknès

6-13 تطور استهلاك الكهرباء بمدينة مكناس

	Consommation en KW/h (بالكيلوواط / ساعة) الاستهلاك		Nombre d'abonnés	
	Total المجموع	Dont consom.indus. منه: الاستهلاك الصناعي	عدد المشتركين	
2019	531 843 864	137 625 743	227 604	2019
2020	521 866 928	123 899 869	234 157	2020
Variation en %	-1,88%	-9,97%	2,88%	التغيير (%)

Source : R.A.D.E.E.M.

المصدر: الوكالة المستقلة لتوزيع الماء والكهرباء بمكناس

13- 7 Equipements de la R.A.D.E.E.M.

7-13 تجهيزات الوكالة المستقلة لتوزيع الماء و الكهرباء بمكناس

Année 2019	الوحدة Unité	العدد Nombre	سنة 2019
1- Logements	Unité	6	1- المساكن
2- Véhicules			2- وسائل النقل
-Voitures légères (fourgons et	Unité	98	السيارات
-Camions	Unité	12	الشاحنات
-Autres	Unité	21	أخر
3- Autres équipements			3- تجهيزات أخرى
-Postes de livraison HT/MT	Unité	3	مراكز الدفع: الضغط العالي و الضغط المتوسط
-Postes de transformation			مراكز التحويل الكهربائي
+Réseaux	Unité	796	الشبكات
+Abonnés	Unité	209	المنخرطون
-Longueur du réseau MT	Km	566,86	طول الشبكة: الضغط المتوسط
-Longueur du réseau B.T	Km	2 205,7	طول الشبكة : الضغط المنخفض
-Branchement électrique	Unité	104 712	وصل الكهرباء
-Réservoirs d'eau potable			أحواض الماء الصالح للشرب
+Nombre	Unité	9	العدد
+Capacité	m3	122 060	الطاقة
-Longueur du réseau d'eau potable	Km	1 771	طول شبكة الماء الصالح للشرب
-Longueur du réseau de distribution	Km		طول شبكة التوزيع
-Branchement d'eau			وصل الماء
+Nombre	Unité	112 061	العدد

Source : R.A.D.E.E.M.

المصدر: الوكالة المستقلة لتوزيع الماء و الكهرباء بمكناس

13-8 Activité de la R.A.D.E.E.M: Ville de Meknès

8-13 نشاط الوكالة المستقلة لتوزيع الماء والكهرباء بمدينة مكناس

En 1000 m ³	Production propre	Achat auprès de l'O.N.E.P	Consommation	Nombre d'abonnés	بألف م ³	
	الإنتاج الذاتي	المشتريات لدى م.و.م.ص.ش	الإستهلاك Total المجموع	منه: الإستهلاك الصناعي d'ont: consommation industrielle	عدد المنخرطين	
2019	281	44 256	31 455	263	209 172	2019
2020	217	45 547	32 833	196	217 411	2020
Variation %	-22,78%	2,92%	4,38%	-25,48%	3,94%	التغيير (%)

Source : R.A.D.E.E.M

المصدر: الوكالة المستقلة لتوزيع الماء والكهرباء بكناس

13-9 Réseau de distribution des produits pétroliers: Meknès

9-13 شبكة توزيع المنتجات النفطية : مكناس

	2020	2019	
Entrepôt de stockage pour combustibles			مستودع لتخزين المحروقات
Nombre	2	2	العدد
Capacité	4 402	4 402	الحجم
Centre de remplissage de gaz butane et de propane			مركز التعبئة
Nombre	1	1	العدد
Capacité	1 050	1 050	الحجم
Station service			محطة خدمة
Nombre	61	58	العدد
Capacité	4 322	4 072	الحجم
Station de remplissage			محطة التعبئة
Nombre	10	10	العدد
Capacité	520	520	الحجم
Appareils distributeurs : (volucompteurs)			آلات التوزيع:
Nombre pour :			العدد
Super Sans Plomb	163	157	ممتاز
Gasoil oil	273	265	الغازوال

Source : Direction provinciale Département de l'Energie et des Mines Meknès

المصدر: المديرية الإقليمية لقطاع الطاقة والمعادن بكناس

13-10 Réseau des sociétés distributrices des produits pétroliers : Meknès

10-13 شبكة الشركات الموزعة للمنتجات النفطية مكناس

Année 2020	محطة خدمة	محطة التعبئة	حجم الحوض Capacité des cuves en m ³	آلات التوزيع:		2020
				Appareils distributeurs :		
				الممتاز Super sans Plomb	العادي	
					الغازوال Gasoil Oil	
Afriquia	13	2	905	46	38	إفريقيا
Samir	1	-	70	2	4	
Ola Energy	5	-	450	12	20	أوليبيا
Pétrom	9	-	575	18	31	بتروم
InovPétrole	2	-	160	5	4	انوف
Shell	6	3	501	14	32	شال
Somap	-	1	45	1	3	سوماب
Total	6	1	598	12	27	طوطال
Ziz	7	-	496	19	24	زيز
CPHM	1	-	49	3	4	الشركة النفطية المغربية الاسبانية
Winxo	6	3	583	18	37	وينكسو
Green Oil	3	-	230	9	6	كرين أويل
CEPSA	2	-	180	4	7	
Ensemble	61	10	4 842	163	237	المجموع

Source : Direction provinciale Département de l'Energie et des Mines Meknès

المصدر: المديرية الإقليمية لقطاع الطاقة والمعادن بمكناس

TOURISME السياحة

Liste des Tableaux

لائحة الجداول

14-1 Capacité des établissements classés	14 - 1 الطاقة الإيوائية للمؤسسات المصنفة
14-2 Les établissements classés	14 - 2 المؤسسات المصنفة
14-3 Capacité en lits des établissements classés	14 - 3 عدد الأسرة بالمؤسسات المصنفة
14 -4 Répartition des arrivées dans les établissements classés par type de tourisme	14 - 4 التوزيع للقادمين للمؤسسات المصنفة حسب نوع السياحة
14-5 Evolution des nuitées touristiques réalisées dans les établissements classés	14-5 تطور الليالي السياحية المنجزة بالمؤسسات المصنفة
14 -6 Nuitées touristiques réalisées par catégorie d'établissements classés	14-6 الليالي السياحية المنجزة حسب نوع المؤسسات المصنفة

14 - 1 Capacité des établissements classés

14 - 1 الطاقة الإيوائية للمؤسسات المصنفة

Au 31-12-2020	الأسرة Lits	الغرف Chambres	المؤسسات Etablissements	إلى غاية 2020-12-31
Total national	270 651	128 129	4 234	المجموع الوطني
Fès-Meknès	27 727	14 797	418	فاس - مكناس
Meknès	4 734	2 157	97	مكناس

Source : Annuaire Statistique du Maroc 2021

المصدر: النشرة الإحصائية السنوية للمغرب 2021

14 - 2 Les établissements classés

14 - 2 المؤسسات المصنفة

Au 31-12-2020	المجموع الوطني Total national	فاس - مكناس Fès-Meknès	مكناس Meknès	إلى غاية 2020-12-31
5 étoiles	106	8	-	5 نجوم
4 étoiles	210	19	6	4 نجوم
3 étoiles	277	29	10	3 نجوم
2 étoiles	240	28	5	نجمتان
1 étoile	309	28	4	نجمة واحدة
Hotels-club	48	-	-	نوادي فندقية
Résidences hôtelières/ RIPT	238	17	5	إقامات فندقية
Pensions	82	13	-	فنادق عائلية
Maisons d'hôtes	2127	177	49	دور الضيافة
Campings	32	4	-	مخيمات
Auberges	139	11	-	نزول
Autres	426	84	18	أخر

Source : Annuaire Statistique du Maroc 2021

المصدر: النشرة الإحصائية السنوية للمغرب 2021

R.I.P.T : Résidences Immobilières de Promotion Touristique

/ ع. إ. س : الإقامات العائلية للسياحة

14 - 3 Capacité en lits des établissements classés

14 - 3 عدد الأسرة بالمؤسسات المصنفة

Au 31-12-2020	المجموع الوطني	فاس - مكناس	مكناس	إلى غاية 2020-12-31
	Total national	Fès-Meknès	Meknès	
5 étoiles	42 414	2 700	-	5 نجوم
4 étoiles	52 168	4 471	1 598	4 نجوم
3 étoiles	35 725	3 390	1 111	3 نجوم
2 étoiles	17 042	1 775	332	نجمتان
1 étoile	16 572	1 550	430	نجمة واحدة
Hotels-club	20 975	-	-	نوادي فندقية
Résidences hôtelières / RIPT	28 850	1768	268	إقامات سياحية
Pensions	2 600	287	-	فنادق عائلية
Maisons d'hôtes	31 682	3 088	819	دور الضيافة
Campings	10 866	7 080	-	مخيمات
Auberges	4 314	383	-	نزول
Autres	7 443	1 235	176	اخر

Source : Annuaire Statistique du Maroc 2021

المصدر: النشرة الإحصائية السنوية للمغرب 2021

R.I.P.T : Résidences Immobilières de Promotion Touristique

إ.ع.إ.س.: الإقامات العقارية للإنتعاش السياحي

14 - 4 Répartition des arrivées dans les établissements classés par type de tourisme

14 - 4 توزيع للقدامين للمؤسسات المصنفة حسب نوع السياحة

2020	المجموع	السياحة الداخلية	السياحة الدولية	2020
	Total	Tourisme interne	Tourisme international	
Total national	2 517 983	1 437 323	1 080 660	المجموع الوطني
Fès-Meknès	243 815	158 690	85 125	فاس - مكناس
Meknès	54 026	37 209	16 817	مكناس

Source : Annuaire Statistique du Maroc 2021

المصدر: النشرة الإحصائية السنوية للمغرب 2021

TOURISME

السياحة

14 - 5 Evolution des nuitées touristiques réalisées dans les établissements classés

14-5 تطور الليالي السياحية المنجزة بالمؤسسات المصنفة

	2019	2020	
Total national	25 243 989	6 968 355	المجموع الوطني
Fès-Meknès	1 596 842	462 935	فاس . مكناس
Meknès	252 715	82 908	مكناس

Source : Annuaire Statistique du Maroc 2021

المصدر: النشرة الإحصائية السنوية للمغرب 2021

14 - 6 Nuitées touristiques réalisées par catégorie d'établissements classés

14-6 الليالي السياحية المنجزة حسب نوع المؤسسات المصنفة

Année 2020	المجموع الوطني	فاس . مكناس	مكناس	سنة 2020
	Total national	Fès-Meknès	Meknès	
5 étoiles	1 823 065	89 317	-	5 نجوم
4 étoiles	1 957 742	120 726	35 577	4 نجوم
3 étoiles	1 045 281	106 928	35 606	3 نجوم
2 étoiles	336 737	42 395	6 550	نجمتان
1 étoile	235 301	14 871	2 506	نجمة واحدة
Hotel-club	716 082	-	-	نادي فندقي
Résidences touristiques et hôtelières	585 259	38 264	118	إقامات سياحية وفندقية
Pensions	18 575	4 244	-	فنادق عائلية
Maisons d'hôtes	158 854	38 585	2 519	دور الضيافة
Campings	56 234	513	-	مخيمات
Auberges	21 583	3 311	-	نزول
Autres	13 642	3 781	32	أخرى
Total	6 968 355	462 935	82 908	المجموع

Source : Annuaire Statistique du Maroc 2021

المصدر: النشرة الإحصائية السنوية للمغرب 2021

R.I.P.T : Résidences Immobilières de Promotion Touristique

إ.ع.إ.س : الإقامات العقارية للإعاشة السياحي

HABITAT- URBANISME – GESTION URBAINE -CONSTRUCTION - FONCIER

السكنى – التعمير- التدبير الحضري - البناء - العقار

Liste des Tableaux

لائحة الجداول

HABITAT

السكنى

15-1 Taux d'occupation des logements, ou nombre moyen de personnes par pièce	1-15 متوسط عدد الافراد لكل غرفة
15-2 Répartition des ménages en % selon le type de logement	2-15 توزيع الأسر % حسب نوع المسكن
15-3 Répartition des ménages selon l'ancienneté du logement	3-15 توزيع الأسر حسب عمر المسكن
15-4 Répartition des ménages en % selon le statut d'occupation de leur logement	4-15 توزيع الأسر % حسب صفة الحيازة
15-5 Ménage en % selon les équipements de base de leur logement	5-15 الأسر % المتوفرة على بعض عناصر الراحة داخل المسكن
15-6 Ménages en % selon le Mode de cuisson fréquemment utilisé	6-15 توزيع الأسر % حسب وسيلة الطبخ الأكثر استعمالا
15-7 Ménages en % selon le Mode d'évacuation des déchets ménagers	7-15 توزيع الأسر % حسب تصريف النفايات المنزلية
15-8 Ménages en % selon le réseau d'évacuation des eaux usées	8-15 توزيع الأسر % حسب تصريف المياه المستعملة
15-9 Pourcentage des ménages dotés de certains équipements domestiques	9-15 نسبة الأسر المتوفرة على بعض التجهيزات المنزلية

URBANISME - LA GESTION URBAINE

التعمير – التدبير الحضري

15-10 Activité de agences urbaine Meknès	10-15 أنشطة الوكالة الحضرية مكناس
--	-----------------------------------

CONSTRUCTION

البناء

15 - 11 Autorisations de construire délivrées	11 - 15 رخص البناء المسلمة
15 - 12 Prix moyen du m2 couvert des nouvelles constructions par catégorie de construction	12 - 15 ثمن المتر المربع للبناءات الجديدة حسب صنف البناء
15 - 13 Evolution des réquisitions déposées par Conservation Foncière	13 - 15 تطور عدد طلبات التحفيظ حسب المحافظة العقارية
15-14 Evolution des titres fonciers établis suite aux immatriculations par Conservation Foncière	14 - 15 تطور عدد الرسوم العقارية المنجزة الناتجة عن التحفيظ حسب المحافظة العقارية
15 -15 Evolution des titres fonciers établis suite au morcellement par Conservation Foncière	15 - 15 تطور عدد الرسوم العقارية المنجزة الناتجة عن التقسيم حسب المحافظة العقارية
15-16 Evolution des hypothèques inscrites par Conservation Foncière	16 - 15 تطور الرهون المسجلة حسب المحافظة العقارية
15-17 Evolution des recettes réalisées par Conservation Foncière	17 - 15 تطور المداخل المنجزة حسب المحافظة العقارية
15-18 Evolution des plans cadastraux établis par service du cadastre	18 - 15 تطور التصاميم الخرائطية المنجزة من طرف المصالح الخرائطية حسب

15-1 Taux d'occupation des logements, ou nombre moyen de personnes par pièce

1-15 متوسط عدد الافراد لكل غرفة

Année 2014	السكان البلديون	الأسر	متوسط عدد أفراد الأسرة	متوسط عدد الافراد لكل غرفة	سنة 2014
	Population municipale	Ménage	Taille moyenne	Taux d'occupation	
Total Maroc	33 610 084	7 313 806	4,6	1,4	مجموع المغرب
Fès-Meknès	4 216 957	919 497	4,6	1,4	فاس - مكناس
Préfecture: Meknès	827 479	192 654	4,3	1,3	عمالة: مكناس
Meknès (Mun.)	517 376	126 319	4,1	1,2	مكناس (البلدية)
Al Machouar - Stinia	4 630	1 264	3,7	1,3	المشور الستينية (البلدية)
Boufakrane (Mun.)	12 941	2 902	4,5	1,4	بوفكران (البلدية)
Toulal (Mun.)	19 077	4 434	4,3	1,3	تولال (البلدية)
Moulay Driss Zerhoun	11 610	3 022	3,8	1,3	مولاي ادريس زرهون
Ouislane (Mun.)	87 910	19 562	4,5	1,4	ويسلان (البلدية)
Cercle : Ain Orma	41 689	8 319	5,0	1,7	دائرة : عين عرمة
Ain Jemaa	13 428	2 531	5,3	1,8	عين جمعة
Dont Centre: Ain Jemaa	2 489	555	4,5	1,6	مركز: عين جمعة
Ain Karma- Oued	13 828	2 663	5,2	1,7	عين كرمة-وادي الرمان
Dont Centre: Ain Karma	4 920	998	4,9	1,6	مركز: عين كرمة
Ain Orma	3 495	798	4,4	1,5	عين عرمة
Ait Ouallal	5 330	1 201	4,4	1,4	أيت ولال
Dar Oum Soltane	5 608	1 126	5,0	1,8	دار أم السلطان
Cercle : Meknès Banlieue	89 407	18 052	5,0	1,6	دائرة : أحواز مكناس
Dkhissa	19 883	4 143	4,8	1,6	الدخيسة
Dont Centre: Zoualet	10 060	2 106	4,8	1,6	مركز: ازوالات
Majjate	9 074	1 918	4,7	1,6	مجات
M'haya	26 395	4 875	5,4	1,7	مهاية
Dont Centre: M'haya	5 819	1 182	4,9	1,4	مركز: مهاية
Oued Jdida	14 935	2 970	5,0	1,6	وادي الجديدة
Sidi Slimane Moul Al	19 120	4 146	4,6	1,7	سيدي سليمان مول
Dont Centre: Haj	6 508	1 528	4,3	1,6	مركز: الحاج قدور
Cercle : Zerhoun	42 839	8 780	4,9	1,6	دائرة : زرهون
Charqaoua	5 526	909	6,1	1,8	شرقاوة
MRhassiyine	8 001	1 835	4,4	1,4	مغاصيين
N'zalat Bni Amar	8 350	1 932	4,3	1,4	نزالة بني عمار
Dont Centre: N'zalat	1 144	295	3,9	1,3	مركز: النزلات
Oualili	9 735	2 156	4,5	1,5	وليلي
Sidi Abdallah Al Khayat	11 227	1 948	5,8	2,0	سيدي عبد الله الخياط

Source : Haut-Commissariat au Plan, Direction de la Statistique (R.G.P.H 2014)

المصدر: المندوبية السامية للتخطيط، مديرية الإحصاء (الإحصاء العام للسكان والسكنى 2014)

15-2 Répartition des ménages (en %) selon le type de logement

2-15 توزيع الأسر (%) حسب نوع المسكن

Année 2014	فيلا أو طابق فيلا	شقة	دار مغربية عصرية	دار بدائية أو دور الصفيح	مسكن قروي	آخر	سنة 2014
	Villa	Appartement	Maison marocaine	Habitat sommaire	Logement de type rural	Autre	
Total Maroc	3,2	11,6	56,8	4,5	22,8	1,0	مجموع المغرب
Fès-Meknès	2,9	12,0	57,5	2,7	24,1	0,9	فاس - مكناس
Préfecture: Meknès	3,7	14,3	72,7	2,3	6,4	0,7	عمالة: مكناس
Meknès (Mun.)	4,4	18,7	74,7	1,5	0,1	0,6	مكناس (البلدية)
Al Machouar - Stinia	7,4	2,0	85,5	3,0	0,5	1,7	المشور الستينية
Boufakrane (Mun.)	2,9	1,8	87,7	1,5	3,8	2,3	بوفكران (البلدية)
Toulal (Mun.)	8,3	4,1	83,9	1,9	1,2	0,6	تولال (البلدية)
Moulay Driss Zerhoun	1,5	1,9	94,0	1,3	0,8	0,6	مولاي ادريس زرهون
Ouislane (Mun.)	2,8	17,7	78,4	0,6	0,1	0,3	ويسلان (البلدية)
Cercle : Ain Orma	1,6	0,1	51,9	7,9	37,4	1,0	دائرة : عين عرمة
Ain Jemaa	0,8	0,4	46,5	0,7	50,8	0,8	عين جمعة
Dont Centre: Ain Jemaa	1,4	0,9	78,0	0,5	17,1	2,0	مركز: عين جمعة
Ain Karma- Oued	1,1	0,0	60,6	4,7	32,6	1,0	عين كرمة-وادي الرمان
Dont Centre: Ain Karma	0,7	0,0	79,0	3,7	15,0	1,6	مركز: عين كرمة
Ain Orma	3,0	0,0	54,3	12,7	29,5	0,5	عين عرمة
Ait Ouallal	3,8	0,0	37,0	11,8	45,3	2,1	أيت ولال
Dar Oum Soltane	1,8	0,0	57,8	23,6	15,9	0,9	دار أم السلطان
Cercle : Meknès Banlieue	2,0	1,2	61,2	7,0	27,7	1,0	دائرة : أحواز مكناس
Dkhissa	2,4	4,5	79,0	4,8	8,5	0,7	الدخيسة
Dont Centre: Zoualet	2,8	0,0	92,8	1,2	2,7	0,5	مركز: ازوالات
Majjate	3,0	0,2	54,4	4,5	36,3	1,7	مجات
M'haya	1,1	0,4	58,0	1,8	37,3	1,3	مهاية
Dont Centre: M'haya	1,0	1,2	93,8	2,0	0,4	1,5	مركز: مهاية
Oued Jdida	2,9	0,2	61,4	2,6	32,6	0,3	وادي الجديدة
Sidi Slimane Moul Al	1,6	0,1	50,1	19,4	27,9	1,0	سيدي سليمان مول
Dont Centre: Haj	0,7	0,3	82,7	15,4	0,5	0,4	مركز: الحاج قدور
Cercle : Zerhoun	0,5	0,3	54,0	2,5	42,3	0,4	دائرة : زرهون
Charqaoua	0,4	0,0	3,6	0,1	95,4	0,4	شرقاوة
MRhassiyine	0,8	0,1	92,5	2,8	3,4	0,4	مغاصيين
N'zalat Bni Amar	0,3	0,8	49,5	6,4	42,2	0,8	نزالة بني اعمار
Dont Centre: N'zalat	0,3	5,5	80,4	4,1	7,6	2,1	مركز: النزلات
Oualili	0,3	0,1	64,5	1,7	33,2	0,2	وليلي
Sidi Abdallah Al Khayat	0,5	0,3	34,0	0,4	64,5	0,4	سيدي عبد الله الخياط

Source : Haut-Commissariat au Plan, Direction de la Statistique (R.G.P.H 2014)

المصدر: المندوبية السامية للتخطيط، مديرية الإحصاء (الإحصاء العام للسكان والسكنى 2014)

15-3 Répartition des ménages selon l'ancienneté du logement

3-15 توزيع الأسر حسب عمر المسكن

Année 2014	أقل من 10 سنوات	من 10 إلى أقل من 19 سنة	من 20 إلى أقل من 49 سنة	50 سنة وأكثر	سنة 2014
	Moins de 10 ans	Entre 10 et 19 ans	Entre 20 et 49 ans	50 ans et plus	
Total Maroc	20,1	22,2	37,4	20,3	مجموع المغرب
Fès-Meknès	19,2	19,6	41,4	19,8	فاس - مكناس
Préfecture: Meknès	22,8	21,1	38,1	18,0	عمالة: مكناس
Meknès (Mun.)	19,6	21,8	40,4	18,2	مكناس (البلدية)
Al Machouar - Stinia (Mun.)	4,0	5,6	18,0	72,5	المشور الستينية (البلدية)
Boufakrane (Mun.)	43,0	21,2	29,5	6,2	بوفكران (البلدية)
Toulal (Mun.)	32,9	19,7	35,1	12,3	تولال (البلدية)
Moulay Driss Zerhoun (Mun.)	6,2	13,8	49,1	30,9	مولاي ادريس زرهون (البلدية)
Ouislane (Mun.)	47,5	21,1	29,5	1,9	ويسلان (البلدية)
Cercle : Ain Orma	17,1	21,1	42,9	19,0	دائرة : عين عرمة
Ain Jemaa	15,0	15,3	42,7	27,0	عين جمعة
Dont Centre: Ain Jemaa	15,0	18,7	51,5	14,8	مركز: عين جمعة
Ain Karma- Oued Rommane	19,2	29,3	36,8	14,6	عين كرامة-وادي الرمان
Dont Centre: Ain Karma	19,6	38,1	35,7	6,6	مركز: عين كرامة
Ain Orma	8,7	12,5	62,0	16,8	عين عرمة
Ait Ouallal	16,2	16,4	47,5	19,9	أيت ولال
Dar Oum Soltane	23,6	25,6	39,2	11,6	دار أم السلطان
Cercle : Meknès Banlieue	27,0	23,3	34,5	15,3	دائرة : أحواز مكناس
Dkhissa	43,9	21,3	27,3	7,5	الدخيسة
Dont Centre: Zoualet	58,5	18,8	16,0	6,7	مركز: ازوالات
Majjate	15,7	19,6	44,5	20,2	مجاجات
M'haya	20,9	29,8	28,5	20,7	مهاية
Dont Centre: M'haya	28,2	46,5	23,6	1,7	مركز: مهاية
Oued Jdida	27,6	22,9	36,6	12,9	وادي الجديدة
Sidi Slimane Moul Al Kifane	22,1	19,4	42,5	16,0	سيدي سليمان مول الكيفان
Dont Centre: Haj Kaddour	15,0	23,3	47,0	14,7	مركز: الحاج قذور
Cercle : Zerhoun	8,7	12,3	29,4	49,6	دائرة : زرهون
Charqaoua	8,9	10,1	25,9	55,1	شرقاوة
MRhassiyine	11,3	12,9	27,6	48,2	مغاصيين
N'zalat Bni Amar	6,8	9,2	23,4	60,6	نزالة بني عمار
Dont Centre: N'zalat	15,8	20,6	59,1	4,5	مركز: النزلات
Oualili	6,2	12,8	40,9	40,2	وليلى
Sidi Abdallah Al Khayat	10,7	15,3	25,9	48,0	سيدي عبد الله الخياط

Source : Haut-Commissariat au Plan, Direction de la Statistique (R.G.P.H 2014)

المصدر: المندوبية السامية للتخطيط، مديرية الإحصاء (الإحصاء العام للسكان والسكنى 2014)

15-4 Répartition des ménages (en %) selon le statut d'occupation de leur logement

4-15 توزيع الأسر (%) حسب صفة الحيازة

Année 2014	ملاك	مكتري	آخر	سنة 2014
	Propriétaire	Locataire	Autre	
Total Maroc	71,9	18,8	9,2	مجموع المغرب
Fès-Meknès	71,8	17,4	10,8	فاس - مكناس
Préfecture: Meknès	64,6	24,4	10,9	عمالة: مكناس
Meknès (Mun.)	59,5	29,7	10,8	مكناس (البلدية)
Al Machouar - Stinia (Mun.)	47,2	45,2	7,7	المشور الستينية (البلدية)
Boufakrane (Mun.)	61,0	25,5	13,5	بوفكران (البلدية)
Toulal (Mun.)	59,5	28,2	12,3	تولال (البلدية)
Moulay Driss Zerhoun (Mun.)	70,3	24,1	5,7	مولاي ادريس زرهون (البلدية)
Ouisslane (Mun.)	66,4	25,1	8,5	ويسلان (البلدية)
Cercle : Ain Orma	80,4	2,3	17,3	دائرة : عين عرمة
Ain Jemaa	84,1	2,7	13,2	عين جمعة
Dont Centre: Ain Jemaa	64,6	12,0	23,4	مركز: عين جمعة
Ain Karma- Oued Rommane	86,9	2,5	10,6	عين كرامة-وادي الرمان
Dont Centre: Ain Karma	89,5	6,3	4,2	مركز: عين كرامة
Ain Orma	61,0	5,2	33,7	عين عرمة
Ait Ouallal	67,2	0,1	32,7	أيت ولال
Dar Oum Soltane	84,6	1,1	14,3	دار أم السلطان
Cercle : Meknès Banlieue	82,1	5,3	12,7	دائرة : أحواز مكناس
Dkhissa	85,4	2,0	12,6	الدخيسة
Dont Centre: Zoualet	91,4	2,7	5,9	مركز: ازوالات
Majjate	76,4	3,9	19,7	مجات
M'haya	87,0	4,0	9,0	مهاية
Dont Centre: M'haya	75,5	15,4	9,1	مركز: مهاية
Oued Jdida	88,3	1,6	10,1	وادي الجديدة
Sidi Slimane Moul Al Kifane	71,0	13,2	15,7	سيدي سليمان مول الكيفان
Dont Centre: Haj Kaddour	56,5	32,0	11,5	مركز: الحاج قدور
Cercle : Zerhoun	88,4	2,7	8,9	دائرة : زرهون
Charqaoua	92,7	0,0	7,3	شرقاوة
MRhassiyine	85,4	3,9	10,7	مغاصيين
N'zalat Bni Amar	84,4	7,3	8,3	نزالة بني عمار
Dont Centre: N'zalat	51,9	28,9	19,2	مركز: النزلات
Oualili	89,6	0,1	10,3	وليلي
Sidi Abdallah Al Khayat	91,8	0,9	7,2	سيدي عبد الله الخياط

المصدر: المندوبية السامية للتخطيط، مديرية الإحصاء (الإحصاء العام للسكان والسكنى 2014) (Source : Haut-Commissariat au Plan, Direction de la Statistique (R.G.P.H 2014))

15-5 Ménage (en %) selon les équipements de base de leur logement

5-15 الأسر(%) المتوفرة على بعض عناصر الراحة داخل المسكن

Année 2014	مطبخ	مرحاض	حمام	الكهرباء	شبكة الماء الصالح للشرب	سنة 2014
	Cuisine	W.-C.	Bain	Électricité	Eau courant	
Total Maroc	93,5	93,7	54,0	91,6	73,0	مجموع المغرب
Fès-Meknès	92,9	92,3	50,3	92,2	69,8	فاس - مكناس
Préfecture: Meknès	94,4	97,9	57,8	94,6	87,8	عمالة: مكناس
Meknès (Mun.)	95,0	99,5	61,8	97,2	96,6	مكناس (البلدية)
Al Machouar - Stinia (Mun.)	85,2	99,6	37,8	95,8	82,7	المشور الستينية (البلدية)
Boufakrane (Mun.)	94,2	98,5	72,5	96,8	89,8	بوفكران (البلدية)
Toulal (Mun.)	93,1	99,2	57,4	95,7	93,9	تولال (البلدية)
Moulay Driss Zerhoun (Mun.)	95,1	99,2	43,3	98,0	93,5	مولاي ادريس زرهون
Ouislane (Mun.)	96,2	99,6	61,8	97,0	95,7	ويسلان (البلدية)
Cercle : Ain Orma	94,2	83,2	49,3	86,8	52,4	دائرة : عين عرمة
Ain Jemaa	94,2	70,8	53,0	87,1	29,4	عين جمعة
Dont Centre: Ain Jemaa	93,2	92,8	31,0	92,4	81,4	مركز: عين جمعة
Ain Karma- Oued Rommane	94,9	89,6	45,6	86,6	65,2	عين كرمة-وادي الرومان
Dont Centre: Ain Karma	93,1	92,8	34,3	84,1	89,6	مركز: عين كرمة
Ain Orma	94,9	93,6	53,6	87,7	66,1	عين عرمة
Ait Ouallal	95,8	90,7	61,9	88,6	64,5	أيت ولال
Dar Oum Soltane	90,1	80,8	33,0	84,2	51,1	دار أم السلطان
Cercle : Meknès Banlieue	93,0	93,7	42,2	78,6	45,7	دائرة : أحواز مكناس
Dkhissa	94,3	93,0	43,6	65,7	51,9	الدخيسة
Dont Centre: Zoualet	95,7	97,9	34,5	56,1	52,7	مركز: ازوالات
Majjate	95,0	94,4	51,3	87,4	17,9	مجات
M'haya	92,7	94,4	35,0	89,5	71,7	مهاية
Dont Centre: M'haya	97,2	99,3	61,9	88,2	89,8	مركز: مهاية
Oued Jdida	94,3	91,4	50,9	84,8	24,7	وادي الجديدة
Sidi Slimane Moul Al Kifane	89,9	95,0	39,1	70,1	37,0	سيدي سليمان مول
Dont Centre: Haj Kaddour	83,2	98,9	33,6	84,2	80,7	مركز: الحاج قندور
Cercle : Zerhoun	85,9	92,1	34,2	88,4	59,9	دائرة : زرهون
Charqaoua	94,5	88,0	39,8	87,9	0,0	شرقاوة
MRhassiyine	80,7	95,3	24,0	89,8	79,1	مغاصيين
N'zalat Bni Amar	79,7	92,5	22,5	88,1	90,2	نزالة بني عمار
Dont Centre: N'zalat	93,5	97,6	60,5	93,5	92,4	مركز: النزلات
Oualili	94,4	95,1	50,6	91,0	62,9	وليلي
Sidi Abdallah Al Khayat	83,5	87,3	34,6	84,6	36,6	سيدي عبد الله الخياط

Source : Haut-Commissariat au Plan, Direction de la Statistique (R.G.P.H 2014)

المصدر: المندوبية السامية للتخطيط، مديرية الإحصاء (الإحصاء العام للسكان والسكنى 2014)

15-6 Ménages (en %) selon le Mode de cuisson fréquemment utilisé

6-15 توزيع الأسر (%) حسب وسيلة الطبخ الأكثر استعمالا

Année 2014	الغاز	الكهرباء	الفحم	الخشب	مخلفات الحيوانات	سنة 2014
	Gaz	Électricité	Charbon	Bois	Déchets des animaux	
Total Maroc	96,9	4,8	1,5	10,2	4,3	مجموع المغرب
Fès-Meknès	97,9	3,9	0,6	8,3	2,7	فاس - مكناس
Préfecture: Meknès	99,6	4,0	0,6	3,9	1,3	عمالة: مكناس
Meknès (Mun.)	99,8	4,7	0,5	0,9	0,7	مكناس (البلدية)
Al Machouar - Stinia (Mun.)	98,7	3,2	0,6	1,2	1,0	المشور الستينية (البلدية)
Boufakrane (Mun.)	99,8	3,1	0,5	3,6	0,3	بوفكران (البلدية)
Toulal (Mun.)	99,8	3,6	0,4	0,8	0,8	تولال (البلدية)
Moulay Driss Zerhoun (Mun.)	99,5	2,9	0,8	3,5	3,0	مولاي ادريس زرهون (البلدية)
Ouislane (Mun.)	99,9	3,6	0,8	0,8	0,6	ويسلان (البلدية)
Cercle : Ain Orma	99,1	2,6	1,6	24,4	6,3	دائرة : عين عرمة
Ain Jemaa	99,1	1,5	4,4	36,9	11,3	عين جمعة
Dont Centre: Ain Jemaa	99,8	2,5	0,9	20,4	5,4	مركز: عين جمعة
Ain Karma- Oued Rommane	99,5	0,8	0,5	19,1	7,4	عين كرمة-وادي الرمان
Dont Centre: Ain Karma	99,5	1,2	0,4	7,6	1,1	مركز: عين كرمة
Ain Orma	98,9	1,5	0,1	22,8	0,5	عين عرمة
Ait Ouallal	98,2	12,2	0,6	12,5	1,4	أيت ولال
Dar Oum Soltane	99,2	0,2	0,1	22,5	1,7	دار أم السلطان
Cercle : Meknès Banlieue	99,5	1,9	0,4	16,7	3,8	دائرة : أحواز مكناس
Dkhissa	99,3	1,4	0,5	22,7	6,8	الدخيسة
Dont Centre: Zoualet	99,9	2,2	0,5	11,5	1,4	مركز: ازوالات
Majjate	99,8	1,3	0,2	12,3	2,6	مجات
M'haya	99,5	1,0	0,4	14,9	1,6	مهاية
Dont Centre: M'haya	99,8	1,6	0,1	1,2	0,3	مركز: مهاية
Oued Jdida	99,5	5,8	0,4	17,1	7,6	وادي الجديدة
Sidi Slimane Moul Al Kifane	99,4	0,9	0,4	14,5	1,4	سيدي سليمان مول الكيفان
Dont Centre: Haj Kaddour	99,8	1,1	0,4	2,0	0,4	مركز: الحاج قدور
Cercle : Zerhoun	98,1	0,5	0,5	10,4	1,6	دائرة : زرهون
Charqaoua	99,2	0,4	0,2	24,5	7,2	شرقاوة
MRhassiyine	98,3	0,7	0,4	7,7	1,6	مغاصيين
N'zalat Bni Amar	96,6	0,2	0,1	6,7	0,7	نزالة بني اعمار
Dont Centre: N'zalat	100,0	0,0	0,0	1,0	0,0	مركز: النزلات
Oualili	98,7	0,8	1,1	13,5	0,8	وليلي
Sidi Abdallah Al Khayat	98,0	0,3	0,5	6,7	0,6	سيدي عبد الله الخياط

Source : Haut-Commissariat au Plan, Direction de la Statistique (R.G.P.H 2014) المصدر: المندوبية السامية للتخطيط، مديرية الإحصاء (الإحصاء العام للسكان والسكنى 2014)

15-7 Ménages (en %) selon le Mode d'évacuation des déchets ménagers

7-15 توزيع الأسر (%) حسب تصريف النفايات المنزلية

Année 2014	صندوق القمامة التابع للجماعة	شاحنة جماعية أو خاصة	اخر	سنة 2014
	Bac à ordures de la commune	Camion commun ou privé	Autre	
Total Maroc	46,1	19,3	34,6	مجموع المغرب
Fès-Meknès	39,2	24,7	36,1	فاس - مكناس
Préfecture: Meknès	66,8	17,1	16,1	عمالة: مكناس
Meknès (Mun.)	82,0	16,9	1,1	مكناس (البلدية)
Al Machouar - Stinia (Mun.)	97,9	2,0	0,1	المشور الستينية (البلدية)
Boufakrane (Mun.)	39,8	53,4	6,8	بوفكران (البلدية)
Toulal (Mun.)	16,0	81,4	2,6	تولال (البلدية)
Moulay Driss Zerhoun (Mun.)	83,2	0,8	16,0	مولاي ادريس زرهون (البلدية)
Ouislane (Mun.)	83,5	15,3	1,2	ويسلان (البلدية)
Cercle : Ain Orma	0,8	7,6	91,5	دائرة : عين عرمة
Ain Jemaa	0,7	9,0	90,3	عين جمعة
Dont Centre: Ain Jemaa	1,4	40,9	57,7	مركز: عين جمعة
Ain Karma- Oued Rommane	0,6	1,8	97,6	عين كرمة-وادي الرمان
Dont Centre: Ain Karma	0,5	4,6	94,9	مركز: عين كرمة
Ain Orma	1,0	43,7	55,3	عين عرمة
Ait Ouallal	0,5	1,1	98,4	أيت ولال
Dar Oum Soltane	1,8	0,0	98,2	دار أم السلطان
Cercle : Meknès Banlieue	12,9	12,6	74,5	دائرة : أحواز مكناس
Dkhissa	28,5	1,1	70,4	الدخيسة
Dont Centre: Zoualet	25,4	0,7	74,0	مركز: ازوالات
Majjate	15,2	1,4	83,4	مجات
M'haya	1,0	21,8	77,2	مهاية
Dont Centre: M'haya	2,6	87,4	10,0	مركز: مهاية
Oued Jdida	5,3	1,9	92,8	وادي الجديدة
Sidi Slimane Moul Al Kifane	15,8	26,0	58,2	سيدي سليمان مول الكيفان
Dont Centre: Haj Kaddour	37,5	51,2	11,3	مركز: الحاج قدور
Cercle : Zerhoun	9,4	4,4	86,2	دائرة : زرهون
Charqaoua	0,1	0,0	99,9	شرقاوة
MRhassiyine	44,4	7,1	48,5	مغاصيين
N'zalat Bni Amar	0,1	12,7	87,2	نزالة بني عمار
Dont Centre: N'zalat	0,0	83,2	16,8	مركز: النزلات
Oualili	0,2	0,2	99,5	وليلي
Sidi Abdallah Al Khayat	0,4	0,1	99,6	سيدي عبد الله الخياط

Source : Haut-Commissariat au Plan, Direction de la Statistique (R.G.P.H 2014)

المصدر: المندوبية السامية للتخطيط، مديرية الإحصاء (الإحصاء العام للسكان والسكنى 2014)

15-8 Ménages (en %) selon le réseau d'évacuation des eaux usées

8-15 توزيع الأسر (%) حسب تصريف المياه المستعملة

Année 2014	شبكة عمومية	حفرة صحية	آخر	سنة 2014
	Réseau public	Fosse septique	Autre	
Total Maroc	58,9	23,2	17,9	مجموع المغرب
Fès-Meknès	62,9	18,8	18,4	فاس - مكناس
Préfecture: Meknès	85,7	10,0	4,3	عمالة: مكناس
Meknès (Mun.)	98,7	0,9	0,4	مكناس (البلدية)
Al Machouar - Stinia (Mun.)	99,3	0,6	0,1	المشور الستينية (البلدية)
Boufakrane (Mun.)	87,3	11,8	0,9	بوفكران (البلدية)
Toulal (Mun.)	93,7	2,5	3,8	تولال (البلدية)
Moulay Driss Zerhoun (Mun.)	98,7	0,5	0,8	مولاي ادريس زرهون (البلدية)
Ouislane (Mun.)	98,4	1,3	0,3	ويسلان (البلدية)
Cercle : Ain Orma	23,0	40,4	36,6	دائرة : عين عرمة
Ain Jemaa	15,9	27,5	56,6	عين جمعة
Dont Centre: Ain Jemaa	66,3	28,1	5,6	مركز: عين جمعة
Ain Karma- Oued Rommane	33,0	43,9	23,1	عين كرمة-واد الرمان
Dont Centre: Ain Karma	71,1	17,1	11,7	مركز: عين كرمة
Ain Orma	34,9	58,6	6,5	عين عرمة
Ait Ouallal	2,8	52,7	44,5	أيت ولال
Dar Oum Soltane	28,3	35,0	36,7	دار أم السلطان
Cercle : Meknès Banlieue	25,9	57,3	16,8	دائرة : أحواز مكناس
Dkhissa	40,5	42,0	17,6	الدخيسة
Dont Centre: Zoualet	43,4	41,4	15,2	مركز: ازوالات
Majjate	17,4	49,2	33,4	مجاجط
M'haya	17,6	66,2	16,2	مهاية
Dont Centre: M'haya	70,9	28,6	0,5	مركز: مهاية
Oued Jdida	6,6	79,3	14,1	واد الجديدة
Sidi Slimane Moul Al Kifane	39,0	50,0	11,0	سيدي سليمان مول الكيفان
Dont Centre: Haj Kaddour	84,2	15,4	0,5	مركز: الحاج قدور
Cercle : Zerhoun	41,5	42,5	15,9	دائرة : زرهون
Charqaoua	0,3	83,3	16,4	شرقاوة
MRhassiyine	79,4	6,2	14,4	مغاصيين
N'zalat Bni Amar	62,4	21,0	16,5	نزالة بني عمار
Dont Centre: N'zalat	83,8	11,3	4,8	مركز: النزلات
Oualili	11,6	75,6	12,8	وليلي
Sidi Abdallah Al Khayat	37,5	42,6	19,9	سيدي عبد الله الخياط

Source : Haut-Commissariat au Plan, Direction de la Statistique (R.G.P.H 2014)

المصدر: المندوبية السامية للتخطيط، مديرية الإحصاء (الإحصاء العام للسكان والسكنى 2014)

15-9 Pourcentage des ménages dotés de certains équipements domestiques

9-15 نسبة الأسر المتوفرة على بعض التجهيزات المنزلية

Année 2014	تلفاز	مذياع	هاتف نقال (1) على الأقل	هاتف ثابت	انترنت	حاسوب	صحن هوائي	ثلاجة	سنة 2014
	Télévision	Radio	Téléphone portabl	Téléphone fixe	Internet	Ordinateur	Parabole	Réfrigérateur	
Total Maroc	92,5	52,6	94,3	13,5	19,3	25,4	84,0	85,1	مجموع المغرب
Fès-Meknès	92,1	54,3	92,9	12,8	16,4	21,9	82,8	84,7	فاس - مكناس
Préfecture: Meknès	95,6	59,3	95,5	19,3	24,5	31,6	85,9	89,9	عمالة: مكناس
Meknès (Mun.)	97,4	63,1	96,7	25,5	31,3	39,6	91,5	93,7	مكناس (البلدية)
Al Machouar - Stinia	96,1	69,1	92,1	26,5	25,7	32,3	87,2	89,6	المشور الستينية
Boufakrane (Mun.)	95,6	49,7	95,7	16,7	19,3	32,2	85,7	91,6	بوفكران (البلدية)
Toulal (Mun.)	96,6	62,7	93,3	20,7	25,9	31,1	85,9	91,3	تولال (البلدية)
Moulay Driss Zerhoun (Mun.)	94,9	59,5	90,0	13,7	19,8	23,6	83,7	88,0	مولاي ادريس زرهون (البلدية)
Ouislane (Mun.)	97,3	56,8	97,2	10,3	18,6	26,3	87,3	93,1	ويسلان (البلدية)
Cercle : Ain Orma	89,0	50,9	91,9	3,1	4,1	6,8	67,4	78,2	دائرة : عين عرمة
Ain Jemaa	88,5	47,0	91,4	2,7	3,3	4,4	71,5	75,6	عين جمعة
Dont Centre: Ain Jemaa	91,5	42,7	90,7	9,9	8,9	13,3	87,6	85,6	مركز: عين جمعة
Ain Karma- Oued	89,1	47,4	91,0	3,2	3,9	7,1	65,2	78,0	عين كرمة-وادي الرمان
Dont Centre: Ain Karma	89,6	42,0	95,0	6,3	8,4	15,0	68,8	79,7	مركز: عين كرمة
Ain Orma	88,3	64,9	93,3	3,7	4,0	8,4	72,5	80,7	عين عرمة
Ait Ouallal	89,2	56,5	94,9	4,5	7,2	9,5	62,8	81,4	أيت ولال
Dar Oum Soltane	90,1	51,9	90,6	2,2	2,7	7,7	64,5	79,2	دار أم السلطان
Cercle : Meknès Banlieue	88,3	44,4	92,3	2,9	5,4	7,8	64,9	75,9	دائرة : احواز مكناس
Dkhissa	80,3	45,4	90,2	2,3	6,0	7,7	54,0	69,9	الدخيسة
Dont Centre: Zoualet	75,8	48,0	92,2	2,2	6,1	7,8	52,5	66,9	مركز: ازوالات
Majjate	92,9	55,1	92,6	3,1	6,4	9,7	72,4	83,2	مجاط
M'haya	92,0	47,7	93,1	3,0	5,2	7,0	77,1	81,1	مهاية
Dont Centre: M'haya	92,9	39,9	97,2	8,1	13,0	17,8	87,5	87,3	مركز: مهاية
Oued Jdida	91,9	31,7	91,4	1,7	3,2	5,6	67,2	84,9	وادي الجديدة
Sidi Slimane Moul Al Kifane	87,2	43,5	93,9	4,1	6,1	9,8	56,2	66,0	سيدي سليمان مول الكيفان
Dont Centre: Haj	90,7	27,9	94,6	5,8	6,7	11,8	62,6	70,2	مركز: الحاج قدور
Cercle : Zerhoun	87,4	48,0	87,7	1,3	2,2	2,9	64,2	67,4	دائرة : زرهون
Charqaoua	83,9	41,5	85,7	0,9	0,7	1,3	66,3	69,6	شرقاوة
MRhassiyine	90,1	44,4	84,6	2,2	2,6	4,1	63,8	65,4	مغاصيين
N'zalat Bni Amar	86,3	51,0	88,9	1,0	4,4	5,1	62,9	65,5	نزالة بني اعمار
Dont Centre: N'zalat	89,9	91,7	96,9	3,8	19,2	24,3	84,7	88,5	مركز: النزلات
Oualili	89,3	66,3	90,0	1,2	1,5	2,1	71,1	77,6	وليلي
Sidi Abdallah Al Khayat	85,6	31,3	87,5	0,9	1,2	1,5	56,9	58,6	سيدي عبد الله الخياط

Source : Haut-Commissariat au Plan, Direction de la Statistique (R.G.P.H 2014) المصدر: المندوبية السامية للتخطيط، مديرية الإحصاء (الإحصاء العام للسكان والسكنى 2014)

HABITAT

السكنى

15-10 les unités mises en chantier des projets publics et privés pour l'année 2020: Préfecture Meknès

10-15 وحدات المشاريع العمومية والخاصة في طور الانجاز خلال سنة 2020: عمالة مكناس

Catégories	Opérateur			صاحب المشروع		المجموع	Total des unités	الصفى
	شركة العمران			القطاع الخاص المهيكل				
	عدد البقع	عدد المساكن	إعادة الهيكلة	عدد البقع	عدد المساكن			
Lots	Logements	Unités de restructuration	Lots	Logements				
Unités à faible VIT (Valeur Immobilière Transactionnel)	-	-	-	-	-	-	-	السكن ذو القيمة العقارية الضعيفة
Unités économiques et sociales	-	-	-	206	-	206	206	السكن الإقتصادي و الاجتماعي
Opérations à 250.000 Dh	-	-	-	-	517	517	517	مشروع ب 250.000 درهما
Opération (moyen et haut standing...)	-	-	-	83	115	198	198	السكن المتوسط و الفاخر
Villas	-	-	-	-	-	-	-	فيلا
Total	-	-	-	289	632	921	921	المجموع

Source : Direction provincial de l'Habitat et politique de la ville Meknès.

المصدر: المديرية الإقليمية للإسكان وسياسة المدينة مكناس

15-11 les unités achevées des projets publics et privés pour l'année 2020: Préfecture Meknès

11-15 وحدات المشاريع العمومية والخاصة المنجزة خلال سنة 2020: عمالة مكناس

Catégories	Opérateur			صاحب المشروع		المجموع	Total des unités	الصفى
	شركة العمران			القطاع الخاص المهيكل				
	عدد البقع	عدد المساكن	إعادة الهيكلة	عدد البقع	عدد المساكن			
Lots	Logements	Unités de restructuration	Lots	Logements				
Unités à faible VIT (Valeur Immobilière Transactionnel)	-	388	-	-	-	388	388	السكن ذو القيمة العقارية الضعيفة
Unités économiques et sociales	-	-	-	216	-	216	216	السكن الإقتصادي و الاجتماعي
Opérations à 250.000 Dh	-	214	-	-	1 428	1 642	1 642	مشروع ب 250.000 درهما
Opération (moyen et haut standing...)	-	-	-	710	106	816	816	السكن المتوسط و الفاخر
Villas	-	-	-	222	-	222	222	فيلا
Total	-	602	-	1 148	15 345	3 284	3 284	المجموع

Source : Direction provincial de l'Habitat et politique de la ville Meknès.

المصدر: المديرية الإقليمية للإسكان وسياسة المدينة مكناس

15-12 logements construits par les particuliers dans le cadre de l'auto- construction

12-15 المساكن المنجزة من طرف الأشخاص الذاتيين

Année 2020	Meknès	سنة 2020
	مكناس	
logements en cours de construction	996	مساكن في طور البناء
Logements auto construits achevés ayant obtenus le permis d'habiter	560	مساكن منجزة من طرف الأشخاص الذاتيين الحاصلة على رخصة السكن

Source : Direction provincial de l'Habitat et politique de la ville Meknès.

المصدر: المديرية الإقليمية للإسكان وسياسة المدينة مكناس

وثائق التعمير في مرحلة الدراسة سنة 2020

وضعية التقدم	الجماعات	طبيعة الوثيقة
التعديلات الأخيرة للاحالة على اللجنة التقنية المحلية	دارام السلطان	تصميم تهيئة القطاعات الضاحوية الشمالية التابعة لجماعة دارام السلطان

وثائق التعمير في مرحلة المشاورات القانونية سنة 2020

مركز / مجال / مدينة	الجماعات	طبيعة الوثيقة
مركز الحاج قدور والمناطق المحاذية له	سيدي سلمان مول الكيفان	تصميم تهيئة
القطاعات الضحوية التابعة لسيدي سليمان مول الكيفان		تصميم تهيئة
مركز مجاط والمدخل الجنوبي لمدينة مكناس	مجات	تصميم تهيئة
مركز دارام السلطان	دارام السلطان	تصميم تهيئة
دوار ايت عبة	دارام السلطان	تصميم تهيئة
قصبية حرطان	دارام السلطان	تصميم تهيئة

وثائق التعمير في مرحلة البحث العلني و مشاورات المجلس سنة 2020

الجماعات	المجال	طبيعة الوثيقة
تولال	جماعة تولال	تصميم الهيئة
مجات	المنطقة الضاحوية الجنوبية لمكناس التابعة لجماعة مجاط	صميم الهيئة
ايت ولال	تهيئة المنطقة الضاحوية الجنوبية لمكناس التابعة لجماعتي مجاط و ايت ولال	تصميم الهيئة

وثائق التعمير في مرحلة اللجنة المركزية سنة 2020

الجماعات	المجال	طبيعة الوثيقة
مكناس	مكناس	تصميم الهيئة
ويسلان و الدخيسة	وسلان والمنطقة الشمالية الشرقية التابعة لجماعة الدخيسة	تصميم الهيئة

وثائق التعمير في طور المصادقة او المصادق عليها خلال سنة 2020

الجماعات	المجال	طبيعة الوثيقة
مكناس- مشور الستينية – ويسلان- تولال- مجاط- واد الجديدة- الدخيسة- دارام السلطان - ايت ولال- سيدي سليمان مول لكيفان	مكناس الكبرى	مخطط توجيه الهيئة العمرانية

II- Etudes de restructuration		II- دراسات إعادة الهيكلة
		1- دراسات إعادة الهيكلة سنة 2020
وضعية التقدم	الحي او الدوار	الجماعة
في طور المشاورة	حي « ENA »	سليمان مول لكيفان
مصادق عليها	حي العسري	
في طور المشاورة	تعاونية قفص	دارام السلطان
في طور المشاورة	تعاونية واد الذهب	
مصادق عليها	دوار واد مومن	واد الجديد
مصادق عليها	عرصة حجيلة	المغاصيين
مصادق عليها	الزرايب	مولاي ادريس زرهون
مصادق عليها	عين الرجال	
مصادق عليها	الانارة 1 و 2 و 4	مكناس
مصادق عليها	الاطلس 1 و 3	
مصادق عليها	الامل 1 و 2 و 3 و 4	
مصادق عليها	الوحدة 2	
مصادق عليها	الشارع 4	تولال

Source : Agence Urbaine Meknès

المصدر : الوكالة الحضرية مكناس

CONSTRUCTION

البناء

15 - 15 Autorisations de construire délivrées

15 - 15 رخص البناء المسلمة

Année 2020	المجموع الوطني	فاس . مكناس	مكناس	سنة 2020
Surface : en m ²	Total National	Fès-Meknès	Meknès	المساحة بالترالمربع
Valeur en milliers de DH				القيمة بألف درهم
Nombre d'autorisations	30 281	3 428	1 222	عدد الرخص
Nombre de pièces	317 327	33 631	14 854	عدد غرف السكنى
Nombre de logements	98 905	10 196	4 598	عدد المساكن
Valeur prévue	33 389 785	1 677 180	637 587	القيمة المتوقعة
Surface bâtie	5 215 917	394 000	165 144	المساحة المبنية
Surface des planchers	14 882 605	1 296 521	583 906	المساحة المسقفة

Source : Annuaire Statistique du Maroc 2021

المصدر: النشرة الإحصائية السنوية للمغرب 2021

15 - 16 Prix moyen du m² couvert des nouvelles constructions par catégorie de construction

15 - 16 ثمن المتر المربع للبنىات الجديدة حسب صنف البناء

Année 2020	المجموع الوطني	فاس . مكناس	مكناس	سنة 2020
Prix du m ² en DH	Total National	Fès-Meknès	Meknès	ثمن م ² بالدرهم
Immeubles	1 673	1 407	1 056	عمارات
Villas	2 192	1 511	1 564	فيلات
Habit. type marocain	1 398	1 300	1 152	سكنى مغربية
Bâtiments commerc .et Indus.	1 606	1 084	1 035	بنىات صناعية وتجارية
Santé	2 987	1 125	1 000	الصحة
Enseignement	1 971	1 308	1 000	التعليم
Autres bâtiments administ.	2 611	1 617	1 500	بنىات إدارية أخرى
Autres	1 896	1 140	1 125	بنىات أخرى
Total	1 533	1 319	1 182	المجموع

Source : Annuaire Statistique du Maroc 2021

المصدر: النشرة الإحصائية السنوية للمغرب 2012

15 - 17 Evolution des réquisitions déposées par Conservation Foncière

15 - 17 تطور عدد طلبات التحفيظ حسب المحافظة العقارية

Superficie en hectare		2020	2019	2018	المساحة بالهكتار	
Urbain + rural		حضري + قروي				
Total National	Nombre	124 658	271 247	217 647	العدد	المجموع الوطني
	Superficie	732 986	467 865	347 438	المساحة	
Fès-Meknès	Nombre	21 686	31 649	44 599	العدد	فاس . مكناس
	Superficie	30 178	39 603	19 954	المساحة	
Meknès Menzeh	Nombre	37	110	2 937	العدد	مكناس المنزه
	Superficie	10	4	3 288	المساحة	
Meknès Ismaila	Nombre	281	10 954	285	العدد	مكناس الإسماعيلية
	Superficie	121	10 702	120	المساحة	
Milieu Rural		الوسط القروي				
Total National	Nombre	211 136	220 844	131 300	العدد	المجموع الوطني
	Superficie	344 154	1 860 045	1 352 326	المساحة	
Fès-Meknès	Nombre	21 136	31 005	43 987	العدد	فاس . مكناس
	Superficie	30 120	39 515	19 919	المساحة	
Meknès Menzeh	Nombre	255	491	732	العدد	مكناس المنزه
	Superficie	12 226	1 219	658	المساحة	
Meknès Ismaila	Nombre	6 701	25	12	العدد	مكناس الإسماعيلية
	Superficie	8 552	11	-	المساحة	

Source : Annuaire Statistique du Maroc 2021

المصدر: النشرة الإحصائية السنوية للمغرب 2021

15-18 Evolution des titres fonciers établis suite aux immatriculations par Conservation Foncière

15 - 18 تطور عدد الرسوم العقارية المنجزة الناتجة عن التحفيظ حسب المحافظة العقارية

Superficie en hectare		2020	2019	2018	المساحة بالهكتار	
Urbain + rural		حضري + قروي				
Total National	Nombre	188 880	153 461	130 035	العدد	المجموع الوطني
	Superficie	905 478	1 044 890	1 721 804	المساحة	
Fès-Meknès	Nombre	13 685	11 398	14 579	العدد	فاس . مكناس
	Superficie	45 866	67 781	298 895	المساحة	
Meknès Menzeh	Nombre	661	804	2 235	العدد	مكناس المنزه
	Superficie	14 500	23 880	21 581	المساحة	
Meknès Ismaila	Nombre	661	804	2 235	العدد	مكناس الإسماعيلية
	Superficie	22 748	23 880	21 581	المساحة	
Milieu Rural		الوسط القروي				
Total National	Nombre	184 879	147 619	123 286	العدد	المجموع الوطني
	Superficie	889 821	1 038 689	1 672 424	المساحة	
Fès-Meknès	Nombre	13 306	10 912	13 914	العدد	فاس . مكناس
	Superficie	45 751	65 139	298 736	المساحة	
Meknès Menzeh	Nombre	496	628	2 001	العدد	مكناس المنزه
	Superficie	14 489	23 872	21 556	المساحة	
Meknès Ismaila	Nombre	4 419	934	57	العدد	مكناس الإسماعيلية
	Superficie	22 747	32 944	261 986	المساحة	

Source : Annuaire Statistique du Maroc 2021

المصدر: النشرة الإحصائية السنوية للمغرب 2021

15-19 Evolution des titres fonciers établis suite au morcellement par Conservation Foncière

15 - 19 تطور عدد الرسوم العقارية المنجزة الناتجة عن التقسيم حسب المحافظة العقارية

Superficie en hectare		2020	2019	2018	المساحة بالهكتار	
Urbain + rural		حضري + قروي				
Total National	Nombre	203 909	196 950	228 957	العدد	المجموع الوطني
	Superficie	498 038	265 979	407 926	المساحة	
Fès-Meknès	Nombre	28 318	23 374	31 237	العدد	فاس . مكناس
	Superficie	39 339	10 282	45 298	المساحة	
Meknès Menzeh	Nombre	2 192	1 889	1 506	العدد	مكناس المنزه
	Superficie	3 801	605	519	المساحة	
Meknès Ismaila	Nombre	2	4	1	العدد	مكناس الإسماعيلية
	Superficie	-	-	-	المساحة	
Milieu Rural		الوسط القروي				
Total National	Nombre	6 214	6 226	7 050	العدد	المجموع الوطني
	Superficie	33 202	25 932	47 154	المساحة	
Fès-Meknès	Nombre	2 303	758	901	العدد	فاس . مكناس
	Superficie	16 321	2 752	1 355	المساحة	
Meknès Menzeh	Nombre	1	1	-	العدد	مكناس المنزه
	Superficie	-	-	-	المساحة	
Meknès Ismaila	Nombre	275	290	205	العدد	مكناس الإسماعيلية
	Superficie	1 062	288	-	المساحة	

Source : Annuaire Statistique du Maroc 2021

المصدر: النشرة الإحصائية السنوية للمغرب 2021

FONCIER

العقار

15-20 Evolution des hypothèques inscrites par Conservation Foncière

20 - 15 تطور الرهون المسجلة حسب المحافظة العقارية

Valeur en milliers de Dh		2020	2019	2018	القيمة بألف درهم	
Urbain + rural		حضري + قروي				
Total National	Nombre	137 398	161 763	167 469	العدد	المجموع الوطني
	Valeur	61 665 314	111 564 071	85 806 441	القيمة	
Fès-Meknès	Nombre	13 425	18 141	18 354	العدد	فاس . مكناس
	Valeur	4 487 959	31 868 590	9 988 498	القيمة	
Meknès Menzeh	Nombre	1 013	1 214	1 041	العدد	مكناس المنزه
	Valeur	328 172	331 957	367 714	القيمة	
Meknès Ismailia	Nombre	5	16	20	العدد	مكناس الإسماعيلية
	Valeur	300	1 743	2 170	القيمة	

Source : Annuaire Statistique du Maroc 2021

المصدر: النشرة الإحصائية السنوية للمغرب 2021

15-21 Evolution des recettes réalisées par Conservation Foncière

21 - 15 تطور المداخيل المنجزة حسب المحافظة العقارية

Valeur en milliers de Dh		2020	2019	2018	القيمة بألف درهم	
Total National		5 663 119	6 638 951	6 790 450	المجموع الوطني	
Fès-Meknès		531 730	568 983	635 008	فاس . مكناس	
Meknès Menzeh		400	2 843	665	مكناس المنزه	
Meknès Ismailia		24 558	31 789	34 244	مكناس الإسماعيلية	

Source : Annuaire Statistique du Maroc 2021

المصدر: النشرة الإحصائية السنوية للمغرب 2021

15-22 Evolution des plans cadastraux établis par service du cadastre

22 - 15 تطور التصاميم الخرائطية المنجزة من طرف المصالح الخرائطية حسب

		2020	2019	2018		
Urbain + rural		حضري + قروي				
Total National		447 370	445 357	390 659	المجموع الوطني	
Fès-Meknès		45 308	51 960	45 181	فاس . مكناس	
Meknès Menzeh		3 015	3 033	3 523	مكناس المنزه	
Meknès Ismailia		-	90	757	مكناس الإسماعيلية	
Milieu Rural		الوسط القروي				
Total National		236 761	193 447	161 996	المجموع الوطني	
Fès-Meknès		19 645	7 913	11 262	فاس . مكناس	
Meknès Menzeh		803	565	747	مكناس المنزه	
Meknès Ismailia		-	89	737	مكناس الإسماعيلية	

Source : Annuaire Statistique du Maroc 2021

المصدر: النشرة الإحصائية السنوية للمغرب 2021

TRANSPORT ROUTIER النقل الطرقي

Liste des Tableaux

لائحة الجداول

16 - 1 Immatriculation des véhicules

16 - 1 تسجيل السيارات

16 - 2 Permis de conduire délivrés

16 - 2 رخص السياقة المسلمة

16 - 1 Immatriculation des véhicules

16 - 1 تسجيل السيارات

Année 2020	المجموع العام Total général	العربات النفعية Véhicules utilitaires	السيارات السياحية Voitures de tourisme	الدراجات النارية Motocyclettes	سنة 2020
Total Nation	182 067	46 089	106 208	29 770	المجموع الوطني
Fès - Meknès	16 672	3 716	8 909	4 047	فاس - مكناس
Meknès	4 785	1 205	2 925	655	مكناس

Source : Annuaire Statistique du Maroc 2021

المصدر: النشرة الإحصائية السنوية للمغرب 2021

16 - 2 Permis de conduire délivrés

16 - 2 رخص السياقة المسلمة

	2020* المجموع Total	2019 المجموع Total	
Total Nation	371 849	386 573	المجموع الوطني
Fès - Meknès	41 354	41 616	فاس - مكناس
Meknès	11 431	10 511	مكناس

Source : Annuaire Statistique du Maroc 2021

المصدر: النشرة الإحصائية السنوية للمغرب 2021

BANQUES البنوك

Liste des Tableaux

لائحة الجداول

17-1 Nombre d'agences bancaires

1-17 عدد الوكالات البنكية

17-2 Dépôts recueillis et crédits distribués par mois

2-17 الودائع والقروض الممنوحة

Préfecture : Meknès

عمالة: مكناس

BANQUES

البنوك

17- 1 Nombre d'agences bancaires

1-17 عدد الوكالات البنكية

Au 31 Décembre 2020	إلى غاية 31 دجنبر 2020			
	المجموع Total Nation	فاس . مكناس Fès - Meknès	مكناس Meknès	
A-B-B : Al Barid Bank	1 048	149	26	ب-ب: البريد بنك
A-W-B : Attijari Wafabank	1 206	136	34	ت-ب-و: التجاري بنك الوفاء
B-M-C-E : Banque Marocaine du	749	74	19	ب-م-ت-خ: البنك المغربي للتجارة
B-M-C-I : Banque Marocaine du	314	20	6	ب-م-ت-ص: البنك المغربي للتجارة
C-A-M : Crédit Agricole marocain	524	61	14	ق-م-ف: القرض المغربي الفلاحي
C-D-M : Crédit du Maroc	312	32	10	م-م: مصرف المغرب
C-I-H : Crédit de l'Immobilier et de	308	29	8	ق-ع-س: القرض العقاري والسياسي
C-P-M : Crédit Populaire du Maroc	1 451	183	50	ق-ش-م: القرض الشعبي للمغرب
S-G : Société Générale	407	30	10	ش-ع: الشركة العامة
AUTRES	191	16	6	أبنائك أخرى
TOTAL	6 510	730	183	المجموع
B-A-M : Bank Al Maghrib	20	3	1	ب-م: بنك المغرب

Source : BANK AL-MAGHRIB Meknes

المصدر: بنك المغرب وكالة مكناس

17- 2 Dépôts recueillis et crédits distribués par mois

2-17 الودائع والقروض الممنوحة

Préfecture : Meknès

عمالة: مكناس

Année 2020 Unité 10 ³ DH	الودائع Dépôts	القروض Crédits	سنة 2020 بألف درهم
Janvier	23 565 172	14 993 878	يناير
Février	23 615 139	15 114 096	فبراير
Mars	23 596 996	15 643 103	مارس
Avril	23 683 875	15 066 248	أبريل
Mai	24 099 069	14 908 575	ماي
Juin	24 219 429	15 012 145	يونيو
Juillet	24 440 908	15 126 302	يوليو
Août	24 502 470	15 217 033	غشت
Septembre	24 730 960	15 531 341	شتنبر
Octobre	24 720 024	15 694 621	أكتوبر
Novembre	24 883 685	14 846 814	نونبر
Décembre	24 937 950	15 196 723	دجنبر

Source : BANK AL-MAGHRIB Meknes

المصدر: بنك المغرب وكالة مكناس

الأسعار **PRIX**

Liste des Tableaux

لائحة الجداول

18- 1 Indice des prix à la consommation : ville de Meknès

1-18 الرقم الإستهلاكي للأثمان عند الاستهلاك : مدينة مكناس

18-2 Prix réglementés pour certains produits de tabac

2-18 الأسعار المقتنة لبعض منتوجات التبغ

18- 3 Prix réglementés dans le secteur de l'énergie : tarifs de l'électricité

3-18 الأسعار المقتنة في قطاع الطاقة : تعرفه الكهرباء

18-4 Prix réglementés de l'eau potable : Meknès

4-18 الأسعار المقتنة للماء الصالح للشرب : مكناس

18 - 1 Indice des prix à la consommation : ville de Meknès

18 - 1 الرقم الإستهلاكي للأثمان عند الاستهلاك : مدينة مكناس

Base 100 : 2017 (546 articles)	2018	2019	2020	أساس 100 : 2017 (546 مادة)
Produits alimentaires et boissons non alcoolisées	100.4	98.7	99.7	المواد الغذائية والمشروبات غير الكحولية
Produits alimentaires	100,5	98.9	99.9	المواد الغذائية
Boissons non alcoolisées	97.8	95.9	95.1	المشروبات غير الكحولية
Boissons alcoolisées et tabac	108.5	120.5	121.7	المشروبات الكحولية و التبغ
Boissons alcoolisées	100.0	100.0	100.0	المشروبات الكحولية
Tabac	108.7	120.9	122.1	التبغ
Articles d'habillement et chaussures	100.1	100.9	101.1	الملابس والأحذية
Articles d'habillement	100.3	101.1	101.3	الملابس
Chaussures	99.6	99.9	100.0	الأحذية
Logement, eau, électricité, gaz et autres	100.5	101.6	101.8	السكن والماء والكهرباء والغاز
Loyers effectifs	100.3	102.8	104.5	الكراء الفعلي
Entretien et réparation des logements	102.1	106.6	106.3	صيانة وإصلاح المساكن
Alimentation en eau et services divers liés au logement	100.0	100.0	100.0	التزويد بالماء وخدمات مختلفة متعلقة بالسكن
Electricité, gaz et autres combustibles	100.4	100.4	100.3	الكهرباء والغاز ومحروقات أخرى
Meubles, articles de ménage et entretien courant du	98.7	98.0	97.2	الأثاث والأدوات المنزلية والصيانة
Meubles, articles d'ameublement, tapis et autres	101.8	104.9	105.7	الأثاث ومواد التأثيث والزرابي
Articles de ménage en textiles	100.8	99.5	98.4	مواد منزلية من النسيج
Appareils ménagers	100.1	100.4	100.4	الأجهزة المنزلية
Verrerie, vaisselle et ustensiles de ménage	100.2	100.8	101.0	مواد زجاجية، أواني وأدوات منزلية
Outillage et autre matériel pour la maison et le jardin	99.9	102.1	102.2	الأدوات والمعدات الأخرى للمنزل والحديقة
Biens et services liés à l'entretien courant du foyer	95.9	93.0	91.1	مواد وخدمات متعلقة بالصيانة المنزلية
Santé	100.3	100.5	100.8	الصحة
Produits, appareils et matériels médicaux	99.4	98.7	97.9	مواد وأجهزة ومعدات طبية
Services ambulatoires	101.3	102.1	103.6	الخدمات الإسعافية
Services hospitaliers	100.0	100.0	100.0	الخدمات الإستشفائية

Source : Annuaire Statistique du Maroc 2021

المصدر: النشرة الإحصائية السنوية للمغرب 2021

PRIX

الأسعار

18 - 1 Indice des prix à la consommation : ville de Meknès (suite)

18 - 1 الرقم الإستهلاكي للأثمان عند الإستهلاك : مدينة مكناس (تابع)

Base 100 : 2017 (478 articles)	2018	2019	2020	أساس 100 : 2017 (478 مادة)
Transport	102.1	102.6	104.7	النقل
Achat de véhicules	100.7	101.7	102.7	شراء العربات
Dépenses d'utilisation des véhicules	103.9	101.9	95.4	نفقات استعمال العربات
Services de transport	102.0	104.7	119.2	خدمات النقل
Communications	101.3	105.2	105.1	المواصلات
Services postaux	100.0	100.0	100.0	خدمات بريدية
Matériel de téléphonie et de télécopie	99.0	96.1	95.7	معدات الهاتف والفاكس
Services de téléphonie et de télécopie	101.6	106.3	106.3	خدمات الهاتف والفاكس
Loisirs et culture	100.3	102.0	102.0	الترفيه والثقافة
Matériel audiovisuel, photographique et de traitement de l'information	100.5	103.0	102.6	المعدات السمعية البصرية والفوتوغرافية ومعدات معالجة المعلومات
Autres articles et matériel de loisirs, de jardinage et animaux de compagnie	100.0	101.4	101.8	مواد ومعدات أخرى للترفيه والبستنة والحيوانات الأليفة
Autres biens durables à fonction récréative et culturelle	100.0	100.0	100.0	مواد أخرى مستدامة ذات وظيفة إبداعية
Services récréatifs et culturels	100.0	100.6	101.7	خدمات الترفيه والثقافة
Journaux, livres et articles de papeterie	100.2	100.5	100.5	الصحف والكتب والمواد الورقية
Forfaits touristiques	100.0	105.3	106.9	الواجبات السياحية الجغرافية
Enseignement	102.0	105.1	107.7	التعليم
Enseignement préélémentaire et primaire	102.8	108.3	111.6	التعليم ما قبل الإبتدائي والإبتدائي
Enseignement secondaire	101.7	102.7	105.8	التعليم الثانوي
Enseignement postsecondaire non supérieur	100.0	100.0	100.0	التعليم ما بعد المرحلة الثانوية غير العالي
Enseignement supérieur	101.1	103.4	103.4	التعليم العالي
Enseignement non défini par niveau	100.0	100.0	100.0	التعليم غير المحدد بالمستوى
Restaurants et hôtels	100.4	101.8	103.5	مطاعم وفنادق
Services de restauration	100.4	102.0	104.1	خدمات المطاعم
Services d'hébergement	100.1	100.2	100.2	خدمات الإيواء
Biens et services divers	104.1	106.1	107.5	مواد وخدمات أخرى
Soins corporels	105.1	107.5	108.0	العناية بالجسد
Effets personnels non classés ailleurs	102.1	105.4	110.4	أدوات شخصية غير مصنفة في مكان آخر
Assurance	100.0	99.8	103.9	التأمين
Services financiers	104.4	110.8	113.0	الخدمات المالية
Autres services	105.8	105.8	105.8	خدمات أخرى
Indice général	101.0	101.3	102.2	الرقم الإستهلاكي العام
Variation (en %)	1.0	0.3	0.9	نسبة التغير (%)

Source : Annuaire Statistique du Maroc 2021

المصدر: القشرة الإحصائية السنوية للمغرب 2021

PRIX

الأسعار

18 -2 Prix réglementés pour certains produits de tabac

2 - 18 الأسعار المقتنة لبعض منتجات التبغ

En DH	28/07/2020	01/04/2019	01/01/2019	01/01/2018	10/06/2017	01/01/2016	بالدرهم
Cigarettes brunes							سجائر سوداء
Casa	20.0	20.0	20.0	16.0	13.0	11.0	كازا
Maghreb	19.0	19.0	18.0	14.0	12.0	11.0	المغرب
Cigarettes blondes							سجائر شقراء
Dunhill	40.0	40.0	40.0	33,0 ⁽¹⁾	33,0 ⁽¹⁾	33,0 ⁽¹⁾	دنهيل
Marquise classic	22.0	21.5	21.5	20.5	20.5	20.5	ماركيز كلاسيك 100 مم
Davidoff classic	40.0	40.0	40.0	35.0	35.0	35.0	دافيدوف كلاسيك
Winston filters king	36.0	34.0	32.0	32.0	32.0	32.0	وينستون فيلتر كينغ
Camel lights	33.0	33.0	32.0	32.0	32.0	32.0	كامل لايت
Marlboro Red K.S	37.0	35.0	35.0	33.0	33.0	33.0	مارلبورود ريد K.S
Fortuna Red	22.0	22.0	22.0	22.0	22.0	22.0	فورتانا أحمر
Tabacs en sachet							التبغ في أكياس
Chtouka (25 grs)	10,0	10,0	10,0	10,0	10,0	10,0	شتوكة (25 غ)
Tabac Ktami (10 Nefha supérieure (44 grs)	5,7	5,7	5,7	5,7	5,7	5,7	التبغ الكتامي (10 غ)
Clan (50 grs)	6,0	6,0	6,0	6,0	6,0	6,0	النفحة الممتازة (11 غ)
Amsterdamer (40	32,0	32,0	32,0	32,0	32,0	32,0	كلان (50 غ)
Muassel							المعسل
Cheikh Balad (50g)	28,0	28,0	28,0	28,0	28,0	28,0	أمستردامير (40 غ)
Nakhla two apples (25g)	18,0	18,0	18,0	18,0	18,0	18,0	شيخ البلد -علبة 50 غ
Nakhla two apples (250g)	21,0	20,0	20,0	17,0	17,0	17,0	أدخنة النخلة التفاحتان علبة 25 غ
Cigarillos							السيكارو
Cohiba mini	110,0	110,0	110,0	110,0	110,0	110,0	كوهيبا ميني
Romeo y julietta club	100,0	100,0	100,0	100,0	100,0	100,0	روميو وجولييتا كلوب
Montecristo mini	90,0	90,0	90,0	90,0	90,0	90,0	مونتي كريستو ميني
Panter Mignon	85,0	70,0	70,0	70,0	70,0	70,0	بانطرمينيون
Altorette	150,0	150,0	150,0	150,0	150,0	150,0	الطوريط
Café crème	65,0	65,0	65,0	65,0	65,0	65,0	كافي كريم
Tipparillo	33,0	33,0	33,0	33,0	33,0	33,0	تباريلو
Robert Burns	33,0	33,0	33,0	33,0	33,0	33,0	روبير بورنس
Cigares							السيكار
Quintero Panatelas	20,0	20,0	20,0	20,0	20,0	20,0	كوينتر و بانيتيلاس
Quintero	25,0	25,0	25,0	25,0	25,0	25,0	كوينتر ونسيوناليس
Partagas chicos	20,0	20,0	20,0	20,0	20,0	20,0	دطاكاس تشكوس
Monte Cristo Esp 1	140,00	140,00	140,00	140,00	140,00	140,00	مونتي كريستواسبيسيال
Monte Cristo Esp 2	130,00	130,00	130,00	130,00	130,00	130,00	مونتي كريستو اسبيسيال

Source : Annuaire Statistique du Maroc 2021
(1) Le nom de Dunhill a changé à Dunhill FF

المصدر : النشرة الإحصائية السنوية للمغرب 2021
(1) تغيرت تسمية دنهيل إلى دنهيل فول فلاهور

18 - 3 Prix réglementés dans le secteur de l'énergie : tarifs de l'électricité

18 - 3 الأسعار المقتنة في قطاع الطاقة : تعرفه الكهرباء

En DH/Kwh	بالدرهم للكيلوواط ساعة					
	1.1.2016	1.1.2015	1.8.2014	25.2.2009	14.2.2006	
BASSE TENSION						الجهد المنخفض
Usage domestique						الإستعمال المنزلي
- Moins de 100 Kwh/mois	0,901	0,901	0,901	0,901	0,901	- أقل من 100 ك.و.س/شهر
- 101 à 200 Kwh/mois	1,037	1,002	0,969	0,969	0,969	- من 101 إلى 200 ك.و.س/شهر
- 201 à 300 Kwh/mois	1,128	1,090	1,054	1,054	1,054	- من 201 إلى 300 ك.و.س/شهر
- 301 à 500 Kwh/mois	1,335	1,290	1,247			- من 301 إلى 500 ك.و.س/شهر
- Plus de 501 Kwh/mois	1,542	1,490	1,441	1,441	1,441	- أكثر من 501 ك.و.س/شهر
Eclairage privé						الإتارة الخاصة
- Moins de 100 Kwh/mois	0,901	0,901	0,901	0,901	0,901	- أقل من 100 ك.و.س/شهر
- 101 à 200 Kwh/mois	1,037	1,002	0,969	0,969	0,969	- من 101 إلى 200 ك.و.س/شهر
- 201 à 300 Kwh/mois	1,128	1,090	1,054	1,054	1,054	- من 201 إلى 300 ك.و.س/شهر
- 301 à 500 Kwh/mois	1,335	1,290	1,247			- من 301 إلى 500 ك.و.س/شهر
- Plus de 500 Kwh/mois	1,542	1,490	1,441	1,441	1,441	- أكثر من 500 ك.و.س/شهر
Eclairage patenté						الإتارة الخاضعة للضريبة
- Moins de 150 Kwh/mois	1,464	1,414	1,367	1,322	1,259	- أقل من 150 ك.و.س/شهر
- Plus de 150 Kwh/mois	1,651	1,596	1,543	1,492	1,400	- أكثر من 150 ك.و.س/شهر
Eclairage administratif	1,590	1,536	1,485	1,436	1,306	الإتارة الإدارية
Eclairage public	1,310	1,266	1,224	1,184	1,076	الإتارة العمومية
Force motrice						القوة المحركة
- Moins de 100 Kwh/mois	1,318	1,274	1,231	1,191	1,134	- أقل من 100 ك.و.س/شهر
- 101 à 500 Kwh/mois	1,417	1,369	1,324	1,280	1,191	- من 101 إلى 500 ك.و.س/شهر
- Plus de 500 Kwh/mois	1,619	1,565	1,513	1,463	1,361	- أكثر من 500 ك.و.س/شهر
MOYENNE TENSION (tarif général industriel)						
Redevance de puissance						المنحة الثابتة
DH/KVA par an	466	424	385	381	332	(بالدرهم للكيلوفولط أمبير في السنة)
Redevance de consommation						إتاوة الإستهلاك
- Heures de pointes	1,375	1,328	1,314	1,226	1,125	- ساعات الذروة
- Heures pleines	0,968	0,927	0,867	0,805	0,765	- الساعات التامة
- Heures creuses	0,673	0,611	0,556	0,524	0,514	- الساعات الفارغة
TRES HAUTE ET HAUTE TENSION						الجهد العالي جدا والجهد العالي
Redevance de puissance						المنحة الثابتة
DH/KVA par an	451	412	376	372	324	(بالدرهم للكيلوفولط أمبير في السنة)
Redevance de consommation						إتاوة الإستهلاك
- Heures de pointes	1,338	1,301	1,301	1,301	1,041	- ساعات الذروة
- Heures pleines	0,944	0,918	0,918	0,918	0,765	- الساعات التامة
- Heures creuses	0,652	0,603	0,577	0,565	0,514	- الساعات الفارغة

KWH : Kilowatt heure

KVA : Kilovolt ampère

Source : Annuaire Statistique du Maroc 2021

ك.و.س : كيلوواط ساعة

المصدر : النشرة الإحصائية السنوية للمغرب 2021

PRIX

الأسعار

18 -4 Prix réglementés de l'eau potable : Meknès

18 - 4 الأسعار المقتنة للماء الصالح للشرب : مكناس

En DH/m ³ /mois	بالدرهم /م ³ /شهر					الإستعمال المنزلي
	1.8.2014	4.4.2013	6.2.2006	25.4.2003	10.11.2000	
Consommation domestique						
- 0 à 6 m ³	1,71	1,71	1,30	1,30	0,72	- من 0 إلى 6 م ³
- 6 à 12 m ³	5,12	5,12	3,88	3,88	2,84	- من 6 إلى 12 م ³
- 12 à 20 m ³	5,12					- من 12 إلى 20 م ³
- 20 à 35 m ³	5,88	5,88	4,45	4,45	3,26	- من 20 إلى 35 م ³
- Plus de 35 m ³	5,95	5,95	4,51	4,51	3,31	- أكثر من 35 م ³
Consommation industrielle	3,07	2,94	2,23	2,23	1,82	الإستعمال الصناعي

Source : Annuaire Statistique du Maroc 2021

المصدر: النشرة الإحصائية السنوية للمغرب 2021

- Du Novembre 2000 jusqu'Avril 2013, les tranches de consommation étaient :

- من نونبر 2000 إلى أبريل 2013، كان معمولا بالأشطر التالية:

. 0 - 8 m³

. 0 - 8 م³

. 8 - 20 m³

. 8 - 20 م³

. 20 à 40 m³

. 20 إلى 40 م³

. Plus de 40 m³

. أكثر من 40 م³

ENVIRONNEMENT البيئة

Liste des Tableaux

لائحة الجداول

19-1 Lieu géographique des stations météorologiques

1-19 الموقع الجغرافي لمحطات الأرصاد الجوية

19- 2 Pluviométrie annuelle par stations

2-19 مقاييس الأمطار السنوية حسب المحطات

19 - 1 Lieu géographique des stations météorologiques 19 - 1 الموقع الجغرافي لمحطات الأرصاد الجوية

Année 2019-2020		سنة 2020-2019		
Station :	خط الطول	خط العرض	الإرتفاع ب (المتر)	المحطة :
Meknès	Longitude	Latitude	Altitude en (m)	مكناس
	5°31'	33°52'	556,0	

Source : Annuaire Statistique du Maroc 2021

المصدر: النشرة الإحصائية السنوية للمغرب 2021

19 - 2 Pluviométrie annuelle par stations (1) 19 - 2 مقاييس الأمطار السنوية حسب المحطات (1)

En millimètres	2019-2020	2018-2019	2017-2018	2016-2017	بالملمتر
Station					المحطة
Meknès	325.1	452.1	569.3	341.4	مكناس
Moyenne	255.6	296.7	397.2	306.9	المعدل

Source : Annuaire Statistique du Maroc 2021

المصدر: النشرة الإحصائية السنوية للمغرب 2021

(1) La campagne débute au mois de septembre de l'année et se termine au mois d'août de l'année suivante.

(1) يبتدئ الموسم في شهر سبتمبر من السنة وينتهي في شهر غشت من السنة الموالية

Signes conventionnels utilisés

العلامات المستعملة

Résultats nuls	-	نتائج باطلة
Information non disponible	...	معطيات غير متوفرة
Il ne peut être question d'inscrire des données en raison de la nature des informations	///	لا مجال لتسجيل عدد ما نظرا لطبيعة المعطيات
Donnée provisoire ou estimée	*	معطيات مؤقتة أو مقدرة

SOMMAIRE

الفهرس

Avant propos 3 تقديم

Partie I Caractéristiques de la population السكان الجزء الأول

Chapitre 1 Population 5 السكان الفصل 1

Partie II Secteur Social القطاع الاجتماعي الجزء الثاني

Chapitre 2 Santé 21 الصحة الفصل 2

Chapitre 3 Education Nationale 31 التربية الوطنية الفصل 3

Chapitre 4 Enseignement Supérieur..... 65 التعليم العالي الفصل 4

Chapitre 5 Formation des cadres et formation professionnelles 81 التكوين المهني وتكوين الأطر الفصل 5

Chapitre 6 Activités culturelles et sportives 85 الأنشطة الثقافية والترفيه الفصل 6

Chapitre 7 Emploi 89 التشغيل الفصل 7

Chapitre 8 Justice 97 العدل الفصل 8

Chapitre 9 Entraide Nationale..... 105 التعاون الوطني الفصل 9

Partie III Secteur productif القطاع المنتج الجزء الثالث

Chapitre 10 Agriculture – Forêt – Elevage 111 الفلاحة – الغابات- تربية الماشية الفصل 10

Chapitre 11 Industrie et Commerce 119 الصناعة والتجارة الفصل 11

Chapitre 12 Artisanat 127 الصناعة التقليدية الفصل 12

Chapitre 13 Energie 131 الطاقة الفصل 13

Chapitre 14 Tourisme 139 السياحة الفصل 14

Partie IV Secteur d'infrastructure قطاع البنية التحتية الجزء الرابع

Chapitre 15 Habitat – Urbanisme – Construction- Foncier 145 السكنى- التعمير- البناء – العقار..... الفصل 15

Chapitre 16 Routes et Transport 165 النقل الفصل 16

Partie V Finances- Prix – Coopératives - المالية – الأسعار – التعاونيات- الجزء الخامس

Chapitre 17 Banques 169 البنوك الفصل 17

Chapitre 18 Prix 173 الأسعار الفصل 18

Chapitre 19 Environnement 181 البيئة الفصل 19